

INFORME DE PRENSA  
EL PLEBISCITO DE SALIDA  
EL TRABAJO EN LA NUEVA CONSTITUCIÓN

FIEL / MORI **BARÓMETRO**   
del **trabajo**

# FICHA TÉCNICA

Modo de entrevista: WAPI Web assisted personal interview. Entrevistas aplicadas vía web.

Universo: Toda la población de ambos sexos de 18 años y más, que habita en todo el territorio nacional.

Tamaño de la muestra: 1000 casos con una afijación proporcional.

Muestra: Muestra estratificada por comuna con cuotas de edad sexo y educación

Selección de la entrevista: por cuotas.

Fecha de aplicación: Entre el 09 y el 24 de Junio del 2022

Representación: Toda la población de mas de 18 años que habita en el territorio Nacional

# IMAGEN DE LOS MEDIOS DE COMUNICACIÓN

## DIRÍA UD. QUE LOS MEDIOS DE COMUNICACIÓN....

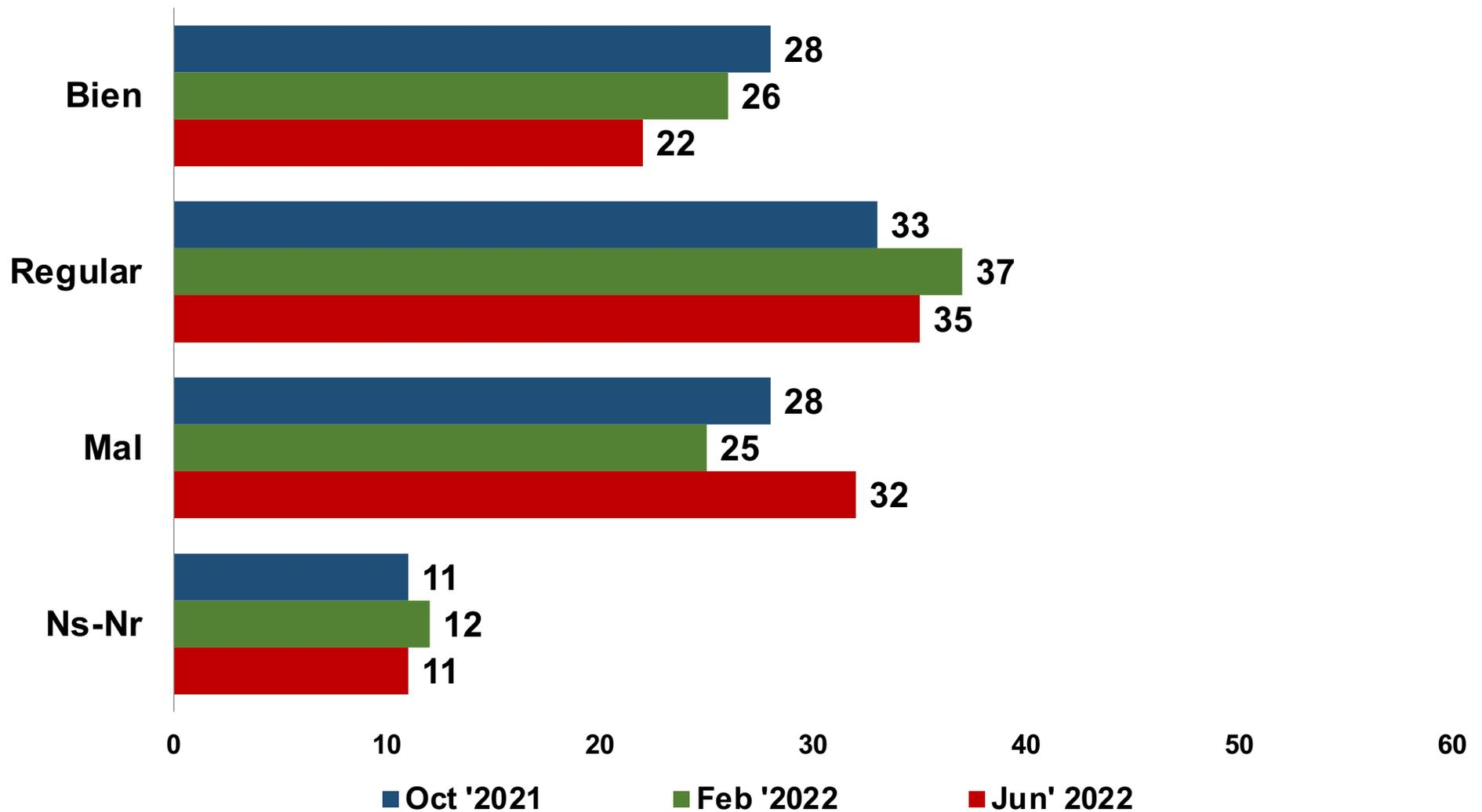


P. ¿En general diría Ud. que los medios de comunicación son imparciales, están trabajando para que se apruebe la Nueva Constitución o están trabajando para que se rechace la Nueva Constitución.?

FUENTE: BARÓMETRO DEL TRABAJO – JUNIO 2022.

# CONVENCIÓN CONSTITUCIONAL

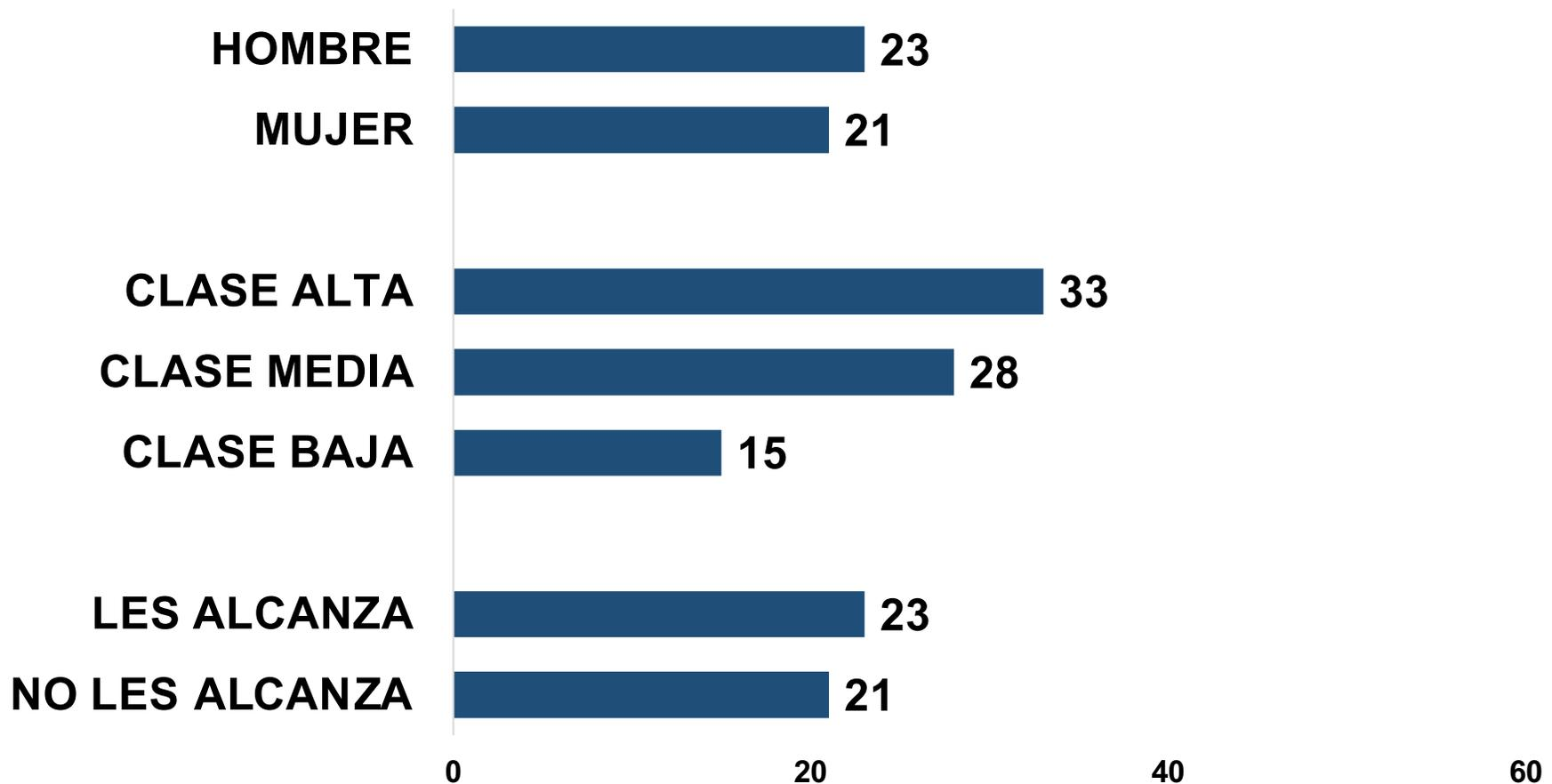
# EVALUACIÓN CONVENCIÓN CONSTITUCIONAL



P. Ahora que termina el trabajo de la Convención Constitucional, como evalúa su trabajo, Muy bien , bien regular, mal o muy mal; Aquí: “Muy bien” más “Bien” y “Mal” más “Muy Mal”.

FUENTE: BARÓMETRO DEL TRABAJO – JUNIO 2022.

# PERFIL: LOS QUE EVALÚAN BIEN LA CONVENCION CONSTITUCIONAL POR SEXO, CLASE SOCIAL E INGRESO SUBJETIVO (n =217)



P. Ahora que termina el trabajo de la Convención Constitucional, como evalúa su trabajo, Muy bien , bien regular, mal o muy mal Aquí "Bien Evaluada".

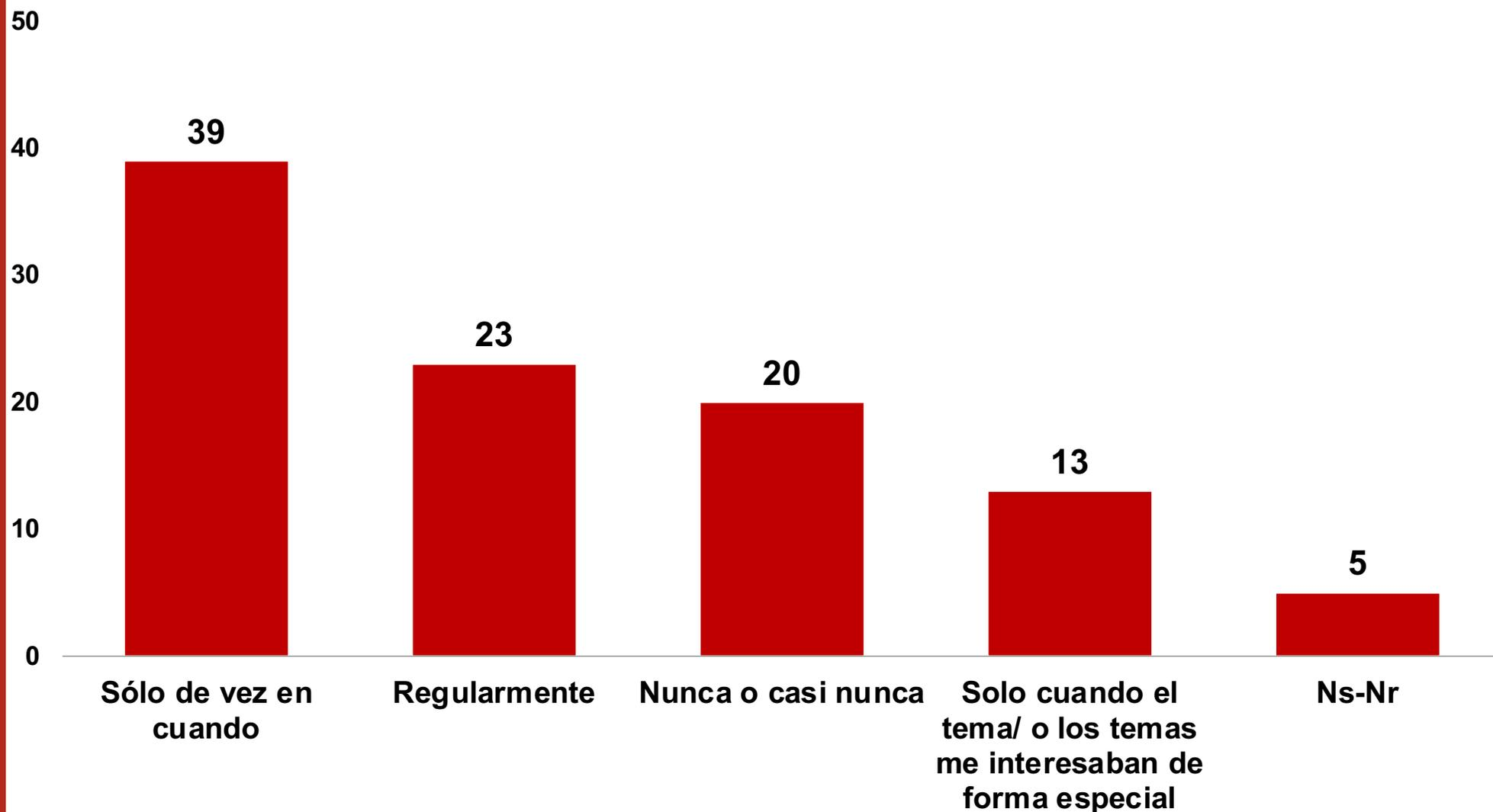
P. El salario o sueldo que Ud. percibe y el total del ingreso familiar, ¿Le permite cubrir satisfactoriamente sus necesidades? ¿En cuál de estas situaciones se encuentra Ud.?

Aquí: Les alcanza: Es Les alcanza bien, pueden ahorrar más Les alcanza justo, sin grandes dificultades.

No les alcanza: Es No les alcanza, tienen dificultades más No les alcanza, sufren grandes dificultades.

# CONOCIMIENTO DE LA NUEVA CONSTITUCIÓN

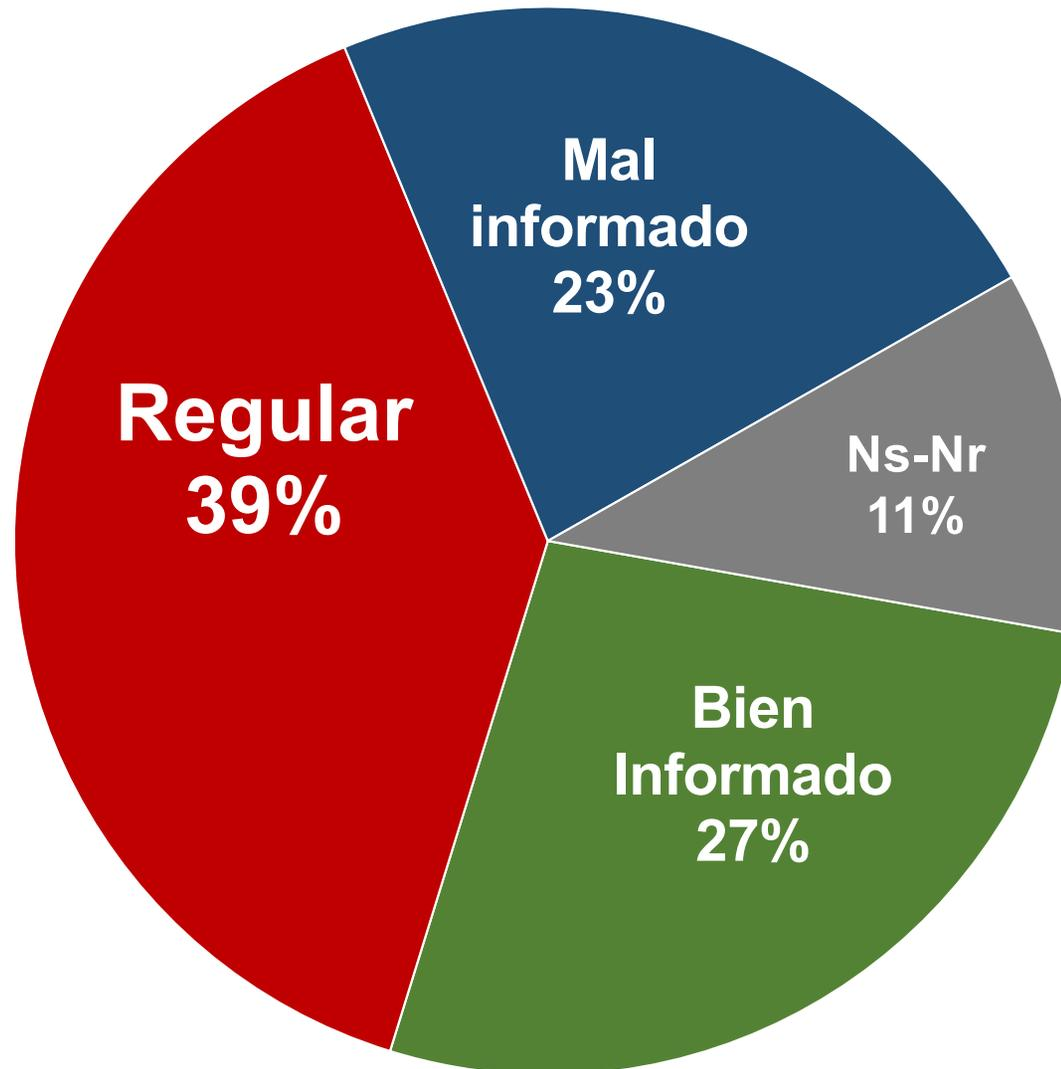
# HA SEGUIDO LAS DISCUSIONES Y LOS DEBATES DE LA CONVENCION CONSTITUCIONAL



P. ¿Ha seguido Ud. regularmente las discusiones y los debates de la Convención Constitucional? Diría Ud. que los ha seguido.....

FUENTE: BARÓMETRO DEL TRABAJO – JUNIO 2022.

# CUÁN INFORMADO ESTÁ DEL CONTENIDO DEL BORRADOR DE LA NUEVA CONSTITUCIÓN



P. ¿Cuán informado está Ud del contenido del borrador de la Nueva Constitución?

Aquí: Informado: Muy bien informado – bien informado; Mal Informado: Mal informado – Muy mal informado

FUENTE: BARÓMETRO DEL TRABAJO – JUNIO 2022.

# INTENCIÓN DE VOTO EN EL PLEBISCITO DEL 4 DE SEPTIEMBRE

# INTENCIÓN DE VOTO

## PLEBISCITO DEL 4 DE SEPTIEMBRE

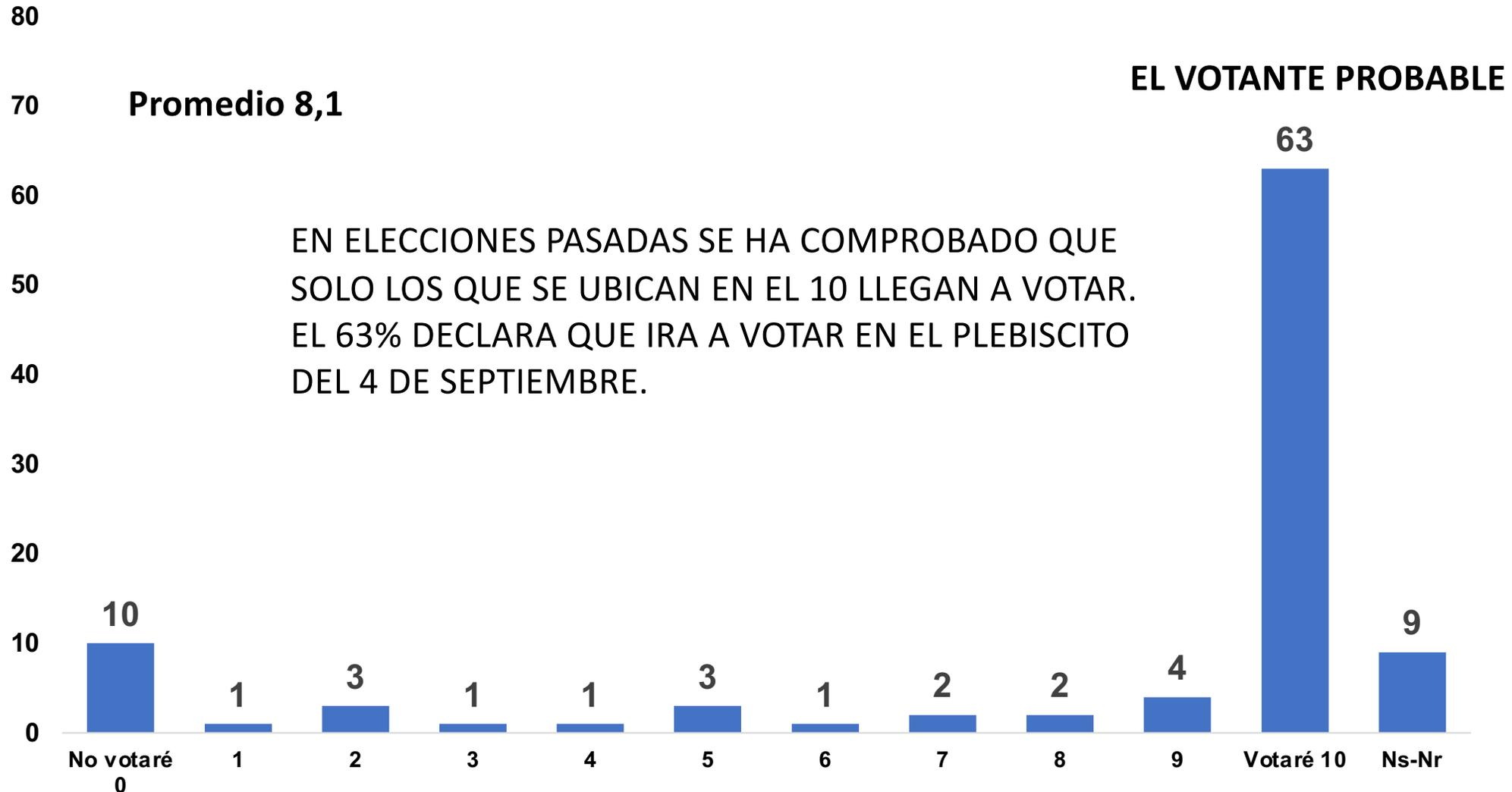
### TODOS LOS VOTANTES = 15.000.000



P. ¿Si el plebiscito de salida para aprobar la Nueva Constitución fuera el próximo domingo vota Ud. apruebo, rechazo, nulo, blanco o no vota?

FUENTE: BARÓMETRO DEL TRABAJO – JUNIO 2022.

# VOTANTE PROBABLE EL PLEBISCITO DEL 4 DE SEPTIEMBRE.



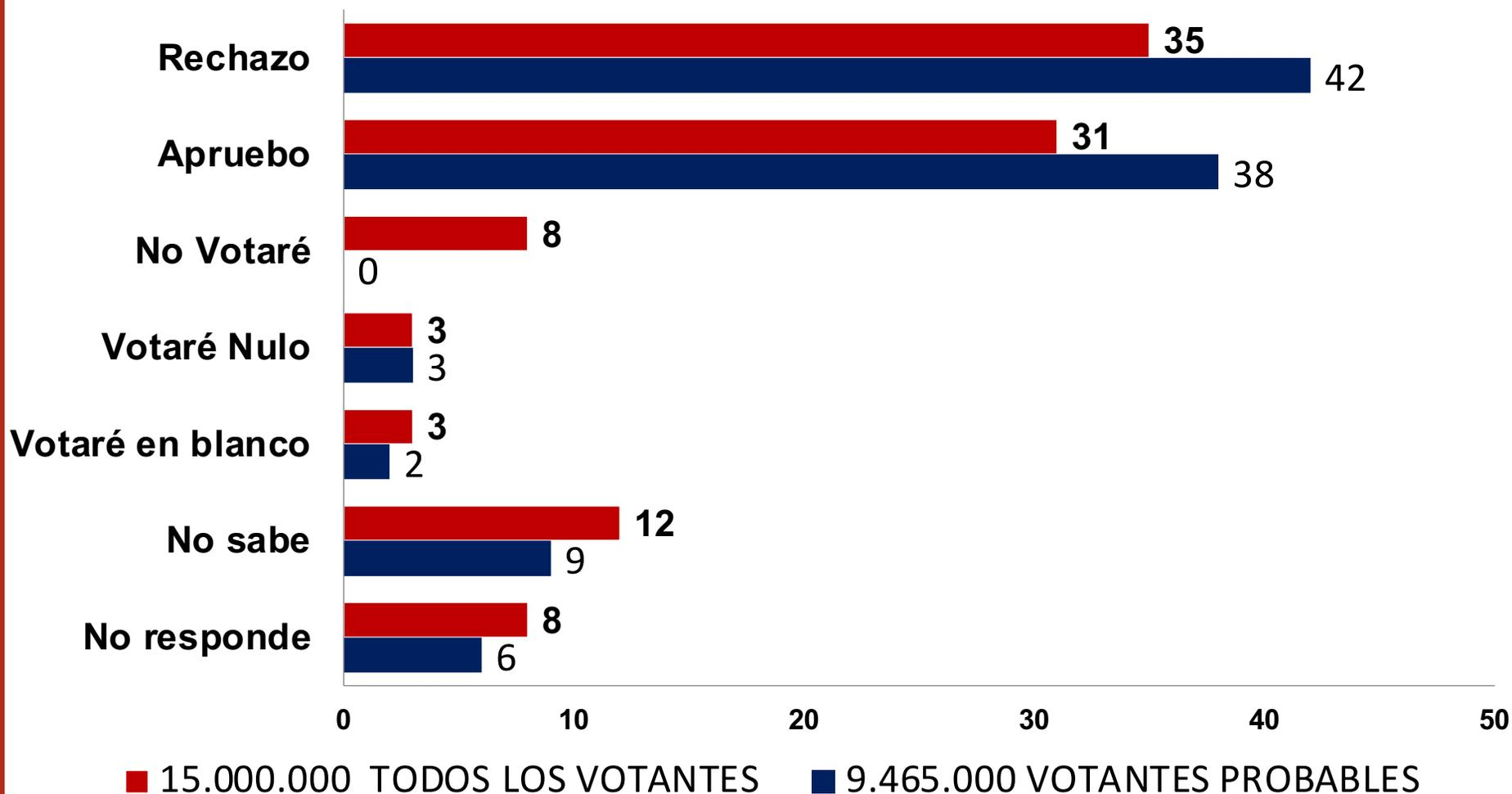
P. En una escala de 0 a 10, donde 00 es "No Votará" y 10 es "Votará" ¿Cuán probable es que vote en el plebiscito que tendrá lugar el 4 de septiembre o no sabe Ud. que habrá plebiscito?

FUENTE: BARÓMETRO DEL TRABAJO – JUNIO 2022.

# INTENCIÓN DE VOTO

## PLEBISCITO DEL 4 DE SEPTIEMBRE

### TODOS LOS VOTANTES Y VOTANTES PROBABLES



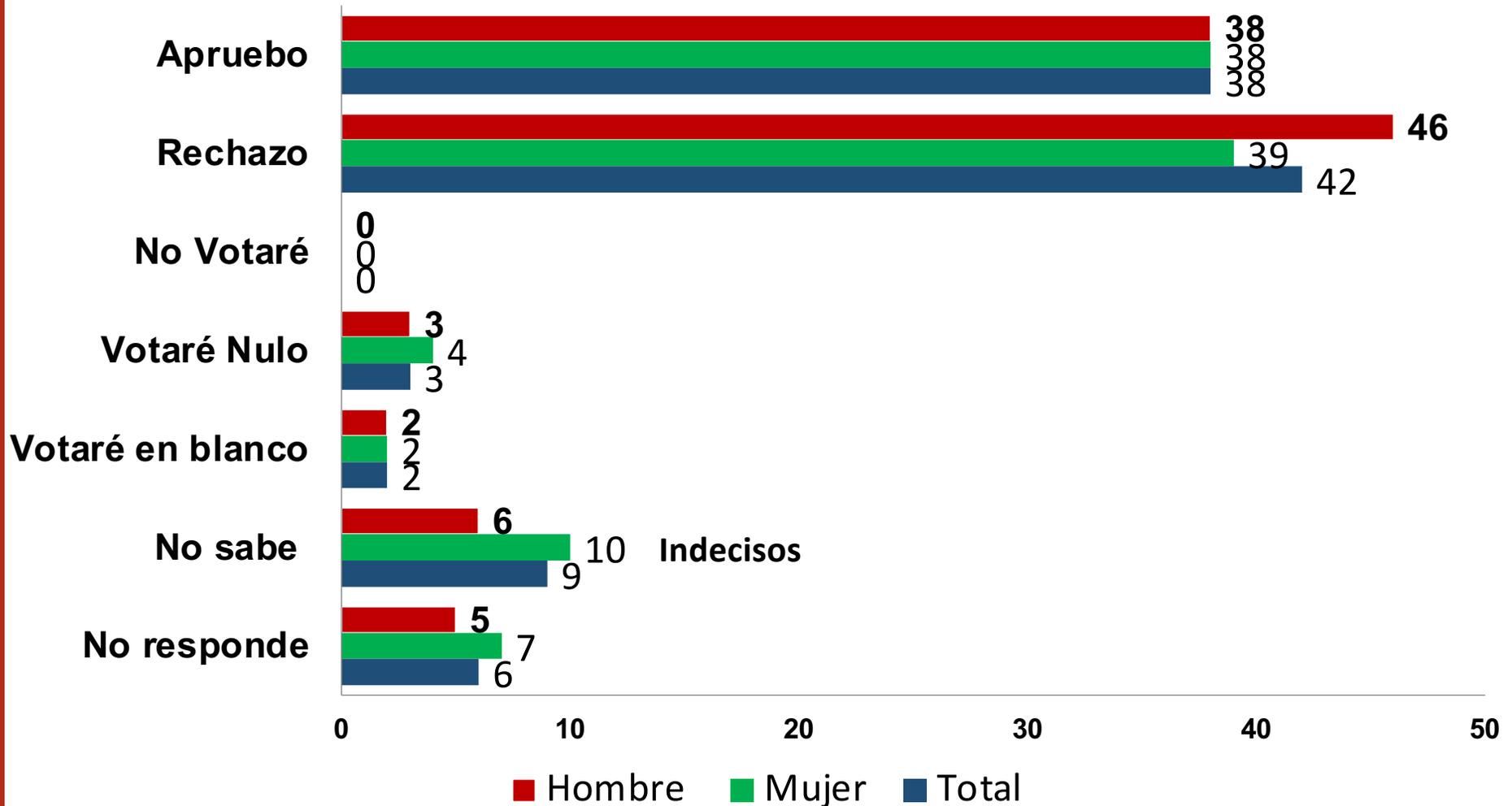
P. ¿Si el plebiscito de salida para aprobar la Nueva Constitución fuera el próximo domingo vota Ud. apruebo, rechazo, nulo, blanco o no vota?

VOTANTE PROBABLE = N 631 = 9.465.000 VOTANTES. . En una escala de 0 a 10, donde 00 es “No Votaré” y 10 es “Votaré”  
 ¿Cuán probable es que vote en el plebiscito que tendrá lugar el 4 de septiembre o no sabe Ud. que habrá plebiscito?

# PLEBISCITO DEL 4 DE SEPTIEMBRE

## INTENCIÓN DE VOTO

VOTANTE PROBABLE = 9.465.000 = 63%  
POR SEXO



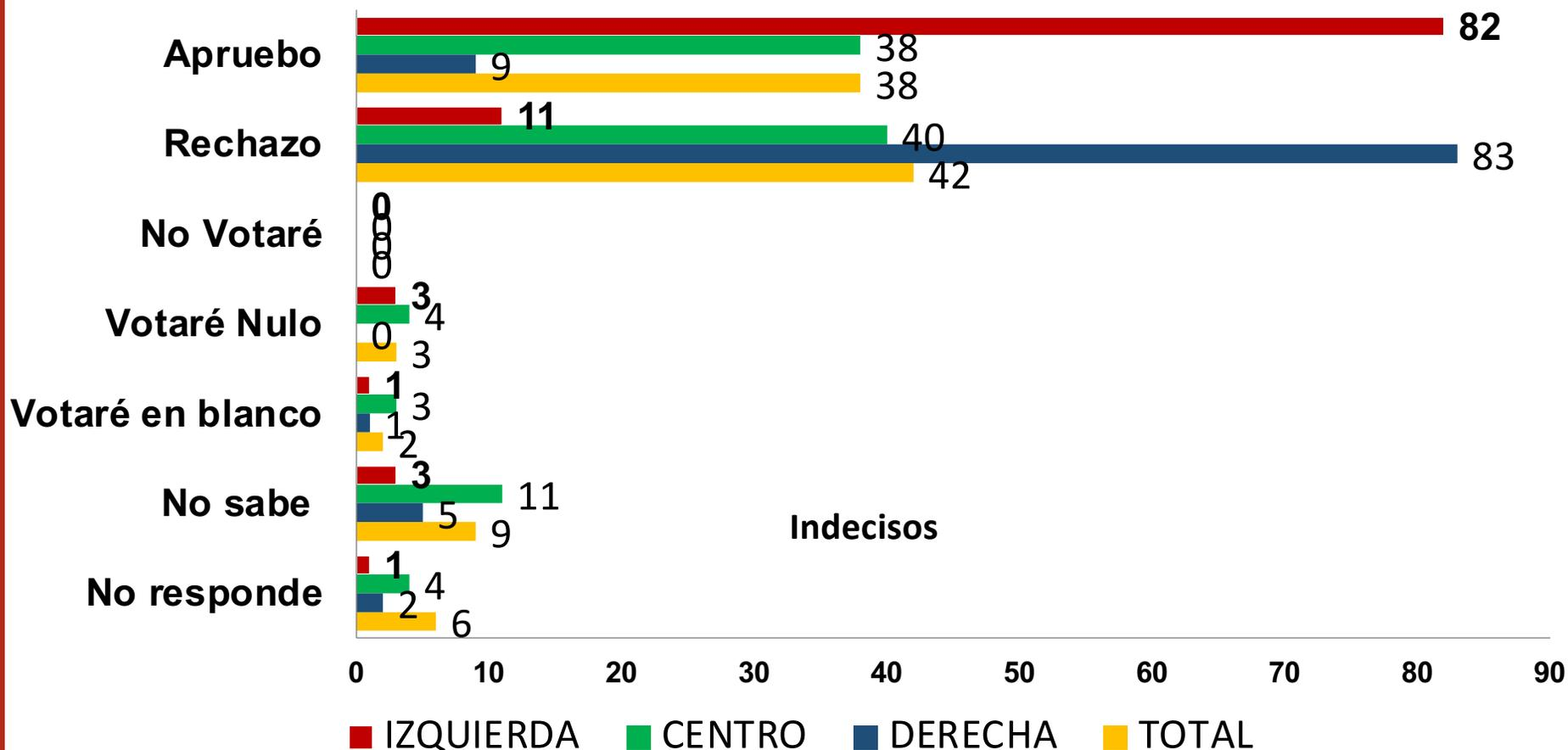
VOTANTE PROBABLE = N 631 = 9.465.000 VOTANTES

¿Si el plebiscito de salida para aprobar la Nueva Constitución fuera el próximo domingo vota Ud. apruebo, rechazo, nulo, blanco o no vota?

# PLEBISCITO DEL 4 DE SEPTIEMBRE

## INTENCIÓN DE VOTO

VOTANTE PROBABLE = 9.465.000 = 63%  
POR ESCALA IZQUIERDA DERECHA



VOTANTE PROBABLE = N 631 = 9.465.000 VOTANTES

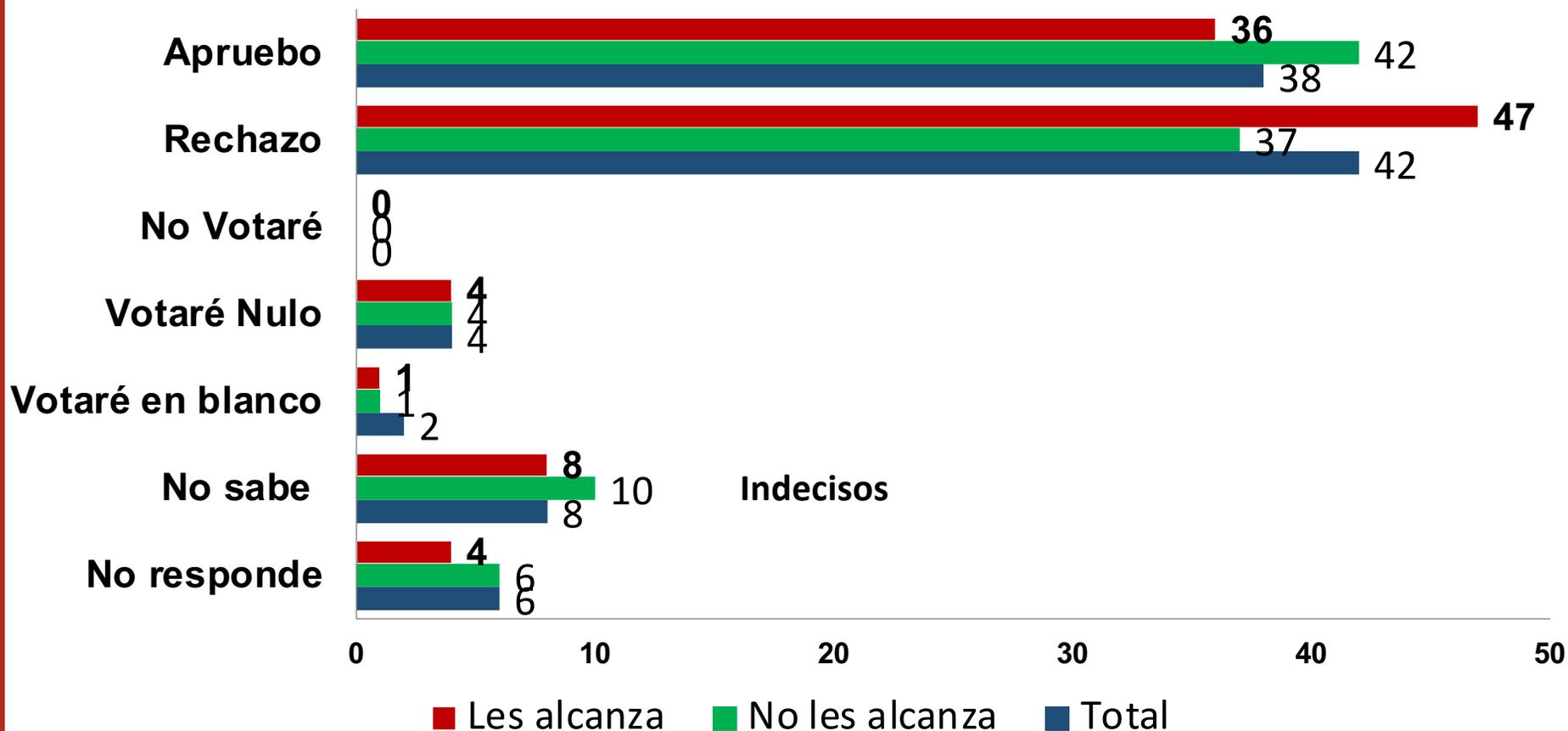
P. ¿Si el plebiscito de salida para aprobar la Nueva Constitución fuera el próximo domingo vota Ud. apruebo, rechazo, nulo, blanco o no vota?

P. En política se habla normalmente de "izquierda" y "derecha". En una escala de 10 peldaños, dónde "1" es la izquierda y "10" la derecha, ¿Dónde se ubicaría Ud.? IZQUIERDA 1-3 CENTRO 4-6 DERECHA 7-10

# PLEBISCITO DEL 4 DE SEPTIEMBRE

## INTENCIÓN DE VOTO

VOTANTE PROBABLE = 9.465.000 = 63%  
POR INGRESO SUBJETIVO



VOTANTE PROBABLE = N 631 = 9.465.000 VOTANTES

P. ¿Si el plebiscito de salida para aprobar la Nueva Constitución fuera el próximo domingo vota Ud. apruebo, rechazo, nulo, blanco o no vota?

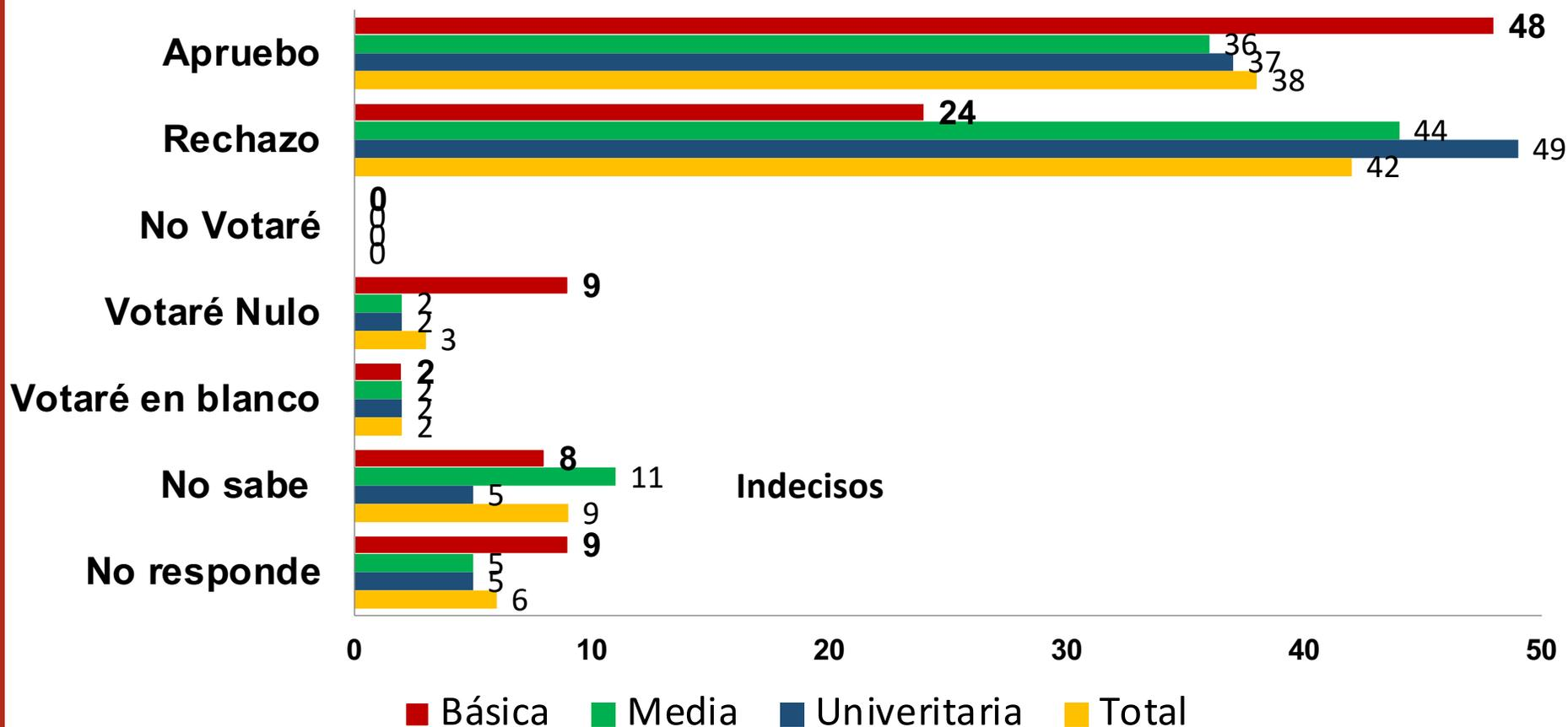
P. El salario o sueldo que Ud. percibe y el total del ingreso familiar, ¿Le permite cubrir satisfactoriamente sus necesidades? ¿En cuál de estas situaciones se encuentra Ud.?

FUENTE: BARÓMETRO DEL TRABAJO – JUNIO 2022.

# PLEBISCITO DEL 4 DE SEPTIEMBRE

## INTENCIÓN DE VOTO

VOTANTE PROBABLE = 9.465.000 = 63%  
POR EDUCACIÓN



VOTANTE PROBABLE = N 631 = 9.465.000 VOTANTES

¿Si el plebiscito de salida para aprobar la Nueva Constitución fuera el próximo domingo vota Ud. apruebo, rechazo, nulo, blanco o no vota?

# EL VOTO Y LAS CLASES SOCIALES

La participación electoral de la clase media y la clase baja es la que está sustentando el voto de rechazo. Votan mas integrantes de la clase media y menos de la clase baja que el promedio nacional. Es la sobre-representación de la clase media y la sub-representación de la clase baja, en los votantes probables lo que inclina la balanza para el rechazo.

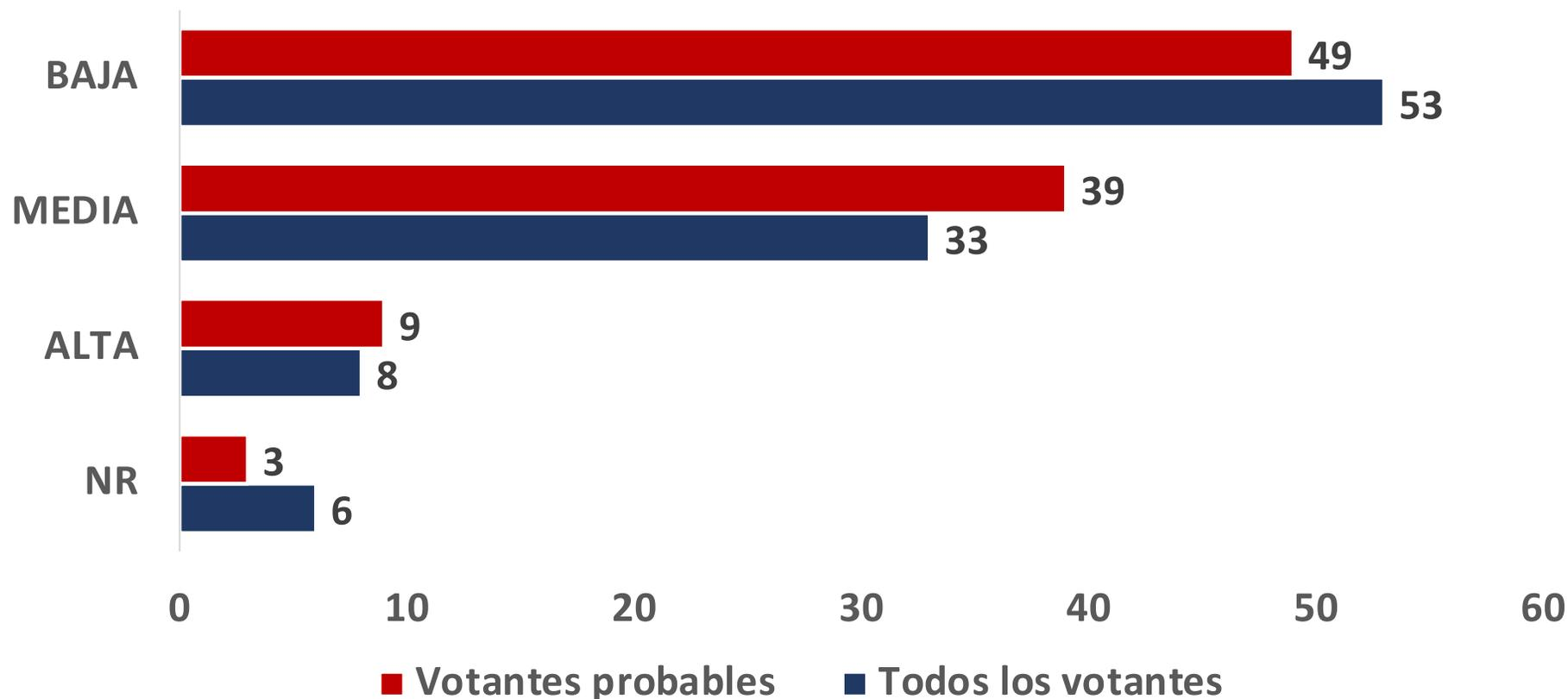
Los votantes probables son mas acomodados que el promedio de los chilenos, lo que es propio del comportamiento del voto voluntario. El voto obligatorio no corrige bien la ausencia de los mas vulnerables en la participación electoral.

# PLEBISCITO DEL 4 DE SEPTIEMBRE

## INTENCIÓN DE VOTO

VOTANTE PROBABLE = 9.465.000 = 63%

### POR AUTOCLASIFICACIÓN DE CLASE SOCIAL



VOTANTE PROBABLE = N 631 = 9.465.000 VOTANTES

¿Si el plebiscito de salida para aprobar la Nueva Constitución fuera el próximo domingo vota Ud. apruebo, rechazo, nulo, blanco o no vota?

P. La gente algunas veces se describe a sí misma como perteneciendo a una clase social. ¿Ud. se describiría como perteneciendo a la clase.....? Alta es Alta y media alta, Baja es Baja y media baja

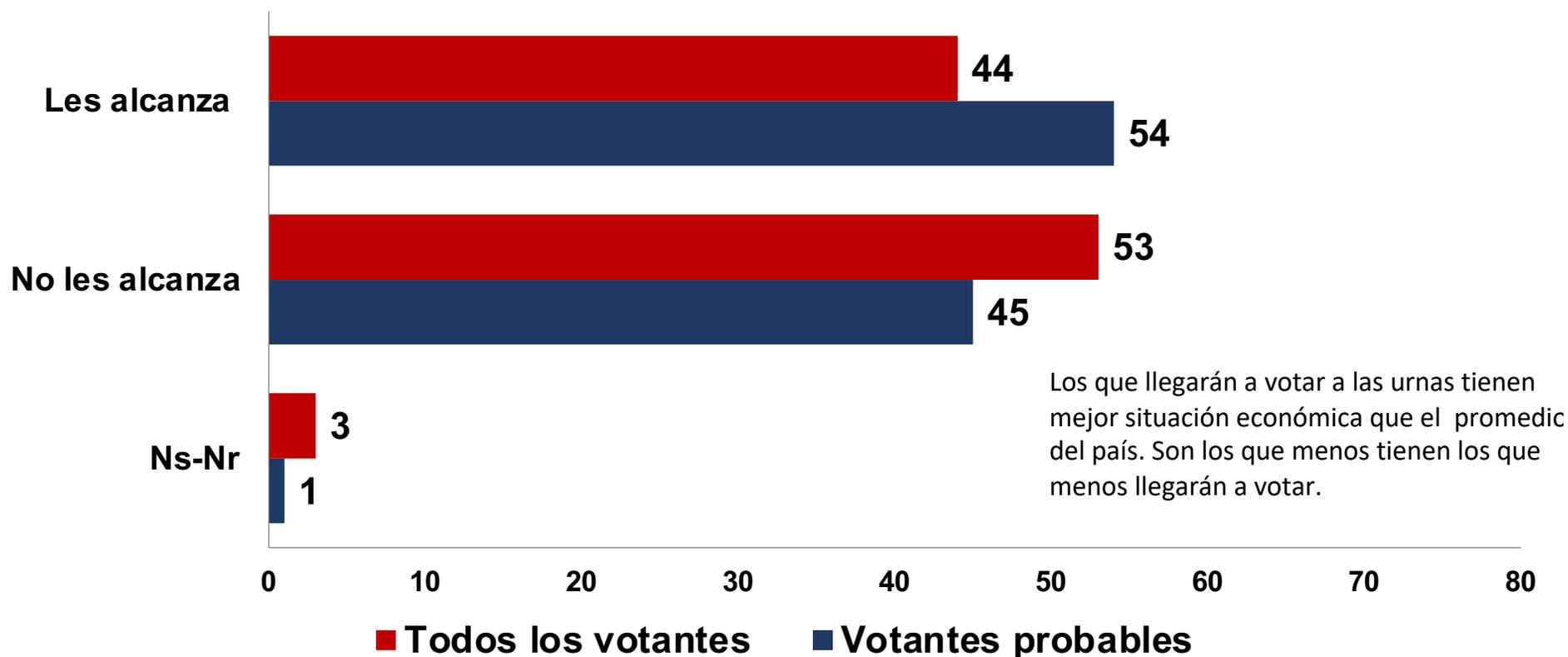
FUENTE: BARÓMETRO DEL TRABAJO – JUNIO 2022.

# PLEBISCITO DEL 4 DE SEPTIEMBRE

## INTENCIÓN DE VOTO

VOTANTE PROBABLE = 9.465.000 = 63%

### POR INGRESO SUBJETIVO



VOTANTE PROBABLE = N 631 = 9.465.000 VOTANTES

P. El salario o sueldo que Ud. percibe y el total del ingreso familiar, ¿Le permite cubrir satisfactoriamente sus necesidades? ¿En cuál de estas situaciones se encuentra Ud.?

Aquí: Les alcanza: Es Les alcanza bien, pueden ahorrar más Les alcanza justo, sin grandes dificultades.

No les alcanza: Es No les alcanza, tienen dificultades más No les alcanza, sufren grandes dificultades.

# El límite del voto obligatorio

Entre los que declaran que irán a votar de todas maneras hay un porcentaje significativo (17%) de personas que tienen que trasladarse a otro lugar desde donde viven para poder votar. Esto dificulta el cálculo del votante probable ya que hay que estimar adicionalmente cuántas de esas personas efectivamente llegarán a la urna. Esto hace disminuir cualquier cálculo participación electoral con votante probable, porque no todos los que dicen que llegarán a votar lo logran.

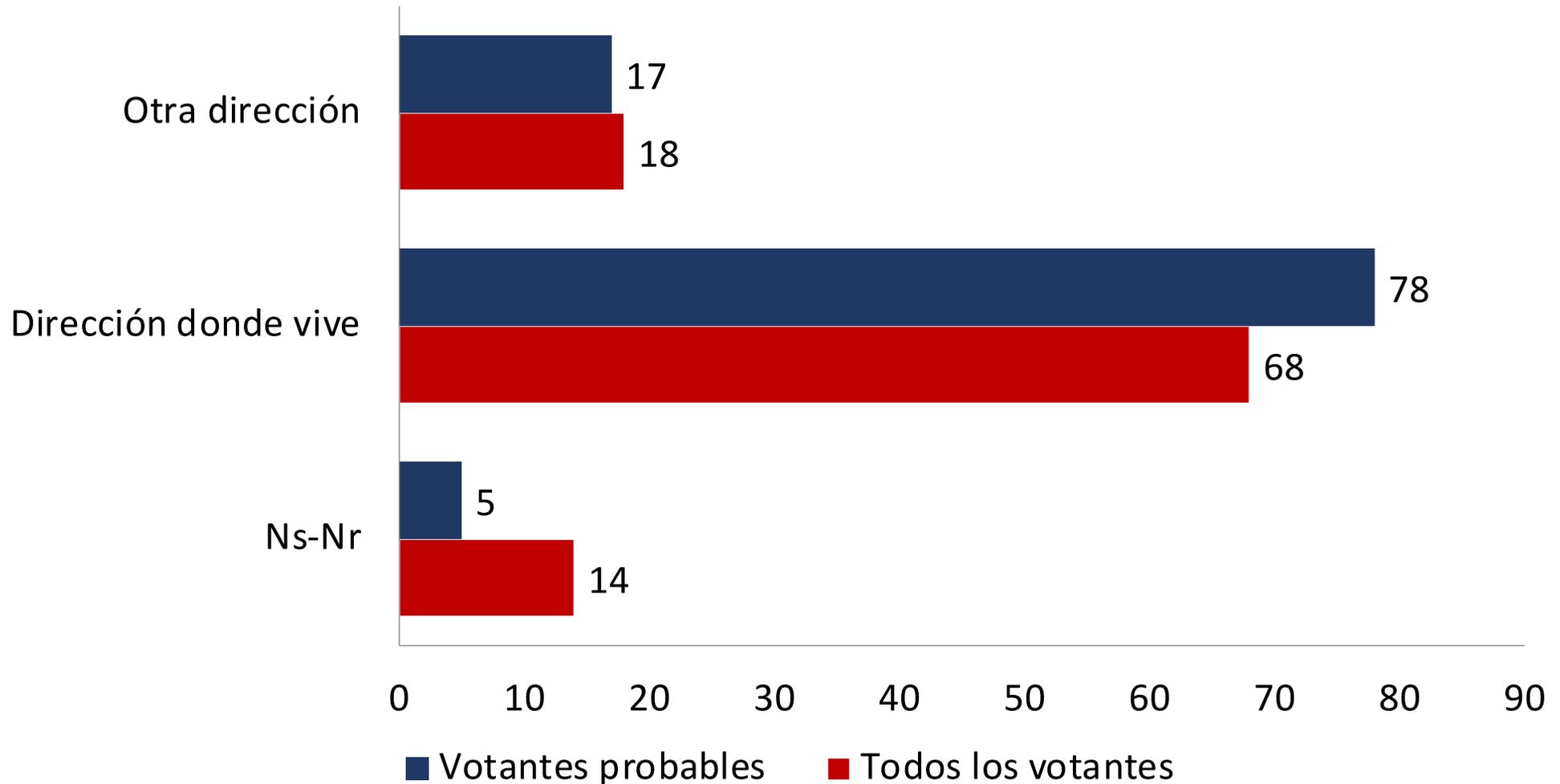
Es decir hay personas que tienen intención de votar pero no lo logran porque tienen que trasladarse. Sabemos que en los mas interesados en política hay personas que se inscriben en otro lado para votar/ no votar por alguien. Asimismo aquellos que se inscriben en un domicilio secundario donde tienen la intención de llegar a votar. O bien una comuna distinta de la que viven que no esta tan lejos del domicilio permanente. Etc.

El domicilio electoral que permite que la persona se inscriba en un lugar distinto del que vive restringe la participación electoral distorsionando el cálculo de participación ya que el ejercicio del derecho a voto debería ser de igual acceso a todos y esa regla lo torna de diferente acceso. El voto obligatorio deja de serlo de facto para aquellos que se inscriben en un lugar distinto del que viven. El domicilio electoral y el real deberían ser iguales con las excepciones que ameriten excepcionalidad para garantizar la igualdad de acceso al voto. Distorsiona el hecho que exista la figura del “domicilio electoral”.

Eso representa un límite al voto obligatorio.

# QUE DIRECCIÓN TIENE REGISTRADA EN EL SERVEL

## El límite del voto obligatorio

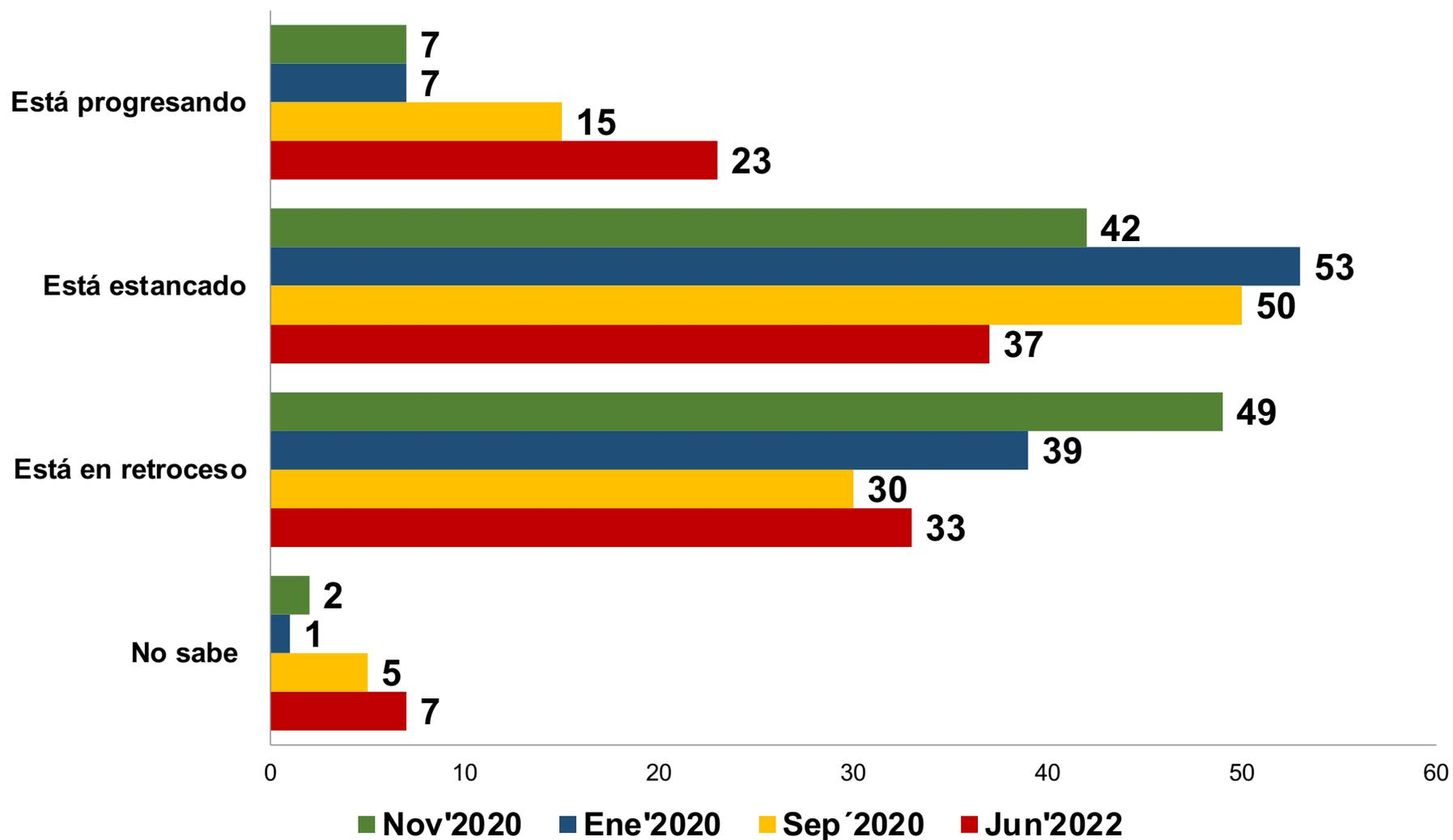


VOTANTE PROBABLE = N 631 = 9.465.000 VOTANTES

P. ¿Está Ud. registrado en el SERVEL con la dirección donde vive o esta Ud. registrado con una dirección distinta?

# EVALUACIÓN DE LA NUEVA CONSTITUCIÓN

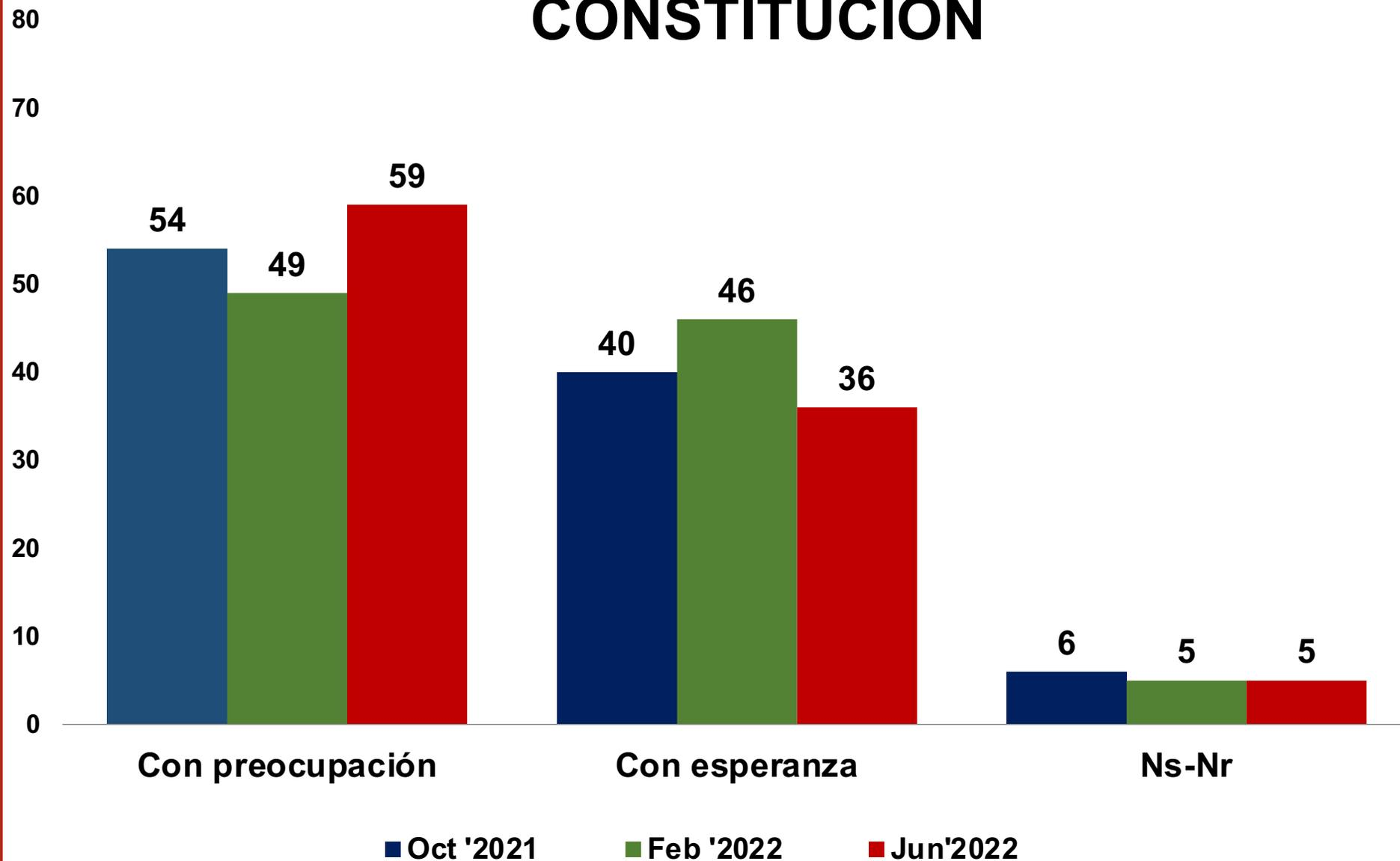
# ¿EI PAÍS ESTA PROGRESANDO O ESTA ESTANCADO?



¿Diría Ud. que este país...? Está progresando, Está estancado, o en Está en retroceso

FUENTE: BARÓMETRO DEL TRABAJO – JUNIO 2022.

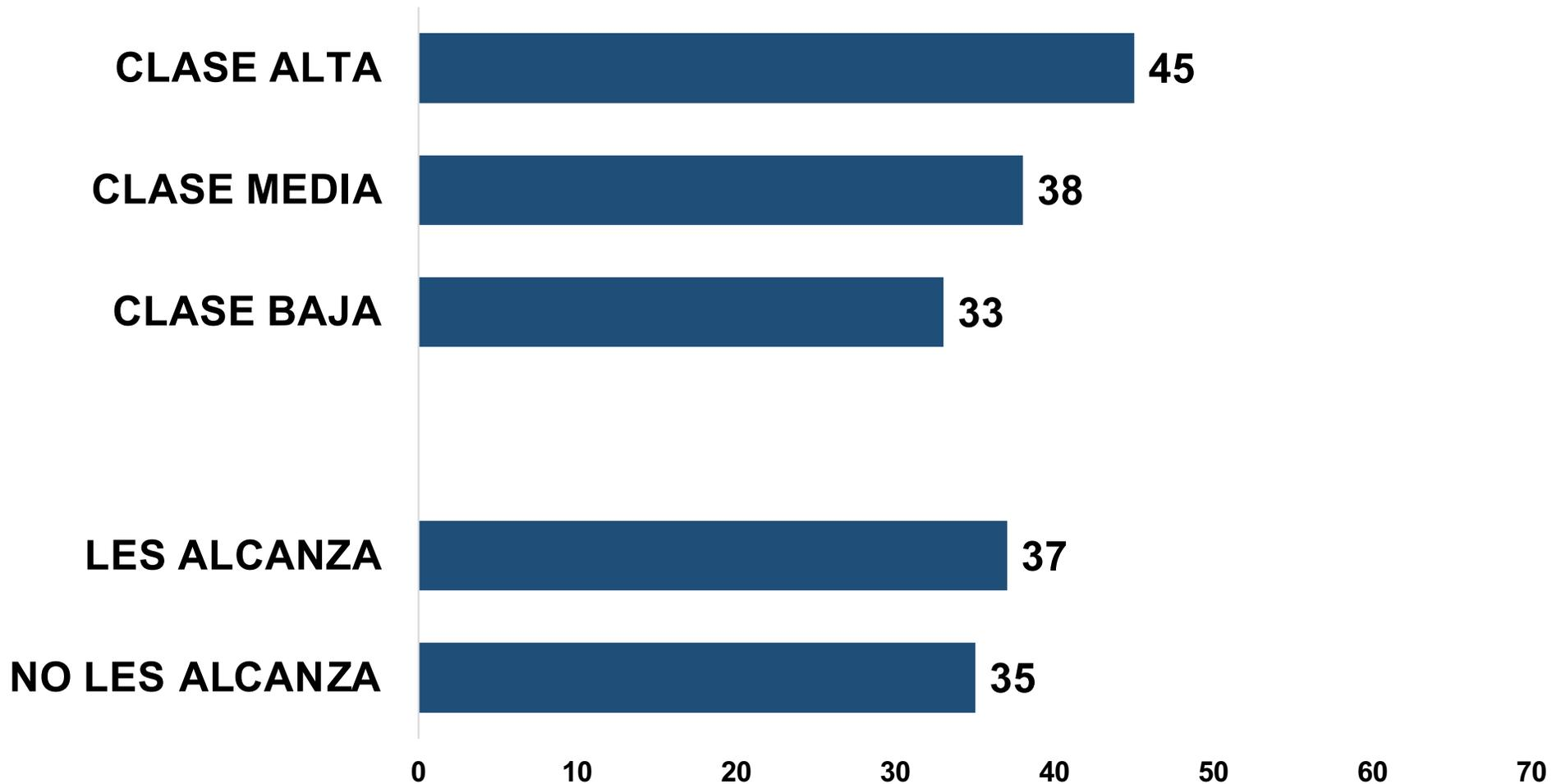
# MIRA CON ESPERANZA O PREOCUPACIÓN LA NUEVA CONSTITUCIÓN



P. ¿Mira Ud. la Nueva Constitución con esperanza o con preocupación?

FUENTE: BARÓMETRO DEL TRABAJO – JUNIO 2022.

# MIRA CON ESPERANZA LA NUEVA CONSTITUCIÓN POR CLASE SOCIAL E INGRESO SUBJETIVO (n =356)



P. ¿Mira Ud. la Nueva Constitución con esperanza o con preocupación?

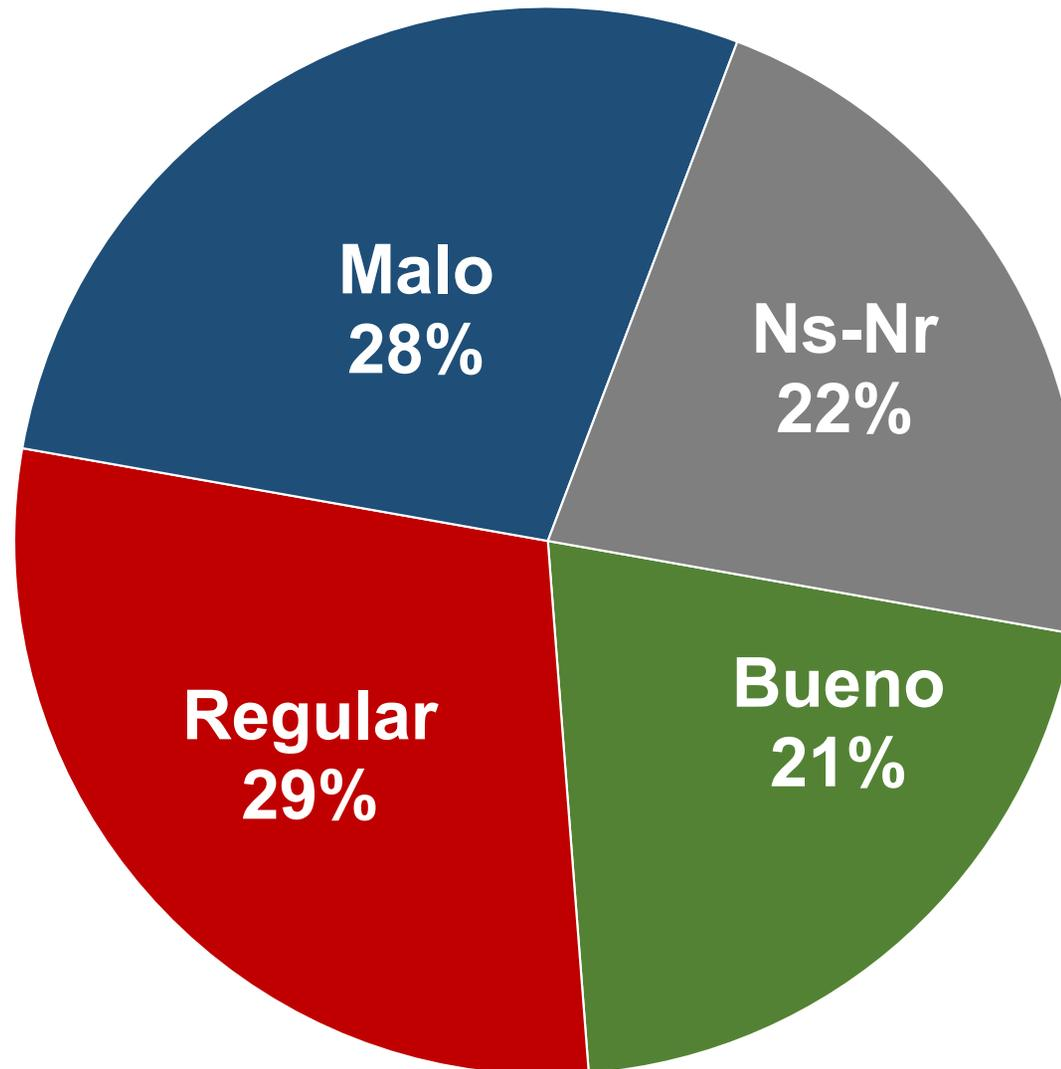
Aquí: "Con esperanza".

P. El salario o sueldo que Ud. percibe y el total del ingreso familiar, ¿Le permite cubrir satisfactoriamente sus necesidades? ¿En cuál de estas situaciones se encuentra Ud.?

Aquí: Les alcanza: Les alcanza bien, pueden ahorrar más Les alcanza justo, sin grandes dificultades.

No les alcanza: No les alcanza, tienen dificultades más No les alcanza, sufren grandes dificultades.

# EVALUACIÓN DEL BORRADOR DE LA NUEVA CONSTITUCIÓN



P. ¿Cree Ud. que el borrador de la Nueva Constitución es muy bueno, bueno, regular, malo o muy malo constitución, o no lo conoce lo suficiente para opinar..?

Aquí: Bueno: Muy bueno – bueno; Malo: Malo – Muy malo

FUENTE: BARÓMETRO DEL TRABAJO – JUNIO 2022.

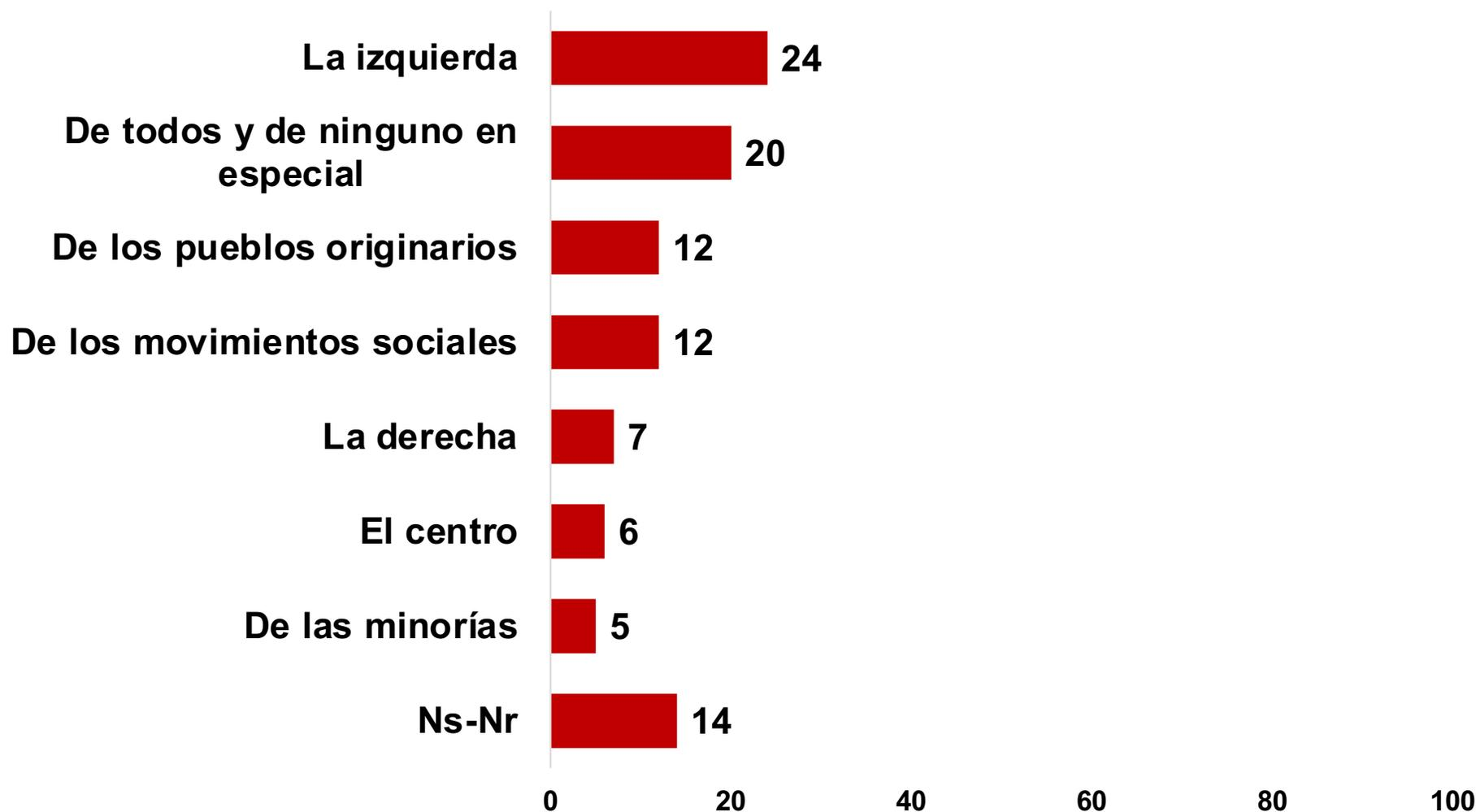
# EN LOS ARTÍCULOS APROBADOS POR LA CONVENCIÓN CONSTITUCIONAL HAN PREVALECIDO MÁS LAS IDEAS DE...



P. Siguiendo con este tema, ¿diría Ud. en las ideas contenidas en los artículos aprobados por el Pleno de la Convención Constitucional han prevalecido las ideas de...

FUENTE: BARÓMETRO DEL TRABAJO – JUNIO 2022.

# EN LOS ARTÍCULOS APROBADOS POR LA CONVENCIÓN CONSTITUCIONAL HAN PREVALECIDO MÁS LAS IDEAS DE...



P. En términos generales, ¿diría Ud. que en los artículos hasta ahora aprobados por el pleno de la Convención Constitucional han prevalecido más las ideas de...

FUENTE: BARÓMETRO DEL TRABAJO – JUNIO 2022.

# LO QUE LE GUSTA MENOS DE LA NUEVA CONSTITUCIÓN – PREGUNTA ABIERTA



P. Qué es lo que menos le gusta de la Nueva Constitución?, Respuestas Múltiples suman más de 100.  
Se grafican respuesta sobre el 3%.

FUENTE: BARÓMETRO DEL TRABAJO – JUNIO 2022.

# LA APROBACION DE LA NUEVA CONSTITUCIÓN ¿INFLUIRÁ POSITIVAMENTE EN LA SOLUCIÓN DE QUE PROBLEMAS QUE ENFRENTA HOY EL PAÍS ?

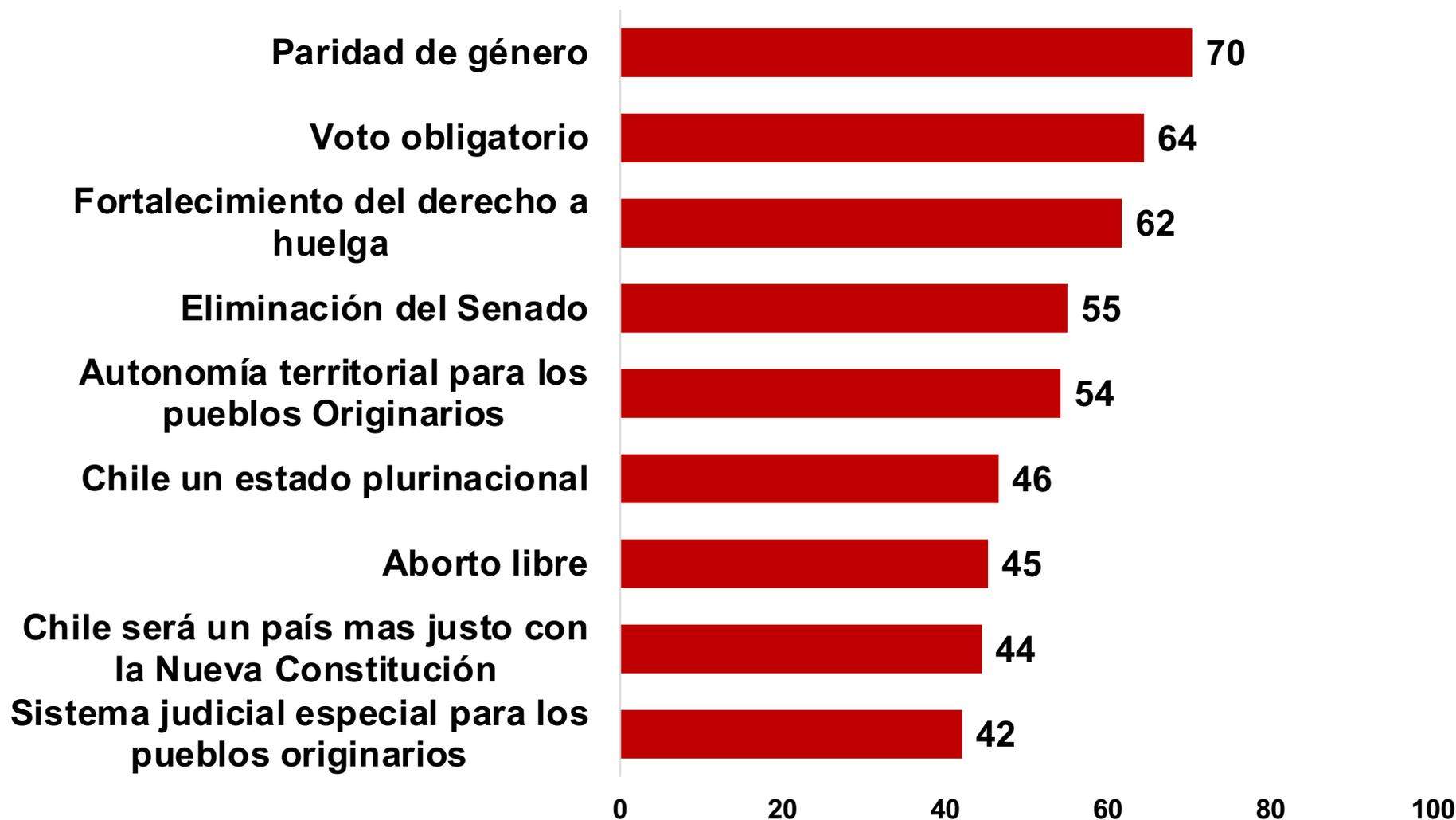


P. ¿De la siguiente lista hasta qué punto piensa Ud. que una vez aprobada la Constitución, este hecho influirá positivamente en la solución de los problemas que enfrenta hoy el país?, Respuestas Múltiples suman más de 100.

Se grafican respuesta sobre el 3%.

FUENTE: BARÓMETRO DEL TRABAJO – JUNIO 2022.

# TEMAS DE LA NUEVA CONSTITUCIÓN AQUÍ : ACUERDO



P. Por favor, dígame si está muy de acuerdo (1), de acuerdo (2), en desacuerdo (3) o muy en desacuerdo (4), con las siguientes temas.

Aquí; Se grafica Muy de acuerdo – De acuerdo.

FUENTE: BARÓMETRO DEL TRABAJO – JUNIO 2022.

# DERECHOS MÁS IMPORTANTES QUE GARANTIZA LA NUEVA CONSTITUCIÓN – PREGUNTA ABIERTA



P. ¿ Cuáles son los tres derechos mas importantes que UD. cree que la Nueva Constitución le garantiza?.  
Respuestas Múltiples suman más de 100. Se grafican respuesta sobre el 3%.

FUENTE: BARÓMETRO DEL TRABAJO – JUNIO 2022.

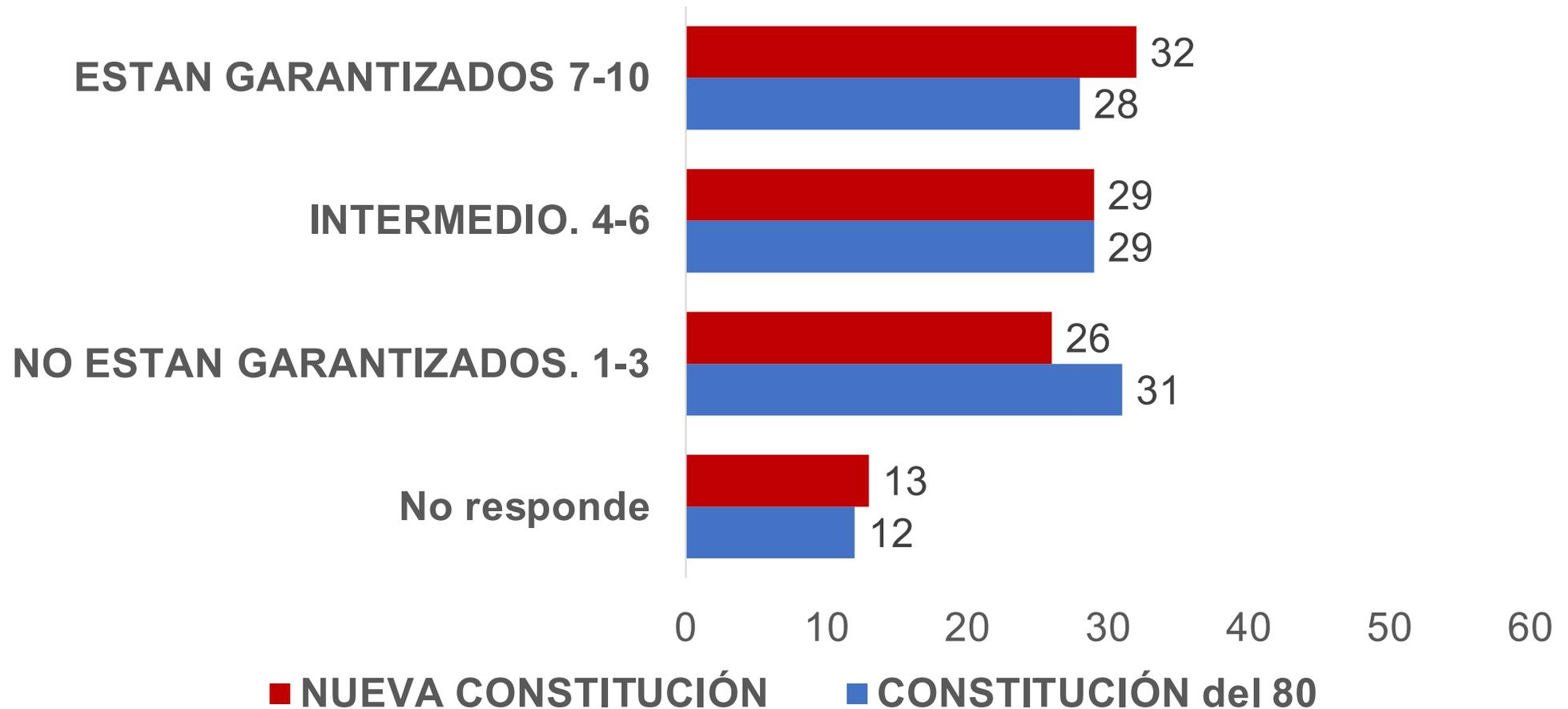
# LA DOS CONSTITUCIONES

**Estos datos dejan al desnudo la falta de conocimiento de lo que contienen la Constitución de 1980 y la Nueva Constitución**

**Prácticamente no hay diferencia en el imaginario colectivo de los chilenos respecto de quién defiende mejor los derechos sociales si acaso la Constitución de 1980 o la Nueva Constitución.**

**Esto estaría indicando que las decisiones de aprobar o rechazar se basan en otros aspectos que diferencian las dos Constituciones y no en sus diferencias respecto de los derechos sociales**

# DONDE UBICA UD. A LA CONSTITUCIÓN DEL 80 Y LA NUEVA CONSTITUCIÓN EN LA GARANTÍA DE LOS DERECHOS SOCIALES, COMO SALUD, EDUCACIÓN Y VIVIENDA

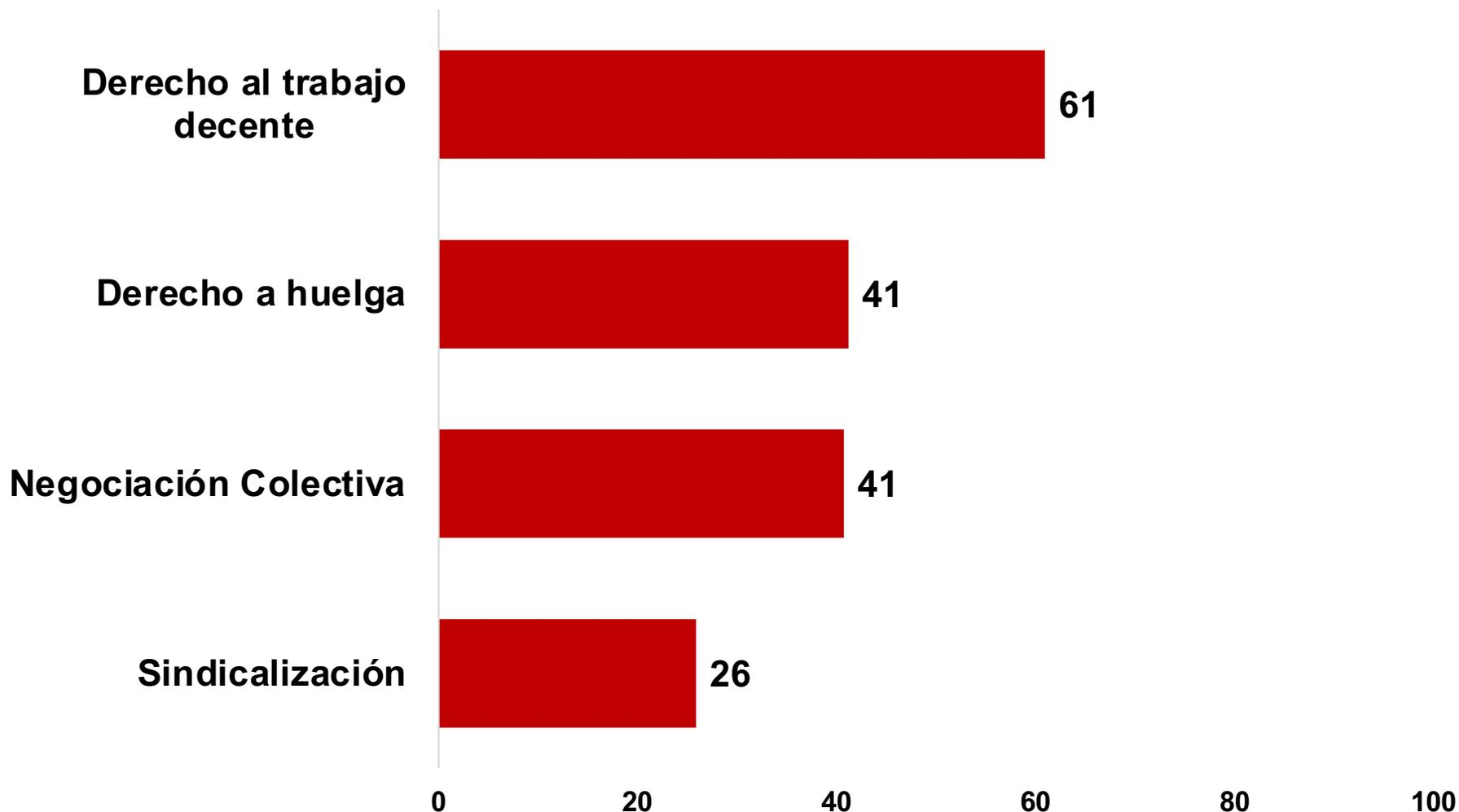


P. ¿Cuánto cree que Ud. que están garantizados los derechos sociales, como salud educación vivienda en la Constitución de 1980. En una escala de 1 a 10, donde 1 es “no están garantizados, y 10 es “Están totalmente garantizados” donde ubica Ud a la Constitución de 1980 en la garantía de esos derechos?

P. Y donde ubica Ud. a la Nueva Constitución en la garantía de esos derechos?

# SINDICALIZACIÓN, DERECHO A HUELGA, NEGOCIACIÓN COLECTIVA Y DERECHO AL TRABAJO DECENTE

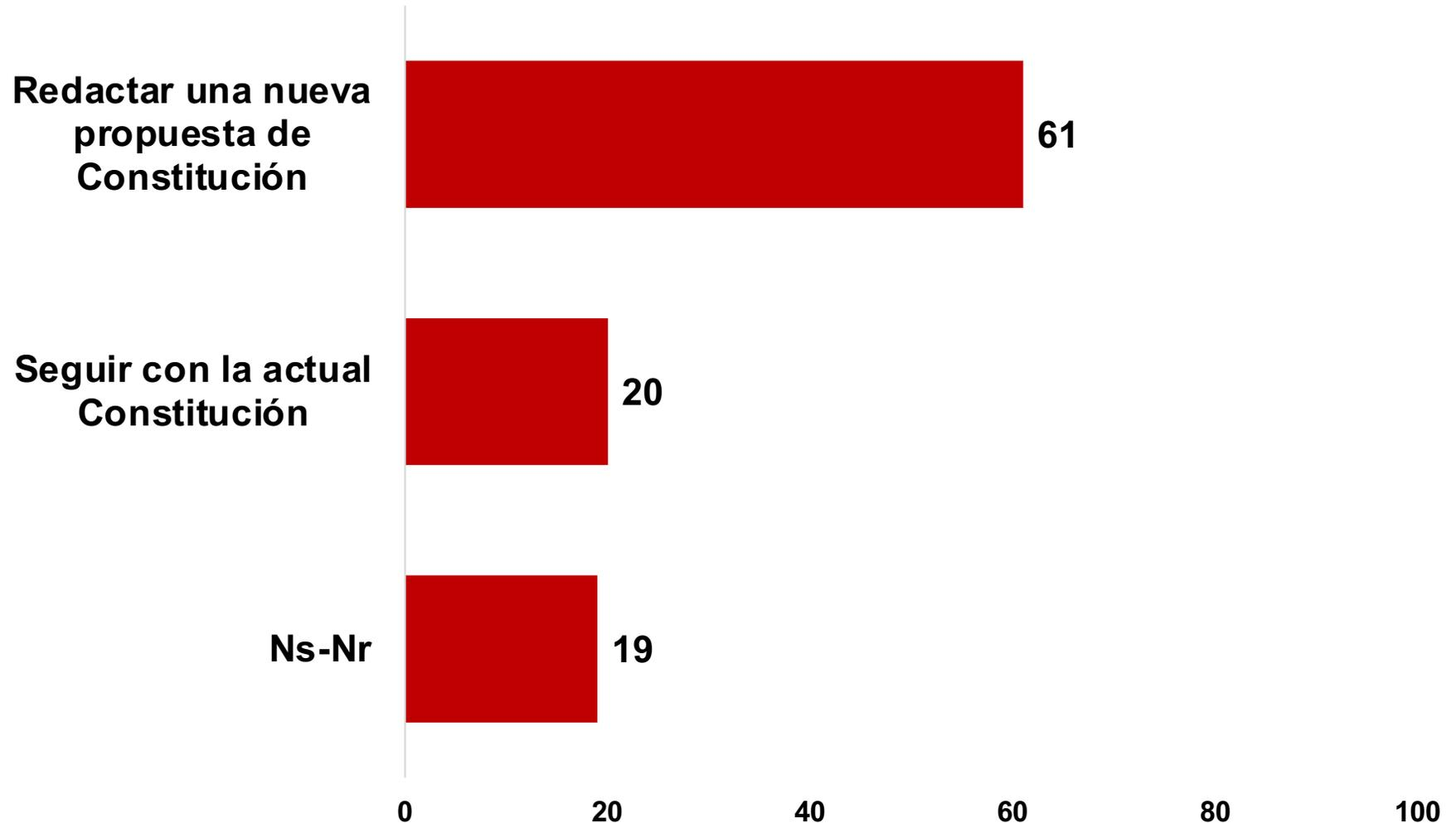
## ¿QUEDARON COMO A U. LE GUSTARÍA EN LA NUEVA CONSTITUCIÓN?



P. ¿Por lo que Ud sabe o ha oído, dígame si los siguientes temas quedaron como a Ud le gustaría en la nueva Constitución o no sabe suficiente para opinar?. Aquí se grafica "Si".

# EL RECHAZO

# SI SE RECHAZA LA NUEVA CONTITUCIÓN QUE CREE QUE HAY QUE HACER

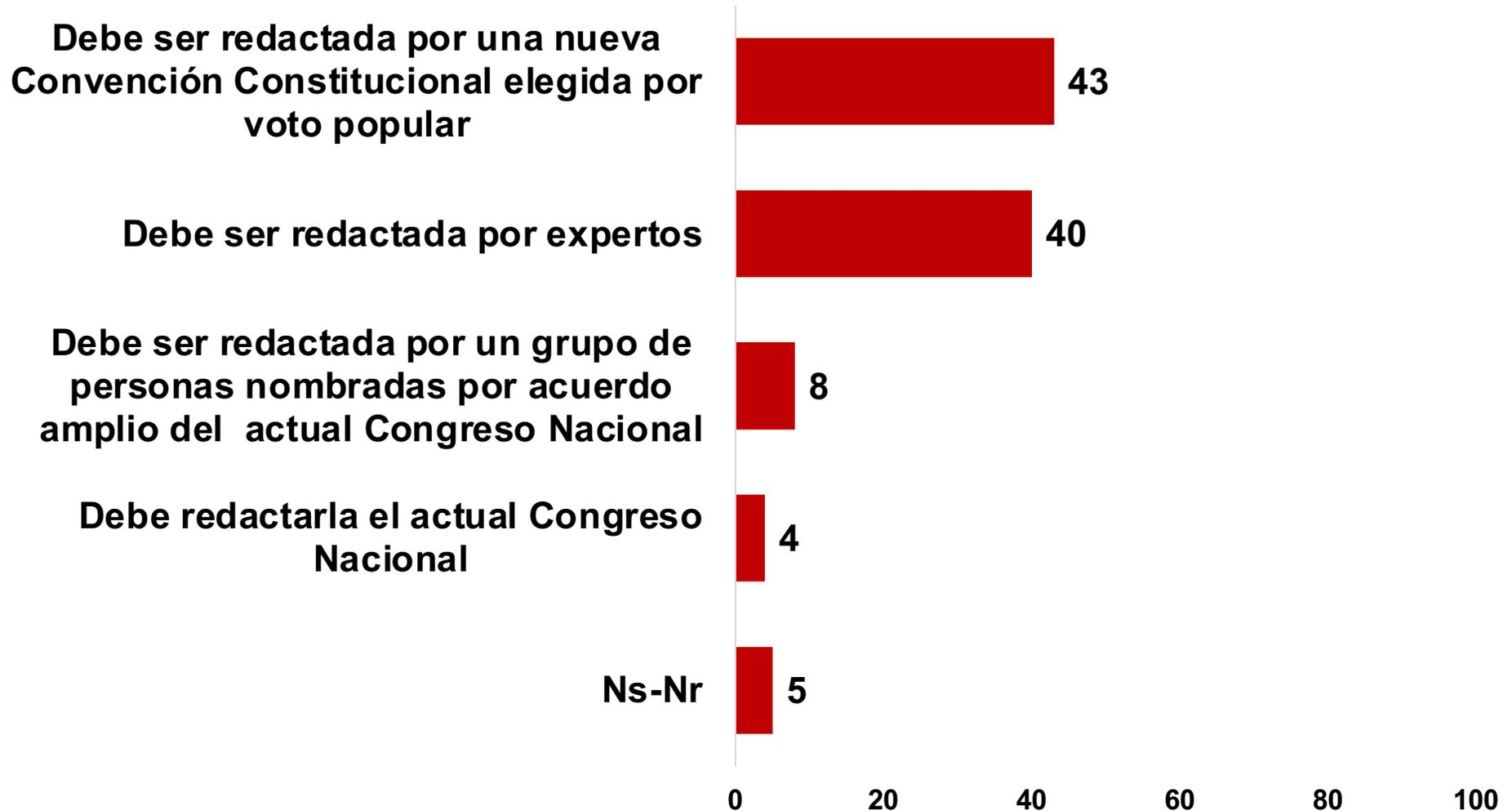


P. Si en el plebiscito de salida del 4 de setiembre de este año para aprobar o rechazar la Nueva Constitución, gana el rechazo, ¿qué cree Ud que hay que hacer?

FUENTE: BARÓMETRO DEL TRABAJO – JUNIO 2022.

# ¿QUIÉN DEBE REDACTARLA?

QUIENES RESPONDEN QUE SE DEBE REDACTAR UNA NUEVA PROPUESTA DE CONSTITUCIÓN EN CASO DE RECHAZO N=608

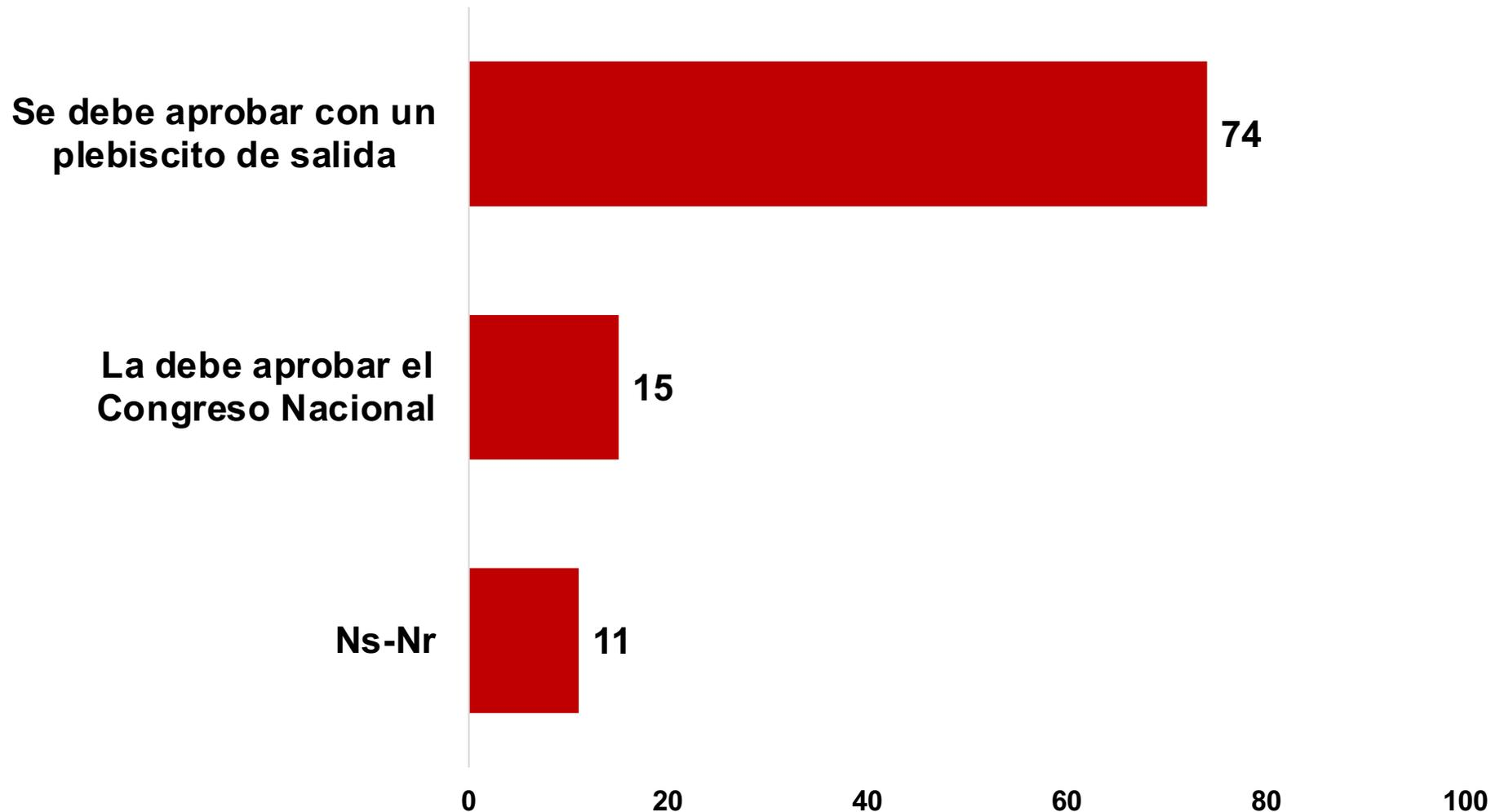


P. ¿Quién debe redactarla?

FUENTE: BARÓMETRO DEL TRABAJO – JUNIO 2022.

# ¿QUIÉN DEBE APROBAR ESA NUEVA CONSTITUCIÓN?

QUIENES RESPONDEN QUE SE DEBE REDATAR UNA NUEVA PROPUESTA DE CONSTITUCIÓN EN CASO DE RECHAZO N=608

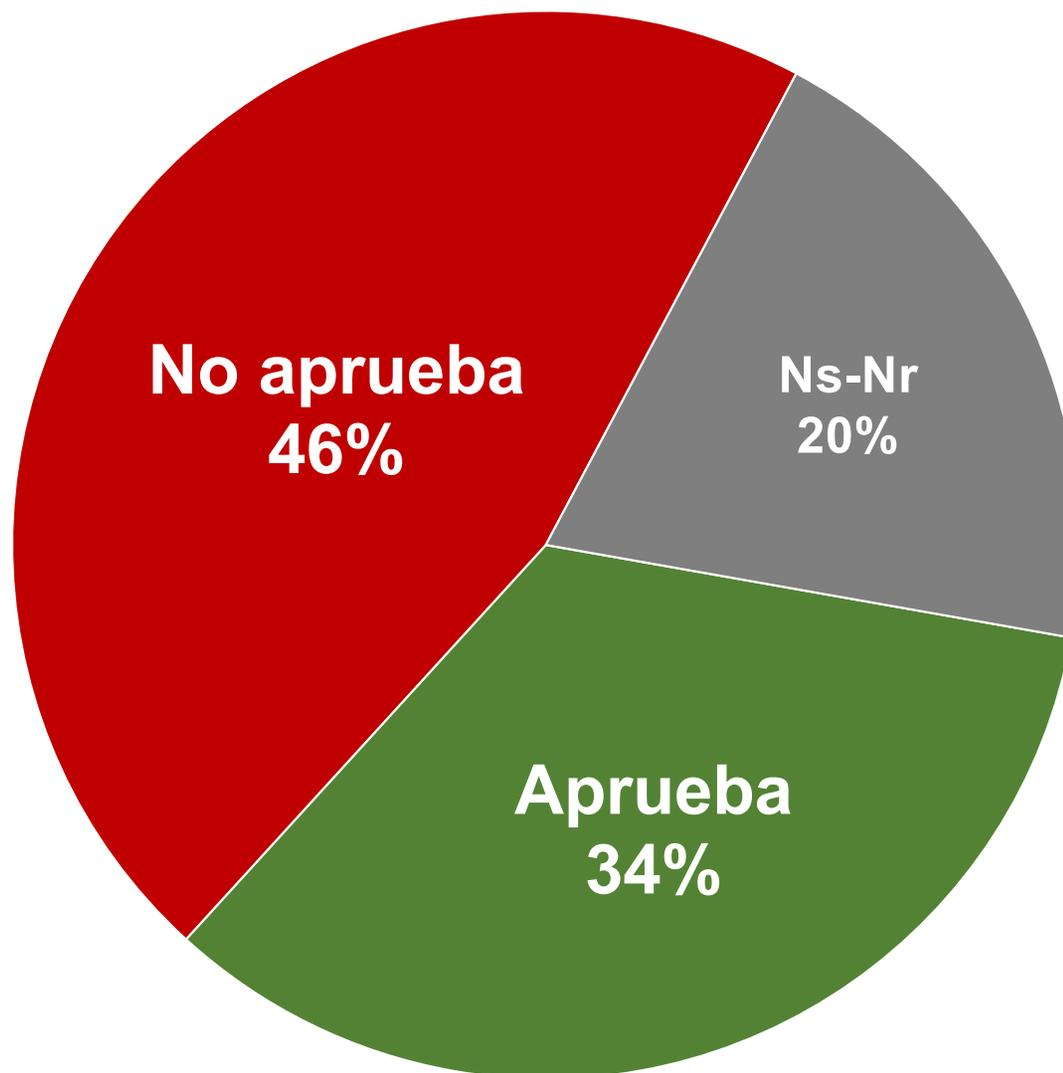


P. ¿Quién debe aprobar esa nueva constitución?

FUENTE: BARÓMETRO DEL TRABAJO – JUNIO 2022.

# LA IMAGEN DEL GOBIERNO

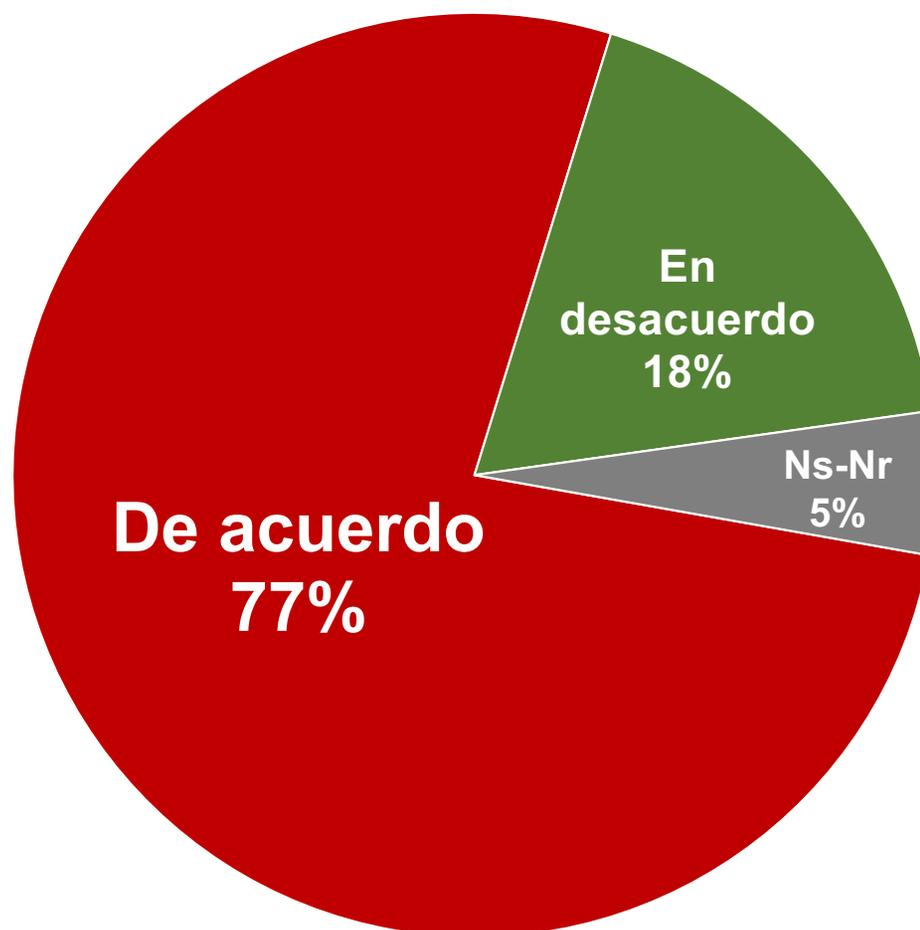
# APRUEBA O NO APRUEBA LA GESTIÓN DEL GOBIERNO DE GABRIEL BORIC



P. ¿Usted aprueba o no aprueba la gestión del gobierno que encabeza el Presidente Gabriel Boric?

FUENTE: BARÓMETRO DEL TRABAJO – JUNIO 2022.

# ES POSITIVO PARA EL PAÍS LA RECIENTE MODIFICACIÓN DEL SALARIO MÍNIMO

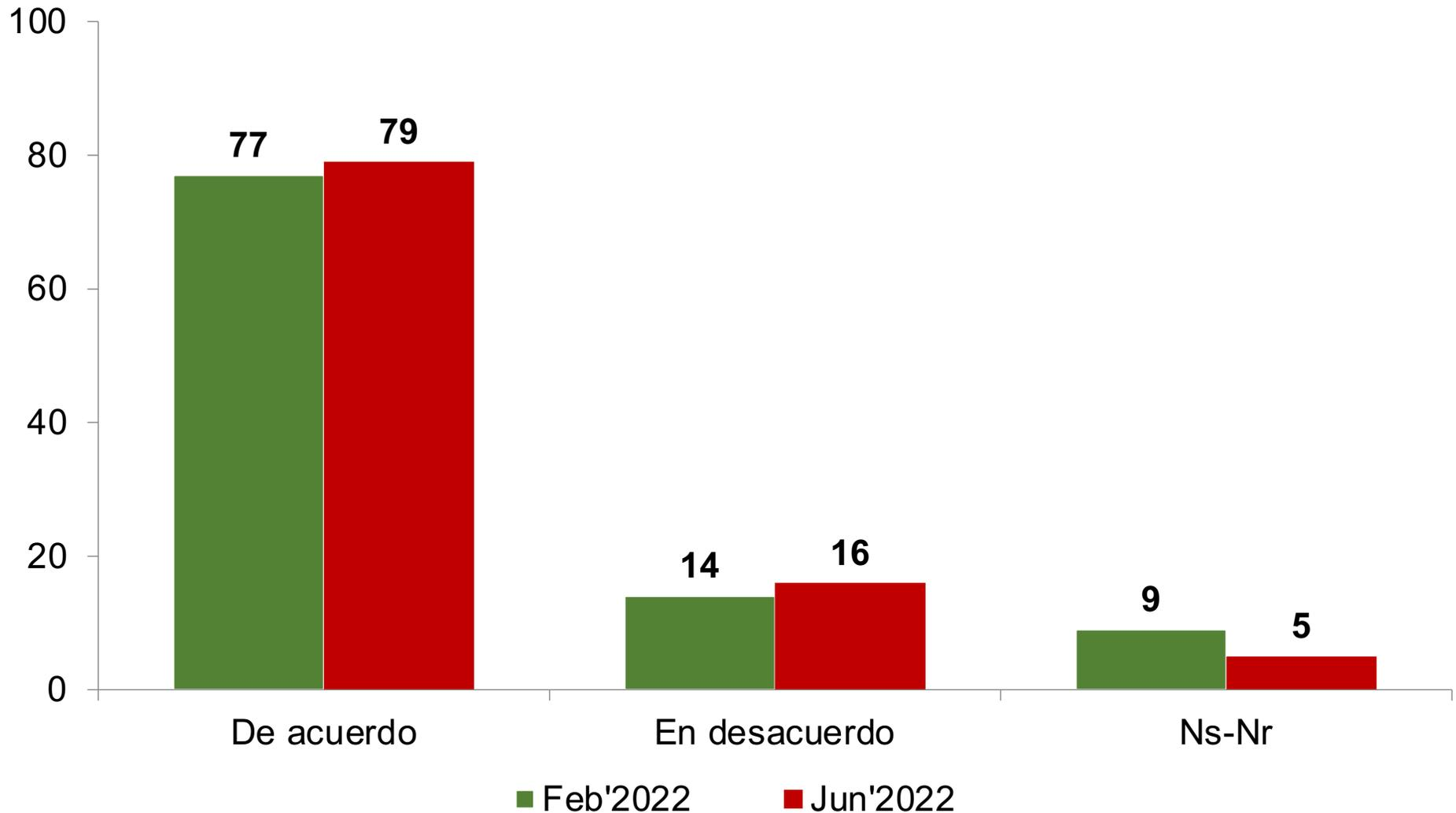


P. Por favor, dígame si está muy de acuerdo (1), de acuerdo (2), en desacuerdo (3) o muy en desacuerdo (4), con las siguientes afirmaciones

Aquí; "Muy de acuerdo" más "De acuerdo"; "En desacuerdo" más "Muy en desacuerdo".

FUENTE: BARÓMETRO DEL TRABAJO – JUNIO 2022.

# SE DEBERÍA DEJAR UNA SEMANA DE 40 HORAS



P. Por favor, dígame si está muy de acuerdo (1), de acuerdo (2), en desacuerdo (3) o muy en desacuerdo (4), con las siguientes afirmaciones

Aquí; “Muy de acuerdo” más “De acuerdo”; “En desacuerdo” más “Muy en desacuerdo”.

FUENTE: BARÓMETRO DEL TRABAJO – JUNIO 2022.

¡Muchas Gracias!