

第17-55号

2017年11月1日

代々木上原～登戸間の「複々線化」により小田急の通勤が変わる！

2018年3月、新ダイヤでの運行開始

- ～ ラッシュピーク混雑率150%、町田～新宿間の最大12分短縮を実現 ～
 ～ 快速急行の登戸停車や列車種別の新設で、都心へのアクセス向上 ～

小田急電鉄株式会社（本社：東京都新宿区 社長：星野 晃司）は、2018年3月「代々木上原～登戸間の複々線」を全面使用した、新ダイヤによる運行を開始します。

I. 列車種別、停車駅、ロマンスカー愛称の新設・変更

- 「快速急行」が新たに登戸に停車！ 多摩線への運転開始
- 停車駅の少ない「通勤急行」と経堂停車の「通勤準急」を新設 ※平日 朝の通勤時間帯 上り方向に運転
- 「準急」が新たに千歳船橋、祖師ヶ谷大蔵、狛江に停車
- 特急ロマンスカー「モーニングウェイ号」「メトロモーニングウェイ号」「メトロえのしま号」新設

II. 平日 朝の通勤時間帯 上り方向の輸送改善

代々木上原着6:00～9:30

改善ポイント1 大增発で混雑緩和

- 列車を105本運転（21本増）

<ラッシュピーク時 下北沢着8:00前後の1時間>

列車本数：27本から36本へ
 混雑率：192%を150%程度※へ

※ダイヤ改正直後

改善ポイント2 所要時間短縮

- 「快速急行」を28本運転（25本増）
- 「通勤急行」「通勤準急」の新設

<ラッシュピーク時 下北沢着8:00前後の1時間>

町田 → 新宿 37分(最大12分短縮)
 登戸 → 新宿 18分(最大9分短縮)
 小田急多摩センター → 新宿 40分(最大14分短縮)
 経堂 → 大手町 27分(最大6分短縮)

改善ポイント3 乗り換えなしで都心へ

- 東京メトロ千代田線直通「急行」「通勤準急」「準急」「各駅停車」を28本運転（17本増）
- 多摩線⇒新宿直通「通勤急行」「急行」を13本新設
- 江ノ島線⇒新宿直通「快速急行※」を15本運転（現行は「急行」を9本、「快速急行」を1本運転）

※江ノ島線内は急行での運転

改善ポイント4 座って快適通勤

- 朝方ロマンスカー「モーニングウェイ号」「メトロモーニングウェイ号」を11本運転（4本増）
 - 新たに海老名に7本停車、藤沢・大和・秦野・本厚木・相模大野・町田・新百合ヶ丘の停車本数が倍増
- 小田急多摩センター始発「通勤急行」を6本新設
- 藤沢・海老名・向ヶ丘遊園・成城学園前始発の列車を増加

Ⅲ. 平日 朝の通勤時間帯以外の輸送改善

平日：夕夜間の通勤時間帯 新宿発 18:00~0:00 ※同時時間帯千代田線直通含む

- 下り方向の列車を176本運転（39本増）
 - ロマンسカーを24本運転（1本増）
 - 「快速急行」を35本運転（28本増）
 - そのうち、多摩線への直通列車、「快速急行」を新たに11本運転
 - 東京メトロ千代田線から直通列車を45本運転（24本増）

日 中

- 向ヶ丘遊園⇄東京メトロ千代田線直通「準急」を新設
- 唐木田⇄新宿直通「急行」を新設

土休日

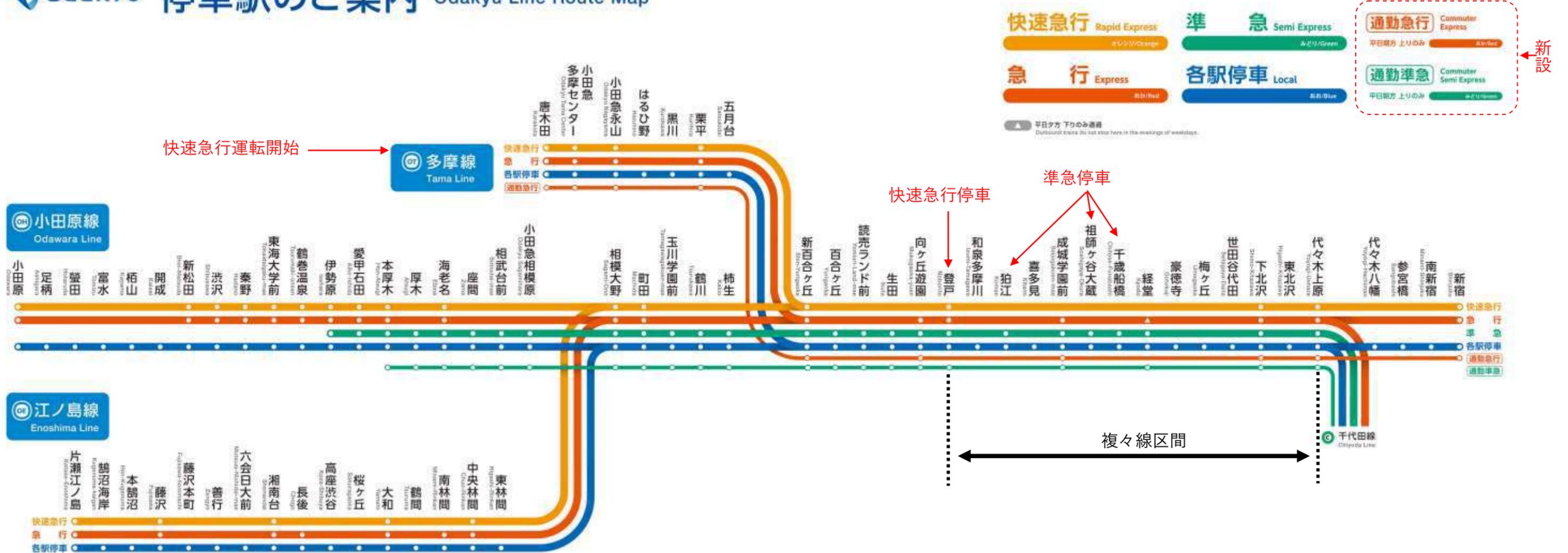
- 「スーパーはこね号」新宿⇒小田原最速59分（5分短縮）、新宿⇒箱根湯本最速73分（9分短縮）
- 北千住⇄片瀬江ノ島「メトロえのしま号」新設
- 新宿⇄片瀬江ノ島「快速急行」を83本運転（現行2本）

さらに、初電の繰り上げ・終電の繰り下げなど輸送サービス全般の改善を図ります。

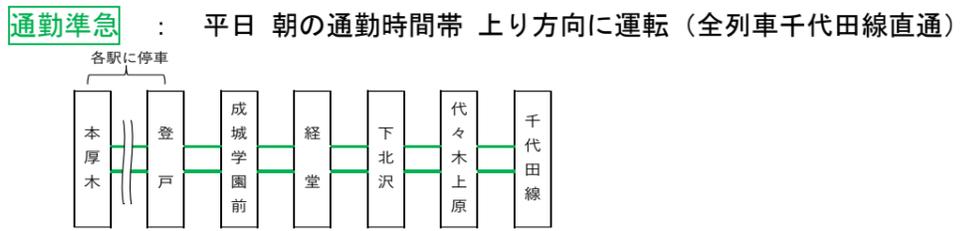
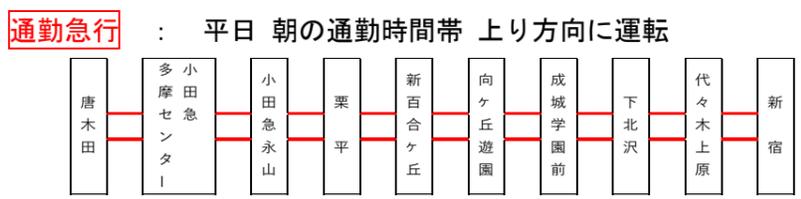
☆ **新しいダイヤによる運行開始** 2018年3月中旬

※ 改正日は決定次第お知らせいたします

I. 列車種別、停車駅、ロマンスカー愛称の新設・変更



1 列車種別の新設



2 停車駅の変更

- 快速急行** : 登戸、栗平、小田急永山、小田急多摩センター、唐木田を追加します
- 急行** : 経堂を平日夕方下りのみ通過に変更します
- 準急** : 千歳船橋、祖師ヶ谷大蔵、狛江を追加します (全列車千代田線直通)
- 多摩急行** : 廃止します

3 ロマンスカーの変更点

- 朝方新宿・大手町方面へのロマンスカーの愛称を「モーニングウェイ号/メトロモーニングウェイ号」に変更します
- 「メトロえのしま号」を新設します (土休日のみ運転)
- 向ヶ丘遊園・新松田の停車をとりやめます (JR松田には引き続き停車します)
- 一部列車の停車駅を変更します

【ロマンスカー停車駅】 ※列車によって始発駅または行先・停車駅が異なる場合があります

列車種別	箱根湯本	小田原	秦野	伊勢原	本厚木	海老名	相模大野	町田	新百合ヶ丘	成城学園前	新宿	表参道	霞ヶ関	大手町	北千住
スーパーはこね号	●	●	●	●	●	●	●	●	●	●	●	●	●	●	●
はこね号	●	●	●	●	●	●	●	●	●	●	●	●	●	●	●
さがみ号	●	●	●	●	●	●	●	●	●	●	●	●	●	●	●
ホームウェイ号	●	●	●	●	●	●	●	●	●	●	●	●	●	●	●
モーニングウェイ号	●	●	●	●	●	●	●	●	●	●	●	●	●	●	●
えのしま号	●	●	●	●	●	●	●	●	●	●	●	●	●	●	●
メトロはこね号	●	●	●	●	●	●	●	●	●	●	●	●	●	●	●
メトロホームウェイ号	●	●	●	●	●	●	●	●	●	●	●	●	●	●	●
メトロモーニングウェイ号	●	●	●	●	●	●	●	●	●	●	●	●	●	●	●
メトロえのしま号	●	●	●	●	●	●	●	●	●	●	●	●	●	●	●

Ⅱ. 平日 朝の通勤時間帯 上り方向の輸送改善

代々木上原着 6:00~9:30

改善ポイント1 大增発で混雑緩和

東京メトロ千代田線直通列車を中心に列車を21本増の105本運転することで、輸送力を向上させ、混雑の緩和による、より快適な通勤を実現します。

【列車本数】 () は東京メトロ千代田線直通の本数

【本】

	現 行	改 正	増 減
ロマンスカー	7 (1)	11 (2)	+ 4 (+ 1)
快速急行	3	28	+25
通勤急行	—	9	+ 9
急 行	34 (5)	11 (4)	△23 (△ 1)
通勤準急	—	11 (11)	+11 (+11)
準 急	12 (6)	3 (3)	△ 9 (△ 3)
各駅停車	28	32 (10)	+ 4 (+10)
合計	84 (12)	105 (30)	+21 (+18)

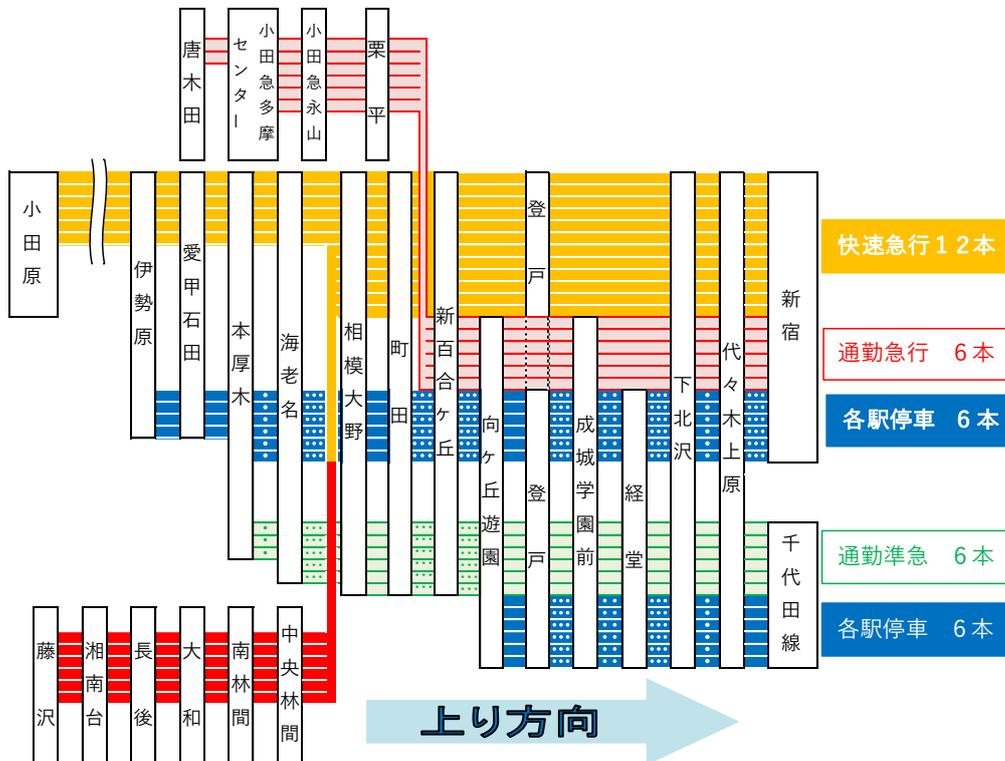
【ラッシュピーク1時間の本数・輸送力と混雑率】 下北沢着 8:00前後の1時間

	現 行	改 正	増 減
列車本数	27本	36本	+ 9本
総車両数	252両	348両	+96両
平均混雑率	192%	150%程度	△約40ポイント

→ ラッシュピーク1時間の輸送力は約40%向上し、平均混雑率は150%程度まで低下します。

【ラッシュピーク1時間の列車種別イメージ】

新宿への「快速急行」12本、「通勤急行」6本、「各駅停車」6本、
東京メトロ千代田線への「通勤準急」6本、「各駅停車」6本、合計36本運転します。



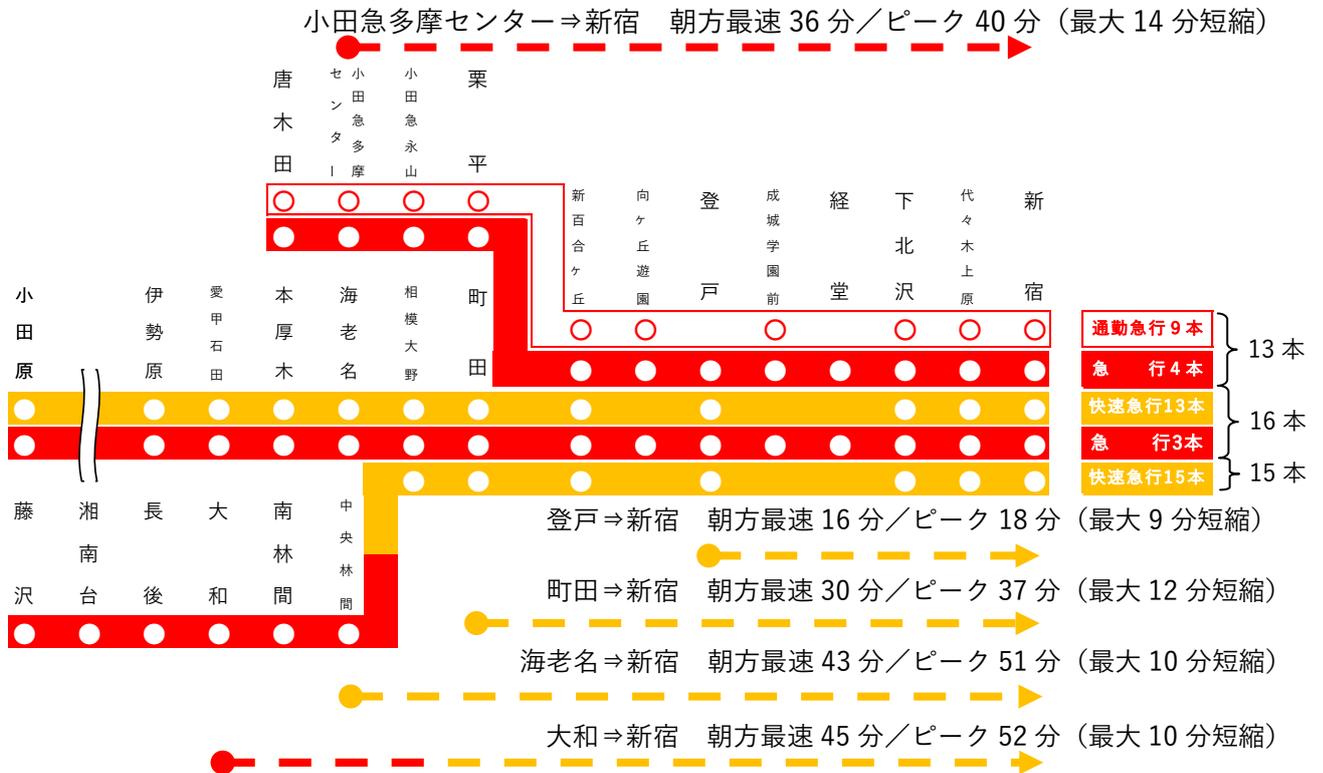
※ 上記のほか以下の列車を運転します

- ・江ノ島線からの「快速急行」に接続する、小田原方面からの相模大野行き「急行」を5本
- ・「各駅停車」を多摩線内6本、江ノ島線内6本、小田原～新松田間5本

② 新宿直通列車の増発

速達性の高い「快速急行」を小田原線・江ノ島線から新宿へ25本増の28本直通運転し、多摩線から新宿直通の「通勤急行」「急行」を13本新設します。これにより、ラッシュピーク1時間の各駅から新宿への所要時間を短縮し、早く、乗り換えなしでの通勤が可能となります。

【新宿直通の「快速急行」「通勤急行」「急行」】



【多摩線発 新宿行き「通勤急行」「急行」 主な駅の時刻と所要時間】

種別	唐木田発	小田急多摩センター発	小田急永山発	向ヶ丘遊園発	成城学園前発	代々木上原着	新宿着	所要時間	
								小田急多摩センター⇒新宿	向ヶ丘遊園⇒新宿
1 急	5:59	6:01	6:04	6:17	6:23	6:34	6:39	38分	22分
2 急	6:14	6:17	6:19	6:35	6:42	6:52	6:58	41分	23分
3 急	6:36	6:39	6:41	6:56	7:01	7:09	7:15	36分	19分
4 急	—	6:55	6:57	7:15	7:20	7:29	7:37	42分	22分
5 急	—	7:08	7:10	7:28	7:33	7:41	7:48	40分	20分
6 急	7:15	7:18	7:20	7:38	7:43	7:51	7:58	40分	20分
7 急	—	7:28	7:30	7:48	7:53	8:01	8:08	40分	20分
8 急	—	7:38	7:40	7:58	8:03	8:11	8:18	40分	20分
9 急	7:45	7:48	7:50	8:08	8:13	8:21	8:28	40分	20分
10 急	—	7:58	8:00	8:18	8:23	8:32	8:38	40分	20分
11 急	—	8:10	8:13	8:29	8:34	8:43	8:50	40分	21分
12 急	8:31	8:33	8:35	8:49	8:55	9:06	9:14	41分	25分
13 急	8:47	8:49	8:51	9:06	9:13	9:25	9:33	44分	27分

ラッシュピーク1時間

最速列車

※種別：急＝通勤急行、急＝急行

【小田原線発 新宿行き 「快速急行」「急行」主な駅の時刻と所要時間】

新百合ヶ丘まで
各駅停車

種別	小田原線							所要時間		
	小田原発	本厚木発	海老名発	町田発	登戸発	代々木上原着	新宿着	海老名 → 新宿	町田 → 新宿	登戸 → 新宿
1 急	—	—	5:10	5:26	5:46	6:00	6:06	54分	40分	20分
2 快	4:45	5:23	5:27	5:40	5:54	6:05	6:10	43分	30分	16分
3 快	5:01	5:39	5:44	5:55	6:11	6:22	6:28	44分	33分	17分
4 快	5:22	6:01	6:06	6:18	6:34	6:45	6:51	45分	33分	17分
5 快	5:41	6:19	6:28	6:42	7:00	7:12	7:18	50分	36分	18分
6 快	6:02	6:43	6:47	6:59	7:19	7:31	7:38	51分	39分	19分
7 快	6:11	6:54	6:59	7:13	7:32	7:44	7:50	51分	37分	18分
8 快	6:25	7:05	7:09	7:23	7:42	7:54	8:01	52分	38分	19分
9 快	6:33	7:14	7:19	7:33	7:52	8:04	8:10	51分	37分	18分
10 快	6:44	7:25	7:29	7:43	8:02	8:14	8:20	51分	37分	18分
11 快	6:55	7:34	7:39	7:52	8:12	8:24	8:30	51分	38分	18分
12 快	7:04	7:45	7:49	8:02	8:22	8:34	8:40	51分	38分	18分
13 快	7:08	7:54	7:59	8:12	8:35	8:45	8:51	52分	39分	16分
14 急	7:21	8:04	8:09	8:21	8:42	8:58	9:06	57分	45分	24分
15 急	7:36	8:18	8:23	8:41	9:00	9:15	9:24	61分	43分	24分
16 快	7:50	8:30	8:34	8:48	9:04	9:18	9:25	51分	37分	21分

最速列車

ラッシュピーク1時間

ラッシュピーク1時間

※種別：快＝快速急行、急＝急行

※その他、江ノ島線からの「快速急行」●（下表参照）に接続する小田原発相模大野行き「急行」を6本運転

【江ノ島線発 新宿行き 「快速急行」主な駅の時刻と所要時間】 ※江ノ島線内は「急行」

片瀬江ノ島始発

種別	江ノ島線							所要時間		
	藤沢発	湘南台発	大和発	町田発	登戸発	代々木上原着	新宿着	大和 → 新宿	町田 → 新宿	登戸 → 新宿
1 急	—	—	5:34	5:47	6:03	6:14	6:20	46分	33分	17分
2 快	5:40	5:47	5:56	6:09	6:25	6:36	6:41	45分	32分	16分
3 快	6:03	6:10	6:20	6:34	6:50	7:01	7:07	47分	33分	17分
● 4 快	6:24	6:31	6:39	6:53	7:09	7:22	7:29	50分	36分	20分
5 快	6:36	6:43	6:52	7:08	7:27	7:39	7:46	54分	38分	19分
● 6 快	6:48	6:55	7:04	7:18	7:37	7:49	7:56	52分	38分	19分
● 7 快	6:58	7:05	7:14	7:28	7:47	7:59	8:07	53分	39分	20分
● 8 快	7:08	7:15	7:24	7:38	7:57	8:09	8:16	52分	38分	19分
● 9 快	7:18	7:25	7:34	7:48	8:07	8:18	8:26	52分	38分	19分
● 10 快	7:28	7:35	7:44	7:58	8:17	8:29	8:36	52分	38分	19分
11 快	7:38	7:45	7:54	8:09	8:28	8:40	8:48	54分	39分	20分
12 快	7:47	7:54	8:03	8:18	8:38	8:51	8:57	54分	39分	19分
13 快	7:58	8:05	8:14	8:29	8:46	9:00	9:08	54分	39分	22分
14 快	8:08	8:15	8:24	8:39	8:56	9:09	9:15	51分	36分	19分
15 快	8:23	8:30	8:42	8:59	9:16	9:28	9:34	52分	35分	18分

最速列車

ラッシュピーク1時間

ラッシュピーク1時間

改善ポイント4 座って快適通勤

※ 9時30分頃までに新宿または

大手町方面に到着する特急ロマンスカー

(1) ロマンスカーの増発

特急ロマンスカーを4本増の11本運転し、着席性の向上を図ります。愛称は、新宿到着の列車が「モーニングウェイ号」※、東京メトロ千代田線内到着の列車が「メトロモーニングウェイ号」※となります。

【「モーニングウェイ号」「メトロモーニングウェイ号」時刻表】

	藤沢発	大和発	秦野発	本厚木発	海老名発	相模大野発	町田発	新百合ヶ丘発	新宿着	表参道着	霞ヶ関着	大手町着	北千住着
						5:57	6:01	6:09	6:29				
						6:12	6:16	6:24	6:48				町田⇒新宿最速 28分
			6:08	6:13	→	6:26	→	7:00					
		6:08	6:22	6:27	→	ノンストップ	→	7:09					海老名⇒新宿最速 42分
	6:17	6:35	=	=	=	6:44	→	→	7:24				
			6:29	6:33	→	6:45	→	→	7:22	7:30	7:35	7:52	
			6:37	6:51	6:56	→	ノンストップ	→	7:40				
小田原 7:18 発→			7:36	7:49	7:54	→	ノンストップ	→	8:42				
			7:54	8:07	8:12	→	8:24	→	8:59				
			8:16	8:21	→	8:33	→	→	9:08	9:16	9:22	9:38	
片瀬江ノ島 8:22 発→	8:30	8:45	=	=	=	8:55	→	9:07	9:27				
停車本数現行比	+1	+1	+2	+4	+7	+2	+3	+2	+3	+1	+1	+1	+1

(2) 始発列車の充実

小田急多摩センター・藤沢など各駅の始発列車の本数を増やし、着席性の向上を図ります。

【各駅における始発列車の本数と発車時刻】

新規設定

始発駅	藤沢	唐木田	小田急多摩センター	本厚木	海老名	向ヶ丘遊園	成城学園前	
行先	新宿	新宿	新宿	千代田線	新宿 千代田線	新宿 千代田線	新宿 千代田線	
発車時刻	5時台			急 5:29	急 5:10			
			急 5:59	急 5:52		各 5:40		
	6時台	快 6:03			準 6:05			急 6:01
			急 6:14		急 6:12		各 6:19	各 6:09
		快 6:24			準 6:25			
		快 6:36	急 6:36					各 6:35
		快 6:48			準 6:47			
	快 6:58		急 6:55				準 6:57	
	7時台	快 7:08		急 7:08		準 7:06	各 7:01	
		快 7:18	急 7:15		準 7:11		各 7:10	準 7:10
		快 7:28		急 7:28		準 7:26	各 7:22	
		快 7:38		急 7:38	準 7:31		各 7:33	
		快 7:47	急 7:45			準 7:46	各 7:43	
	快 7:58		急 7:58			各 7:53		
	8時台	快 8:08		急 8:10			各 8:03	
		快 8:23	急 8:31				各 8:13	準 8:44
			急 8:47				各 8:36	各 8:52
	9時台						準 9:00	準 9:00
本数(現行比)	13本(+5)	7本(+2)	6本(+6)	8本(+1)	4本(+3)	12本(+7)	8本(+6)	

種別 快: 快速急行 急: 通勤急行 急: 急行 準: 通勤準急 準: 準急 各: 各駅停車

※藤沢発「快速急行」は、江ノ島線内は「急行」での運転 ※海老名発「急行」は新百合ヶ丘まで「各駅停車」での運転

※向ヶ丘遊園・成城学園前のみ「各駅停車」を含みます

Ⅲ. 平日 朝の通勤時間帯以外の輸送改善

1 平日 夕夜間の通勤時間帯下り方向の増発

(新宿発18:00~0:00)

※同時間帯千代田線直通含む

平日夕夜間の通勤時間帯も「快速急行」と千代田線直通列車を中心に列車を39本増の176本運転することで、混雑の緩和と利便性の向上を図ります。



【列車本数】 () は千代田線直通の本数

【本】


	現 行	改 正	増減
ロマンスカー	23 (5)	24 (5)	+ 1
快速急行	7	35	+ 28
急行・多摩急行	55 (10)	47 (17)	△ 8 (+ 7)
準 急	6 (6)	14 (14)	+ 8 (+ 8)
各駅停車	46	56 (9)	+10 (+ 9)
合計	137 (21)	176 (45)	+39 (+24)

(1) 千代田線からの直通列車増発

千代田線から直通する「急行」「準急」「各駅停車」を24本増の40本運転(ロマンスカー5本を除く)し、世田谷エリアを中心に都心から乗り換えなしでご帰宅が可能になります。また、伊勢原(本厚木)行き「急行」の新設により、町田・相模大野・海老名方面への速達性が向上します。

【18時台下り1時間の列車種別イメージ】

千代田線から「急行」2本、「準急」4本、「各駅停車」2本を運転します。



【表参道駅時刻表】 (代々木上原行き・ロマンスカーを除く)

18	2 ^伊 7 ^伊 16 ^成 22 30 ^伊 40 ^本 47 ^成 55 ^成
19	0 ^伊 8 ^本 16 ^成 25 ^成 32 ^伊 41 ^本 47 ^成 54 ^成
20	3 ^伊 10 ^本 15 ^成 26 ^成 31 ^伊 41 ^本 47 ^成 53 ^成
21	4 ^伊 10 ^成 15 ^成 25 ^向 32 ^伊 39 ^成 46 ^成 52 ^向 57 ^伊
22	3 ^本 25 ^向 31 ^本 54 ^向
23	1 ^伊 24 ^向 53 ^大

〈凡例〉 あか…急行 みどり…準急 あお…各駅停車

- 成…成城学園前行き
- 向…向ヶ丘遊園行き
- 大…相模大野行き
- 本…本厚木行き
- 伊…伊勢原行き

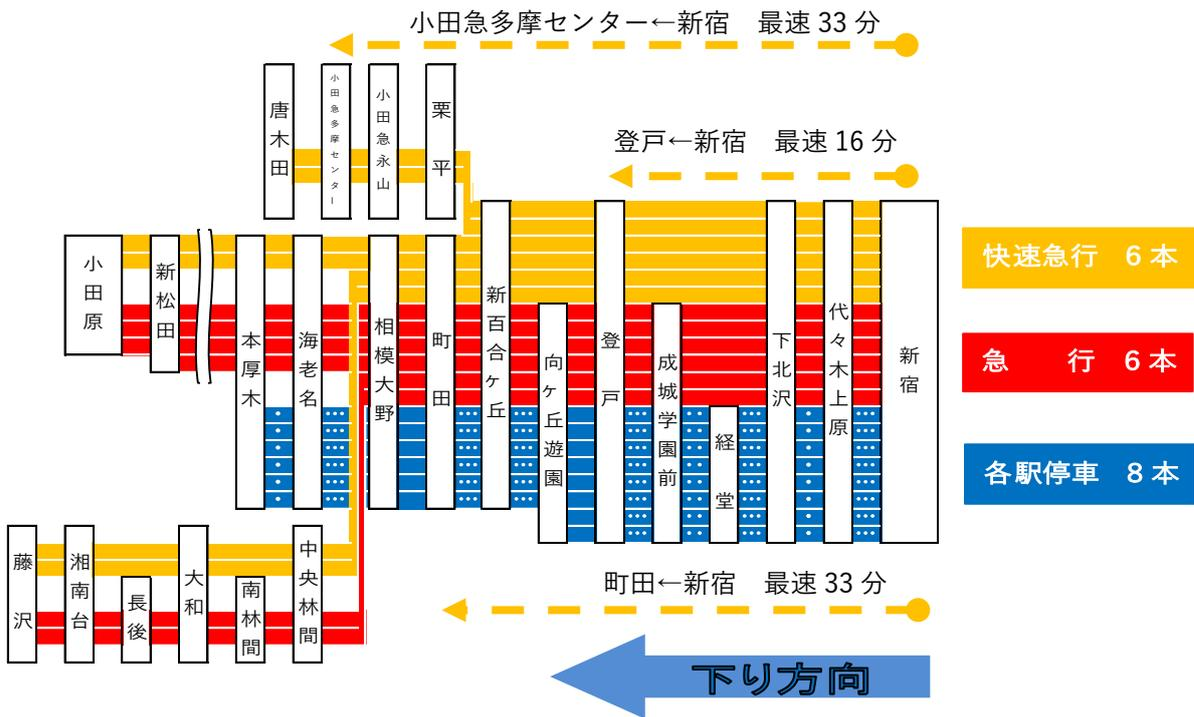
(2) 新宿発の列車増発

新宿発の「快速急行」を28本増の35本運転するとともに、唐木田行き・藤沢行き・小田原行きを毎時各2本運転することで全線へ早く、乗り換えなしでご利用いただけます。

- ・ 町田、相模大野への「快速急行」は、15分間隔（毎時8分・23分・38分・53分）で運転
- ・ 唐木田行き「快速急行」は、新百合ヶ丘小田原線ホームで「準急」「各駅停車」に接続し、町田まで先着
- ・ 江ノ島線への「快速急行」「急行」は、新百合ヶ丘多摩線ホームに到着し「各駅停車」唐木田行きに接続
- ・ 江ノ島線への「快速急行」「急行」は、11本増の22本運転

【18時台下り1時間の列車種別イメージ】

新宿から「快速急行」6本、「急行」6本、「各駅停車」8本を運転します。



※ その他、「各駅停車」を多摩線内6本、江ノ島線内7本、新松田～小田原間5本運転

【新宿駅時刻表】（ロマンスカーを除く）

18	唐	向	藤	本	藤	伊	大	唐	向	藤	本	藤	本	松	大	唐	向	藤	本	藤	本	松	大		
	2	3	8	9	11	17	18	23	24	26	32	33	38	39	41	47	48	53	54	56	56	56	56		
19	唐	向	藤	本	藤	本	松	大	唐	向	藤	本	藤	本	松	大	唐	向	藤	本	藤	本	松	大	
	2	3	8	9	11	17	18	23	24	26	32	33	38	39	41	47	48	53	54	56	56	56	56	56	
20	唐	向	藤	本	藤	本	松	大	唐	向	藤	本	藤	本	松	大	唐	向	藤	本	藤	本	松	大	
	2	3	8	9	11	17	18	23	24	26	32	33	38	39	41	47	48	53	54	56	56	56	56	56	
21	唐	本	藤	大	和	本	伊	唐	大	藤	大	和	本	伊	唐	大	和	本	伊	唐	大	和	本	伊	
	2	3	8	9	11	17	18	23	26	32	33	38	39	41	47	48	53	56	56	56	56	56	56	56	
22	唐	成	藤	本	大	和	本	伊	唐	大	藤	大	和	本	伊	唐	大	和	本	伊	唐	大	和	本	伊
	2	3	8	9	11	17	18	23	26	32	33	38	39	41	47	48	53	56	56	56	56	56	56	56	56
23	唐	唐	藤	本	本	大	本	伊	向	藤	大	藤	大	藤	大	藤	大	藤	大	藤	大	藤	大	藤	大
	2	3	8	9	11	18	19	25	27	35	36	42	42	46	48	57	58	58	58	58	58	58	58	58	58

- <凡例> **オレンジ**…快速急行
 無印…小田原行き
 成…成城学園前行き
 向…向ヶ丘遊園行き
 町…町田行き
 大…相模大野行き
- あか**…急行
 本…本厚木行き
 松…新松田行き
 唐…唐木田行き
 和…大和行き
 藤…藤沢行き
- あお**…各駅停車
 ○…代々木上原で千代田線からの急行に接続
 ▲…新百合ヶ丘で町田方面準急・各駅停車に接続
 ★…新百合ヶ丘3番線に到着 各駅停車唐木田行きに接続
 各…相模大野から各駅停車

③ ロマンスカー増発

「ホームウェイ号」を1本増の24本運転します。また、藤沢行き「ホームウェイ号」については、新宿発車時刻を、23時15分（現行22時45分）に繰り下げるとともに、全て新百合ヶ丘停車とします。さらに、メトロホームウェイ号の停車駅に海老名を新たに追加します。

【小田原方面 ホームウェイ号 時刻表】

新宿発	町田着	海老名着	本厚木着	秦野着	小田原着
18:00	18:30	→	18:45	18:58	19:16
18:30	19:05	19:18	19:23	19:36	19:58
19:00	19:35	→	19:49	20:02	20:19
19:30	20:05	→	20:18	20:31	20:49
20:00	20:35	→	20:49	21:01	21:19
20:30	21:05	21:16	21:20	21:32	21:52
21:00	21:35	→	21:48	22:01	22:18
21:30	22:05	→	22:20	22:33	
22:00	22:35	→	22:48	23:02	
22:30	23:05	23:16	23:20		
23:00	23:34	→	23:48		
23:33	0:04	0:15	0:19		
23:55	0:20	→相模大野 0:23 着			

→箱根湯本 19:32 着

新規停車

【藤沢方面 ホームウェイ号 時刻表】

新宿発	新百合ヶ丘着 (多摩線ホーム)	相模大野着	大和着	藤沢着
18:15	18:42	18:53	19:02	19:17
19:15	19:42	19:56	20:04	20:20
20:15	20:42	20:56	21:04	21:17
21:15	21:42	21:56	22:04	22:18
22:15	22:42	22:56	23:04	23:18
23:15	23:40	23:52	23:59	0:15

全て新百合ヶ丘停車

→片瀬江ノ島 19:30 着

増発

【メトロホームウェイ号 時刻表】

大手町発	霞ヶ関発	表参道発	成城学園前着	新百合ヶ丘着 (多摩線ホーム)	町田着	海老名着	本厚木着
18:30	18:36	18:44	→	19:12	19:24	19:37	19:41
19:30	19:36	19:44	→	20:12	20:24	20:34	20:39
20:30	20:36	20:44	→	21:12	21:24	21:34	21:39
21:30	21:36	21:44	21:58	22:12	22:22	22:35	22:40
22:30	22:36	22:44	22:58	23:12	23:23	23:34	23:39

北千住 18:13 発→

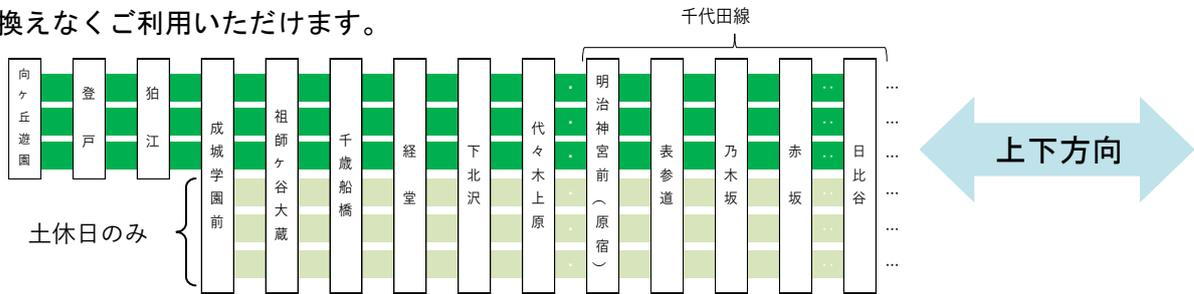
大手町
毎時30分発

新規停車

2 日中（平日・土休日） 都心方面へのアクセス向上

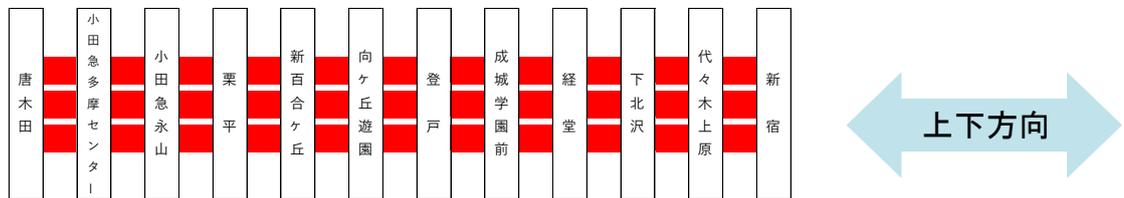
(1) 千代田線直通「準急」を新設

向ヶ丘遊園⇄千代田線直通「準急」を毎時上下3本ずつ新設します。土休日には、さらに成城学園前⇄千代田線直通「準急」3本を合わせて毎時上下6本ずつ運転し、世田谷エリアから都心中心部へ乗り換えなくご利用いただけます。



(2) 多摩線⇄新宿「急行」を新設

多摩線⇄新宿直通「急行」を毎時上下3本ずつ新設し、新宿へ乗り換えなくご利用いただけます。



※上りのみ新百合ヶ丘で「快速急行」に接続し、小田急多摩センターから新宿の所要時間が33分に短縮します

(3) 経堂・成城学園前・登戸・向ヶ丘遊園⇄新宿のアクセス向上

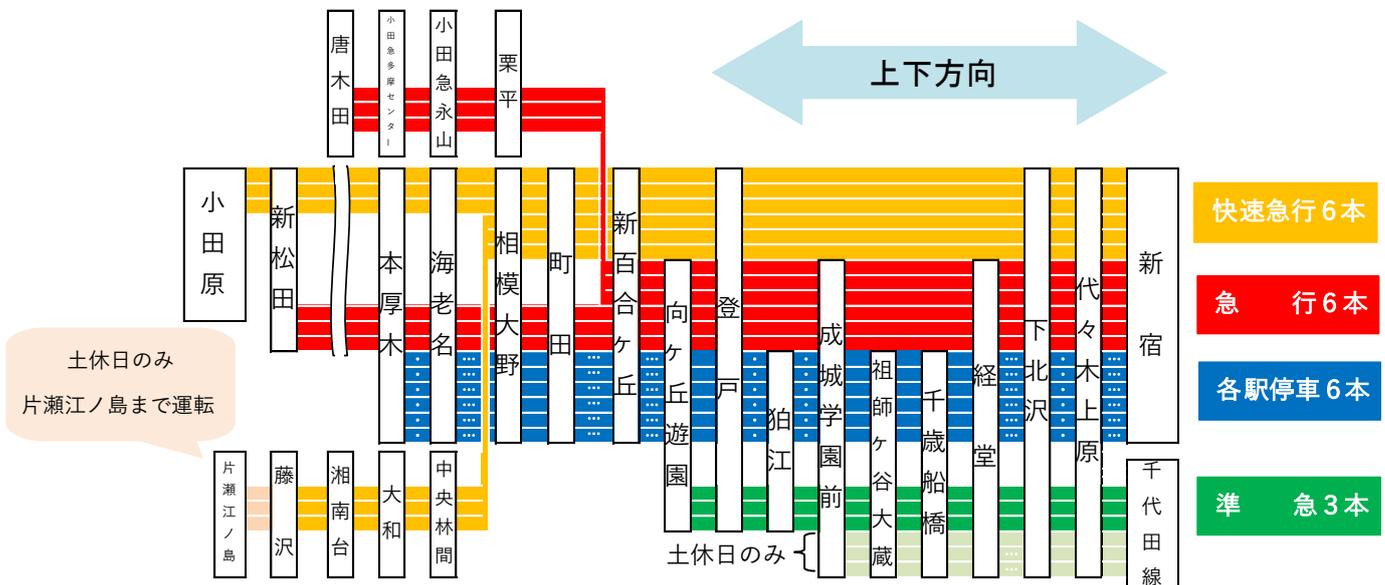
【日中1時間当たりの新宿行き「快速急行」「急行」停車本数】

	現 行	改 正	増減
登戸	急行3本	快速急行6本、急行6本	+9本
向ヶ丘遊園・成城学園前・経堂	急行3本	急行6本	+3本

※上記施策などにより以下の駅で終日、上下列車の停車本数が大幅に増加します。（ ）は土休日
 下北沢…+161本（+203本）、経堂…+172本（+121本）、
 千歳船橋・祖師ヶ谷大蔵…+124本（+150本）、登戸…+196本（+234本）

【日中1時間の列車種別イメージ】

「快速急行」6本、「急行」6本、「準急」3本（土休日6本）、「各駅停車」6本運転



※その他、「各駅停車」を多摩線内6本、江ノ島線内6本、新松田～小田原間3～4本運転

3 土休日 箱根方面へのアクセス向上

(1) 箱根方面へ(下り)のロマンスカーによるアクセス向上

「スーパーはこね号」を4本(現行2本)に増発します。また、新宿から小田原までを最速59分(5分短縮)、新宿から箱根湯本までを最速73分(9分短縮)で運転し、箱根方面へより早く快適なアクセスが可能となります。さらに、「メトロはこね号」を観光利用に便利な午前中に1本増発し、都心方面から箱根エリアへのアクセスも向上します。

【「スーパーはこね号」「はこね号」下り時刻表】 計23本

新宿発	新百合ヶ丘発	町田発	相模大野発	海老名発	本厚木発	伊勢原発	秦野発	小田原着	箱根湯本着
7:00	→	7:25	→	→	7:38	→	→	8:06	8:20
7:20	7:41	7:50	→	8:00	→	8:08	8:17	8:34	8:50
8:00	→	8:24	→	→	8:38	→	→	9:06	9:23
8:20	8:40	8:49	→	8:59	→	9:07	9:16	9:32	9:50
9:00	→	ノンストップ					→	9:59	10:14
9:25	9:48	9:57	→	10:07	→	10:16	10:24	10:40	10:57
10:00	→	ノンストップ					→	10:59	11:13
10:20	→	ノンストップ					→	11:19	11:33
10:27	10:48	10:57	→	11:07	→	11:16	11:24	11:41	11:54
11:00	→	ノンストップ					→	12:02	12:15
11:25	→	11:57	→	12:07	→	→	→	12:37	12:56
12:00	→	12:30	→	→	12:43	→	→	13:10	13:26
12:20	→	12:49	→	12:59	→	→	→	13:29	13:43
13:00	→	13:30	→	→	13:42	→	→	14:09	14:24
13:20	→	13:50	→	14:00	→	→	→	14:34	14:55
14:00	→	14:29	→	→	14:42	→	→	15:11	15:27
14:20	→	14:49	→	14:59	→	→	→	15:30	15:45
15:00	→	15:30	→	→	15:42	→	→	16:11	16:26
15:20	→	15:50	→	16:00	→	→	→	16:35	16:58
15:40	16:03	→	16:13	→	16:25	→	16:39	16:59	17:17
16:20	→	16:49	→	16:59	→	→	17:18	17:34	17:57
17:00	→	17:31	→	→	17:45	→	→	18:13	18:28
17:20	→	17:51	→	18:02	18:07	→	18:20	18:40	18:59

「スーパーはこね号」
最速
新宿⇒小田原 59分
新宿⇒箱根湯本 73分

※平日の新宿発 箱根湯本行きロマンスカーの運転本数は24本です

【「メトロはこね号」下り時刻表】 計3本(1本増)

北千住発	大手町発	霞ヶ関発	表参道発	成城学園前発	町田発	相模大野発	本厚木発	小田原着	箱根湯本着
8:34	8:50	8:55	9:03	9:21	→	9:41	→	10:18	10:34
10:37	10:53	10:59	11:07	11:22	→	11:42	→	12:18	12:36
15:23	15:39	15:45	15:53	16:07	16:25	→	16:41	17:12	17:37

増発

※平日の北千住発 箱根湯本行き「メトロはこね号」の運転本数は1本です

② 箱根方面から（上り）のロマンスカーによるアクセス向上

箱根湯本から新宿方面への最終ロマンスカーの発車時刻を22時07分（現行20時53分）に繰り下げること、箱根での観光をより長くお楽しみいただけます。また、「メトロはこね号」を観光からのお帰りに便利な夕方に1本増発し、箱根エリアと都心方面のアクセスを向上します。

【「はこね号」上り時刻表】 計28本（2本増）

箱根湯本発	小田原発	秦野着	伊勢原着	本厚木着	海老名着	相模大野着	町田着	新百合ヶ丘着	新宿着
08:12	08:30	08:46	→	→	09:01	→	09:11	→	09:46
08:31	08:47	→	→	09:17	→	→	09:31	→	10:07
09:10	09:28	→	→	→	10:01	→	10:11	→	10:48
09:32	09:50	10:06	→	10:18	→	→	10:31	→	11:06
10:06	10:26	10:43	→	→	10:59	→	11:11	→	11:46
10:27	10:45	11:02	→	11:17	→	→	11:31	→	12:06
11:06	11:26	→	→	→	12:01	→	12:11	→	12:46
11:25	11:45	→	→	12:17	→	→	12:32	→	13:06
12:07	12:26	12:45	→	→	13:01	→	13:12	→	13:46
12:28	12:48	→	→	13:16	→	→	13:31	→	14:06
13:07	13:26	→	13:52	→	14:01	→	14:11	→	14:46
13:36	13:52	→	→	14:19	→	→	14:31	→	15:06
13:55	14:10	14:26	→	14:39	→	14:49	→	15:01	15:26
14:12	14:30	→	14:52	→	15:01	→	15:11	→	15:46
14:36	14:50	→	→	15:19	→	→	15:32	→	16:06
15:08	15:26	→	15:51	→	16:00	→	16:12	→	16:46
15:37	15:54	16:11	→	16:23	→	→	16:35	→	17:06
15:54	16:09	→	16:32	→	16:41	→	16:51	→	17:26
16:35	16:52	→	→	17:20	→	→	17:32	→	18:06
17:10	17:28	17:44	17:52	→	18:00	→	18:11	18:21	18:46
17:30	17:47	→	→	18:19	→	→	18:31	→	19:06
18:09	18:27	18:44	18:52	→	19:00	→	19:12	19:21	19:44
18:39	18:52	→	→	19:19	→	→	19:32	→	20:06
19:10	19:27	19:44	19:52	→	20:00	→	20:12	20:21	20:45
19:40	19:58	→	→	20:25	→	→	20:37	→	21:08
20:30	20:47	→	→	→	21:21	→	21:32	→	22:07
21:15	21:29	→	→	21:57	22:01	→	22:11	→	22:46
22:07	22:20	→	→	22:47	22:51	→	23:01	→	23:27

※平日の箱根湯本発新宿行きロマンスカーの運転本数は24本です

【「メトロはこね号」上り時刻表】 計3本（1本増）

箱根湯本発	小田原発	本厚木着	相模大野着	町田着	成城学園前着	表参道着	霞ヶ関着	大手町着	北千住着
10:45	11:02	11:29	→	11:42	12:02	12:17	12:25	12:30	12:46
16:50	17:05	→	17:46	→	18:07	18:22	18:31	18:37	18:53
17:50	18:04	18:32	→	18:47	19:07	19:22	19:30	19:35	19:51

※平日の箱根湯本発北千住行き「メトロはこね号」の運転本数は1本です

繰り下げ

増発

4 土休日 江の島方面へのアクセス向上

(1) 北千住⇄片瀬江ノ島「メトロえのしま号」新設

東京メトロ千代田線から片瀬江ノ島駅へのロマンスカー「メトロえのしま号」を下り2本、上り1本新設し、北千住から片瀬江ノ島を最速95分で運転します。これにより、都心方面から江の島方面への観光アクセスの向上を図ります。

【「メトロえのしま号」下り時刻表】

北千住発	大手町発	霞ヶ関発	表参道発	成城学園前発	相模大野発	藤沢着	片瀬江ノ島着
8:34	8:50	8:55	9:03	9:21	9:44	10:02	10:12
10:37	10:53	10:59	11:07	11:22	11:43	12:02	12:12

【「メトロえのしま号」上り時刻表】

片瀬江ノ島発	藤沢発	相模大野着	成城学園前着	表参道着	霞ヶ関着	大手町着	北千住着
17:13	17:23	17:43	18:07	18:22	18:31	18:37	18:53

※相模大野～北千住間は「メトロはこね号」と連結して運転

(2) 「えのしま号」の時刻変更

江の島方面へのアクセスに便利な「えのしま号」を以下の時刻で運転します。

【「えのしま号」下り時刻表】

新宿発	新百合ヶ丘発	相模大野発	大和発	藤沢着	片瀬江ノ島着
7:40	7:59	8:09	8:18	8:32	8:43
9:40	10:00	10:11	10:19	10:34	10:42
11:40	12:01	12:12	12:20	12:34	12:42
13:40	14:03	14:13	14:20	14:34	14:43
16:40	17:04	17:15	17:22	17:39	17:47

【「えのしま号」上り時刻表】

片瀬江ノ島発	藤沢発	大和着	相模大野着	新百合ヶ丘着	新宿着
—	10:28	10:41	10:49	11:01	11:27
15:20	15:29	15:41	15:48	16:01	16:26
16:39	16:48	17:01	17:09	17:21	17:46
18:19	18:28	18:40	18:50	19:01	19:27
20:20	20:29	20:40	20:49	21:01	21:26
21:20	21:29	21:41	21:49	22:01	22:27

(3) 新宿⇄片瀬江ノ島「快速急行」を83本運転(上下合計)

「快速急行」を新宿駅からは下り7時～20時台まで、片瀬江ノ島駅からは8時～21時台まで毎時約3本運転することで、都心から江の島へ乗り換えなくスピーディーに結び、夜の江の島での滞在をよりお楽しみいただけます。(現行2本)

【新宿⇄片瀬江ノ島・藤沢「快速急行」 新宿駅・片瀬江ノ島駅・藤沢駅 時刻】

新宿駅発 片瀬江ノ島行				片瀬江ノ島駅発 新宿行				藤沢発 新宿行			
5				5		30		5		40	
6				6				6		(20)	(40)
7	3	23	43	7				7	(0)	(20)	(40)
8	3	23	43	8		32	50	8	(0)	(20)	40
9	3	21	43	9	10	30	50	9	0	20	40
10	3	21	43	10	10	30	50	10	0	20	40
11	3	21	51	11	10	30	50	11	0	20	40
12	11	31	51	12	10	30	50	12	0	20	40
13	11	31	51	13	9	29	49	13	0	20	40
14	11	31	51	14	9	29	49	14	0	20	40
15	11	31	51	15	9	29	49	15	0	20	40
16	11	29	49	16	9	29	49	16	0	20	40
17	9	29	49	17	9	29	49	17	0	20	40
18	9	29	49	18	9	29	49	18	0	20	40
19	9	29	51	19	9	29	50	19	0	20	40
20	11	31	(51)	20	9	29	50	20	0	20	40
21	(11)	(31)	(51)	21	9	29	50	21	0	20	40
22	(11)	(31)	(51)	22				22	0	(20)	(40)
23	(11)			23				23	(0)		

※()は藤沢行き

※()は藤沢始発

5 土休日 大山（伊勢原駅）へのアクセス向上

伊勢原停車のロマンスカーを下り4本（2本増）、上り8本（6本増）運転し、大山エリアへのアクセスを向上します。

【新宿⇄伊勢原ロマンスカー時刻】

下り			上り	
新宿発	伊勢原着		伊勢原発	新宿着
●	→		●	→
7:20	8:07	新宿⇒伊勢原	13:53	14:46
8:20	9:06		14:53	15:46
9:25	10:15	下り最速 46分	15:53	16:46
10:27	11:14		16:33	17:26
			17:53	18:46
			18:53	19:44
			19:53	20:45
			20:53	21:45

※伊勢原駅から大山ケーブルまでのバスと接続します

6 土休日 多摩線から新宿へのアクセス向上

朝方多摩線から新宿行きの「快速急行」を7本新設、夜は新宿から多摩線への「快速急行」「急行」を19本新設し、多摩線から新宿へのアクセスを向上します。

【多摩線→新宿「快速急行」時刻表】

唐木田発	小田急多摩センター発	小田急永山発	栗平発	新宿着
●	→	→	→	→
6:10	6:12	6:15	6:19	6:46
6:32	6:34	6:37	6:41	7:07
6:52	6:54	6:57	7:01	7:28
7:12	7:15	7:17	7:21	7:49
7:32	7:35	7:37	7:41	8:09
7:52	7:55	7:57	8:01	8:29
8:12	8:15	8:17	8:21	8:49

新宿⇄小田急多摩センター 最速 33分

【新宿→多摩線「快速急行」時刻表】

新宿発	栗平着	小田急永山着	小田急多摩センター着	唐木田着
●	→	→	→	→
16:41	17:09	17:13	17:15	17:18
17:01	17:27	17:31	17:34	17:37
17:21	17:48	17:52	17:54	17:57
17:41	18:09	18:13	18:16	18:18
18:01	18:28	18:32	18:34	18:38
18:21	18:48	18:52	18:54	18:58
18:41	19:08	19:12	19:15	19:18
19:01	19:28	19:32	19:34	19:38
19:21	19:48	19:52	19:54	19:58
19:41	20:08	20:12	20:15	20:18

※上記時刻以降も唐木田行き「急行」を9本運転します

7 土休日 「モーニングウェイ号・メトロモーニングウェイ号」、 「ホームウェイ号・メトロホームウェイ号」の時刻変更と増発

休日のお出かけ・お帰りに便利なロマンスカー「モーニングウェイ号」「メトロモーニングウェイ号」「ホームウェイ号」「メトロホームウェイ号」を以下の時刻で運転します。

【「モーニングウェイ号」「メトロモーニングウェイ号」時刻表】

藤沢発	大和発	小田原発	秦野発	本厚木発	海老名発	相模大野発	町田発	新百合ヶ丘発	成城学園前発	新宿着	表参道着	霞ヶ関着	大手町着	北千住着
●						5:53	5:57	6:06	→	6:27				
				6:38	→	6:50	→	7:02	→	7:25				
					7:01	→	7:13	→	→	7:46				
					7:18	7:23	→	7:33	→	→	8:06			
			7:25	7:38	→	7:50	→	8:04	→	8:26				
				7:56	8:01	→	8:13	→	→	8:47				
		7:46	8:04	8:18	→	→	8:33	→	→	9:06				
				8:28	8:32	→	8:43	8:52	9:04	→	9:16	9:24	9:30	9:46
8:30	8:42	=	=	=	=	8:50	→	9:02	→	9:28				

※以降町田や相模大野などを午前中に発車するロマンスカーを9本運転します

【「ホームウェイ号」時刻表】

新宿発	新百合ヶ丘着	町田着	相模大野着	海老名着	本厚木着	秦野着	小田原着	箱根湯本着	大和着	藤沢着	片瀬江ノ島着
18:00	→	18:30	→	→	18:43	18:57	19:14	19:30			
18:20	→	18:50	→	19:01	19:05	19:19	19:38	20:00			
18:40	19:02	→	19:12	=	=	=	=	=	19:20	19:34	19:42
19:00	→	19:30	→	→	19:43	19:57	20:18				
19:20	→	19:50	→	20:01	20:05	20:19	20:40	20:57			
19:40	20:02	→	20:13	=	=	=	=	=	20:20	20:32	20:43
20:00	→	20:30	→	→	20:43	20:58	21:16				
20:20	→	20:51	→	21:02	21:07	21:20	21:40	21:54			
20:40	21:01	→	21:11	=	=	=	=	=	21:20	21:33	21:42
21:00	→	21:30	→	→	21:45	21:59	22:18				
21:20	→	21:51	→	22:03	22:08	22:22					
21:40	22:02	→	22:12	=	=	=	=	=	22:20	22:32	
22:00	→	22:28	→	→	22:41	22:58					
22:20	→	22:51	→	23:04	23:08						
22:40	23:02	→	23:12	=	=	=	=	=	23:19	23:32	
23:00	→	23:29	→	→	23:45						
23:20	→	23:49	→	23:59	0:04						

【「メトロホームウェイ号」時刻表】

北千住発	大手町発	霞ヶ関発	表参道発	成城学園前着	新百合ヶ丘着	町田着	海老名着	本厚木着
19:35	19:51	19:57	20:05	20:21	20:33	20:42	20:53	20:57
20:35	20:51	20:57	21:05	21:21	21:33	21:42	21:53	21:57



8 初電の繰り上げ・終電の繰り下げ

新宿駅への初電到着時刻を繰り上げることで、早朝にご利用されるお客さまの利便性を向上します。
また、一部駅では下り方向への初電を繰り上げます。

さらに、新宿駅からの終電発車時刻を繰り下げます。

【初電列車・新宿駅到着時刻】

発駅区間	現 行	改 正	繰り上げ時間（分）
喜多見～相模大野	5 : 38	5 : 25	△13
多摩線	5 : 55	5 : 25	△30
小田急相模原～海老名 東林間～大和	5 : 55	5 : 48	△7
厚木～秦野 桜ヶ丘～片瀬江ノ島	6 : 17	6 : 10	△7
渋沢～新松田 小田原	6 : 27	6 : 10	△17

【初電列車・小田原駅到着時刻】

新松田～足柄	5 : 48	5 : 37	△11
--------	--------	--------	-----

【終電列車・新宿駅発車時刻】

着駅区間	現 行	改 正	繰り下げ時間（分）
多摩線	0 : 05	0 : 38	+33
座間～海老名	23 : 55	0 : 20	+25
厚木～本厚木	23 : 55	0 : 08	+13
愛甲石田～小田原 桜ヶ丘～片瀬江ノ島	23 : 35	23 : 42	+7

9 その他

(1) 一部区間の運転本数の見直し

- 輸送形態変更に伴い、一部区間で運転本数を削減します。
 - 平日朝方 新宿～代々木上原間各駅停車、江ノ島線各駅停車、多摩線各駅停車
 - 日中（11時～15時） 新松田～小田原間各駅停車
- 多摩線⇄千代田線直通の「多摩急行」「急行」の運転をとりやめます。
- その他、輸送需要などに合わせて発着時刻、行先などを変更します。

(2) 御殿場線直通列車

御殿場線直通の列車については、改正内容が決定次第お知らせします。

(3) バス・箱根登山鉄道線との連携

鉄道とバスの乗り換え利便を向上させるため、小田急バス、神奈川中央交通、箱根登山バスと同時にダイヤ改正を実施します。また、小田急から乗入れする箱根登山鉄道線も同時にダイヤ改正を実施します。

注意：この資料の列車時刻等は変更になる場合がございます。最終的な時刻等については当社ホームページ等でお知らせします。

列車名	各駅停車	各駅停車	快速急行	ロマンスカー	通勤急行	ロマンスカー	ロマンスカー	各駅停車	各駅停車	各駅停車	急行	快速急行	各駅停車	通勤急行	各駅停車	各駅停車	各駅停車	快速急行	通勤急行	各駅停車	快速急行	通勤急行	ロマンスカー	各駅停車	各駅停車	快速急行
行先	新宿	新松田	新宿	新宿	千代田線	千代田線	新宿	千代田線	新宿	新宿	相模大野	新宿	新宿	千代田線	新宿	新宿	町田	新宿	新宿	新宿	新宿	千代田線	新宿	相模大野	新松田	新宿
片瀬江ノ島	602	613
瀬沼	604	615
海岸沼沢町	606	617
本町	609	620
善日南	613	628
六ヶ所	616	631
長谷	619	633
高座	621	636
桜ヶ丘	623	638
大間	626	640
南間	629	641
中央	632	643
東林	635	645
大野	637	648
唐木	642	649
小田急	641	643
山手	643	646
黒野	646	648
黒野	650	650
五反田	652	654
新百合ヶ丘	656	656
小田	550	550
足利	553	553
富田	555	555
相模	557	557
開成	559	559
新松田	601	601
秦野	604	604
海老原	606	606
大野	612	612
秦野	616	616
海老原	617	617
大野	621	621
海老原	623	623
大野	631	631
海老原	635	635
大野	636	636
海老原	639	639
大野	642	642
海老原	643	643
大野	644	644
海老原	646	646
大野	647	647
海老原	648	648
大野	649	649
海老原	650	650
大野	651	651
海老原	652	652
大野	653	653
海老原	654	654
大野	655	655
海老原	656	656
大野	657	657
海老原	658	658
大野	659	659
海老原	660	660
大野	661	661
海老原	662	662
大野	663	663
海老原	664	664
大野	665	665
海老原	666	666
大野	667	667
海老原	668	668
大野	669	669
海老原	670	670
大野	671	6		

改正後時刻表 平日夕夜間下り 新宿発 18:00～終電

※途中駅接続列車を含みます。

列車名	各駅停車	各駅停車	急行	各駅停車	急行	準急	各駅停車	ロマンスカー	快速急行	各駅停車	各駅停車	各駅停車	急行	各駅停車	各駅停車	各駅停車	快速急行	各駅停車	各駅停車	準急	急行	各駅停車	ロマンスカー	各駅停車	各駅停車	各駅停車	急行
行先	本厚木	本厚木	小田原	本厚木	小田原	本厚木	本厚木	箱根湯本	唐木田	唐木田	小田原	小田原	伊勢原	小田原	向ヶ丘遊園	片瀬江ノ島	藤沢	唐木田	片瀬江ノ島	伊勢原	小田原	本厚木	片瀬江ノ島	唐木田	片瀬江ノ島	成城学園前	藤沢
大震	手ケ	町	発
震	ケ	関
表	表	道
代	々	上
新	宿	着	1726	1743	1744	1753	1755	1800	1802	1803
南	宿	着	1727	1744	1746	1754	1756	1801	1802	1805
参	橋	着	1729	1747	1748	1756	1758	1802	1802	1806
代	々	上	1731	1749	1750	1758	1800	1802	1802	1808
代	々	上	1733	1751	1752	1760	1802	1802	1802	1810
東	北	着	1735	1753	1754	1762	1804	1804	1804	1811
下	北	着	1736	1754	1755	1763	1805	1805	1805	1812
世	代	着	1738	1756	1757	1765	1807	1807	1807	1814
梅	代	着	1739	1757	1758	1766	1809	1809	1809	1816
豪	代	着	1741	1759	1800	1808	1810	1810	1810	1817
経	代	着	1743	1802	1802	1810	1812	1812	1812	1819
千	堂	着	1745	1804	1804	1812	1814	1814	1814	1823
歳	橋	着	1747	1805	1805	1813	1815	1815	1815	1824
祖	谷	着	1749	1807	1807	1815	1818	1818	1818	1826
成	前	着	1751	1809	1809	1817	1820	1820	1820	1828
喜	見	着	1753	1811	1811	1819	1822	1822	1822	1830
和	江	着	1754	1812	1812	1820	1823	1823	1823	1831
泉	川	着	1756	1814	1814	1822	1825	1825	1825	1833
登	川	着	1758	1815	1815	1823	1826	1826	1826	1835
向	丘	着	1800	1817	1817	1825	1828	1828	1828	1838
生	遊	着	1802	1819	1819	1827	1830	1830	1830	1840
読	田	着	1804	1821	1821	1829	1832	1832	1832	1842
百	前	着	1806	1823	1823	1831	1834	1834	1834	1844
合	丘	着	1808	1825	1825	1833	1836	1836	1836	1846
新	丘	着	1810	1827	1827	1835	1838	1838	1838	1848
柿	生	着	1816	1833	1833	1841	1844	1844	1844	1854
鶴	川	着	1818	1835	1835	1843	1846	1846	1846	1856
玉	前	着	1820	1837	1837	1845	1848	1848	1848	1858
川	前	着	1822	1839	1839	1847	1850	1850	1850	1860
町	田	着	1828	1845	1845	1853	1856	1856	1856	1866
相	大	着	1831	1848	1848	1856	1859	1859	1859	1869
模	野	着	1832	1849	1849	1857	1900	1900	1900	1870
小	原	着	1834	1851	1851	1859	1902	1902	1902	1872
相	前	着	1837	1854	1854	1902	1905	1905	1905	1875
座	間	着	1840	1857	1857	1907	1910	1910	1910	1878
海	名	着	1842	1859	1859	1911	1914	1914	1914	1880
厚	名	着	1846	1863	1863	1915	1918	1918	1918	1884
厚	木	着	1850	1867	1867	1921	1924	1924	1924	1888
本	木	着	1852	1869	1869	1923	1926	1926	1926	1890
愛	木	着	1855	1872	1872	1927	1930	1930	1930	1893
甲	田	着	...	1840	...	1852	...	1846	1901
伊	着	1842	...	1854	...	1848	1904
勢	着	1846	...	1858	...	1852	1908
鶴	着	1847	...	1859	...	1853	1909
東	着	1850	...	1902	...	1856	1912
秦	着	1852	...	1904	...	1858	1914
新	着	1857	...	1910	...	1861	1919
松	着	1901	...	1911	...	1865	1920
開	着	1905	...	1914	...	1869	1923
富	着	1911	...	1921	...	1873	1930
田	着	1912	...	1924	...	1877	1940
新	着	1881	1943
百	着	1885	1947
五	着	1889	1951												

列車名	各駅停車	各駅停車	快速急行	準急	急行	各駅停車	各駅停車	ロマスカ	快速急行	急行	各駅停車	快速急行	各駅停車	各駅停車	各駅停車	各駅停車	各駅停車	各駅停車	ロマスカ	各駅停車	急行	各駅停車	各駅停車	快速急行				
行先	唐木田	伊勢原	小田原	成城学園前	小田原	片瀬江ノ島	相模大野	小田原	唐木田	伊勢原	向ヶ丘遊園	藤沢	唐木田	片瀬江ノ島	小田原	小田原	本厚木	小田原	片瀬江ノ島	唐木田	本厚木	本厚木	成城学園前	藤沢	唐木田	本厚木	小田原	
大霞	手ヶ参上	町関道原	発着	1808	1814	1822	1828	1830	1832	1833	1838	1840	1841	1843	1845	1846	1848	1849	1850	1852	1853	1854	1855	1856	1858	1859	1901	
新南	新宮木	宿宿橋	発着	1823	1824	1826	1827	1829	1830	1831	1833	1837	1838	1841	1843	1844	1846	1848	1849	1850	1852	1853	1854	1855	1856	1858	1859	1901
代々木上原	北北代	北北代	発着	1826	1829	1831	1833	1837	1838	1839	1841	1843	1844	1846	1848	1849	1850	1852	1853	1854	1855	1856	1857	1858	1859	1901	1902	
下田	下田	下田	発着	1826	1829	1831	1833	1837	1838	1839	1841	1843	1844	1846	1848	1849	1850	1852	1853	1854	1855	1856	1857	1858	1859	1901	1902	
梅豪	梅豪	梅豪	発着	1836	1840	1841	1844	1847	1849	1850	1852	1853	1854	1855	1856	1857	1858	1859	1900	1901	1902	1903	1904	1905	1906	1908	1909	
千歳	千歳	千歳	発着	1838	1841	1843	1844	1847	1849	1850	1852	1853	1854	1855	1856	1857	1858	1859	1900	1901	1902	1903	1904	1905	1906	1908	1909	
祖師ヶ谷大蔵	祖師ヶ谷大蔵	祖師ヶ谷大蔵	発着	1842	1845	1847	1849	1851	1852	1853	1854	1855	1856	1857	1858	1859	1900	1901	1902	1903	1904	1905	1906	1907	1908	1909	1910	
成城学園前	成城学園前	成城学園前	発着	1844	1847	1849	1851	1852	1853	1854	1855	1856	1857	1858	1859	1900	1901	1902	1903	1904	1905	1906	1907	1908	1909	1910	1911	
喜多摩	喜多摩	喜多摩	発着	1845	1847	1849	1850	1852	1853	1854	1855	1856	1857	1858	1859	1900	1901	1902	1903	1904	1905	1906	1907	1908	1909	1910	1911	
和泉	和泉	和泉	発着	1849	1850	1851	1852	1853	1854	1855	1856	1857	1858	1859	1900	1901	1902	1903	1904	1905	1906	1907	1908	1909	1910	1911	1912	
登戸	登戸	登戸	発着	1853	1854	1855	1856	1857	1858	1859	1900	1901	1902	1903	1904	1905	1906	1907	1908	1909	1910	1911	1912	1913	1914	1915	1916	
向ヶ丘遊園	向ヶ丘遊園	向ヶ丘遊園	発着	1858	1859	1860	1861	1862	1863	1864	1865	1866	1867	1868	1869	1870	1871	1872	1873	1874	1875	1876	1877	1878	1879	1880	1881	
生田	生田	生田	発着	1900	1901	1902	1903	1904	1905	1906	1907	1908	1909	1910	1911	1912	1913	1914	1915	1916	1917	1918	1919	1920	1921	1922	1923	
読売ランド	読売ランド	読売ランド	発着	1902	1903	1904	1905	1906	1907	1908	1909	1910	1911	1912	1913	1914	1915	1916	1917	1918	1919	1920	1921	1922	1923	1924	1925	
新百合ヶ丘	新百合ヶ丘	新百合ヶ丘	発着	1907	1908	1909	1910	1911	1912	1913	1914	1915	1916	1917	1918	1919	1920	1921	1922	1923	1924	1925	1926	1927	1928	1929	1930	
柿崎	柿崎	柿崎	発着	1909	1910	1911	1912	1913	1914	1915	1916	1917	1918	1919	1920	1921	1922	1923	1924	1925	1926	1927	1928	1929	1930	1931	1932	
鶴川学園	鶴川学園	鶴川学園	発着	1915	1916	1917	1918	1919	1920	1921	1922	1923	1924	1925	1926	1927	1928	1929	1930	1931	1932	1933	1934	1935	1936	1937	1938	
玉川	玉川	玉川	発着	1917	1918	1919	1920	1921	1922	1923	1924	1925	1926	1927	1928	1929	1930	1931	1932	1933	1934	1935	1936	1937	1938	1939	1940	
町田	町田	町田	発着	1919	1920	1921	1922	1923	1924	1925	1926	1927	1928	1929	1930	1931	1932	1933	1934	1935	1936	1937	1938	1939	1940	1941	1942	
相模大野	相模大野	相模大野	発着	1923	1924	1925	1926	1927	1928	1929	1930	1931	1932	1933	1934	1935	1936	1937	1938	1939	1940	1941	1942	1943	1944	1945	1946	
相模大野	相模大野	相模大野	発着	1926	1927	1928	1929	1930	1931	1932	1933	1934	1935	1936	1937	1938	1939	1940	1941	1942	1943	1944	1945	1946	1947	1948	1949	
相模大野	相模大野	相模大野	発着	1927	1928	1929	1930	1931	1932	1933	1934	1935	1936	1937	1938	1939	1940	1941	1942	1943	1944	1945	1946	1947	1948	1949	1950	
相模大野	相模大野	相模大野	発着	1928	1929	1930	1931	1932	1933	1934	1935	1936	1937	1938	1939	1940	1941	1942	1943	1944	1945	1946	1947	1948	1949	1950	1951	
相模大野	相模大野	相模大野	発着	1929	1930	1931	1932	1933	1934	1935	1936	1937	1938	1939	1940	1941	1942	1943	1944	1945	1946	1947	1948	1949	1950	1951	1952	
相模大野	相模大野	相模大野	発着	1930	1931	1932	1933	1934	1935	1936	1937	1938	1939	1940	1941	1942	1943	1944	1945	1946	1947	1948	1949	1950	1951	1952	1953	
相模大野	相模大野	相模大野	発着	1931	1932	1933	1934	1935	1936	1937	1938	1939	1940	1941	1942	1943	1944	1945	1946	1947	1948	1949	1950	1951	1952	1953	1954	
相模大野	相模大野	相模大野	発着	1932	1933	1934	1935	1936	1937	1938	1939	1940	1941	1942	1943	1944	1945	1946	1947	1948	1949	1950	1951	1952	1953	1954	1955	
相模大野	相模大野	相模大野	発着	1933	1934	1935	1936	1937	1938	1939	1940	1941	1942	1943	1944	1945	1946	1947	1948	1949	1950	1951	1952	1953	1954	1955	1956	
相模大野	相模大野	相模大野	発着	1934	1935	1936	1937	1938	1939	1940	1941	1942	1943	1944	1945	1946	1947	1948	1949	1950	1951	1952	1953	1954	1955	1956	1957	
相模大野	相模大野	相模大野	発着	1935	1936	1937	1938	1939	1940	1941	1942	1943	1944	1945	1946	1947	1948	1949	1950	1951	1952	1953	1954	1955	1956	1957	1958	
相模大野	相模大野	相模大野	発着	1936	1937	1938	1939	1940	1941	1942	1943	1944	1945	1946	1947	1948	1949	1950	1951	1952	1953	1954	1955	1956	1957	1958	1959	
相模大野	相模大野	相模大野	発着	1937	1938	1939	1940	1941	1942	1943	1944	1945	1946	1947	1948	1949	1950	1951	1952	1953	1954	1955	1956	1957	1958	1959	1960	
相模大野	相模大野	相模大野	発着	1938	1939	1940	1941	1942	1943	1944	1945	1946	1947	1948	1949	1950	1951	1952	1953	1954	1955	1956	1957	1958	1959	1960	1961	
相模大野	相模大野	相模大野	発着	1939	1940	1941	1942	1943	1944	1945	1946	1947	1948	1949	1950	1951	1952	1953	1954	1955	1956	1957	1958	1959	1960	1961	1962	
相模大野	相模大野	相模大野	発着	1940	1941	1942	1943	1944	1945	1946	1947	1948	1949	1950	1951	1952	1953	1954	1955	1956	1957	1958	1959	1960	1961	1962	1963	
相模大野	相模大野	相模大野	発着	1941	1942	1943	1944	1945	1946	1947	1948	1949	1950	1951	1952	1953	1954	1955	1956	1957	1958	1959	1960	1961	1962	1963	1964	
相模大野	相模大野	相模大野	発着	1942	1943	1944	1945	1946	1947	1948	1949	1950	1951	1952	1953	1954	1955	1956	1957	1958	1959	1960	1961	1962	1963	1964	1965	
相模大野	相模大野	相模大野	発着	1943	1944	1945	1946	1947	1948	1949	1950	1951	1952	1953	1954	1955	1956	1957	1958	1959	1960	1961	1962	1963	1964	1965	1966	
相模大野	相模大野	相模大野	発着	1944	1945	1946	1947	1948	1949	1950	1951	1952	1953	1954	1955	1956	1957	1958	1959	1960	1961	1962	1963	1964	1965	1966	1967	
相模大野	相模大野	相模大野	発着	1945	1946	1947	1948	1949	1950	1951	1952	1953	1954	1955	1956	1957	1958	1959	1960	1961	1962	1963	1964	1965	1966	1967	1968	
相模大野	相模大野	相模大野	発着	1946	1947	1948	1949	1950	1951	1952	1953	1954	1955	1956	1957	1958	1959	1960	1961	1962	1963	1964	1965	1966	1967	1968	1969	
相模大野	相模大野	相模大野	発着	1947	1948	1949	1950	1951	1952	1953	1954	1955	1956	1957	1958	1959	1960	1961	1962	1963								

列車名	各駅停車	急行	各駅停車	準急	各駅停車	ロマンスカー	快速急行	各駅停車	急行	各駅停車	快速急行	各駅停車	各駅停車	各駅停車	急行	準急	各駅停車	ロマンスカー	各駅停車	各駅停車	急行	各駅停車	快速急行	各駅停車	各駅停車	急行	各駅停車		
先行	片瀬江ノ島	新松田	片瀬江ノ島	成城学園前	相模大野	小田原	唐木田	小田原	伊勢原	向ヶ丘遊園	藤沢	片瀬江ノ島	唐木田	小田原	小田原	本厚木	本厚木	藤沢	唐木田	成城学園前	藤沢	本厚木	小田原	唐木田	藤沢	新松田	片瀬江ノ島		
大震	手ケ参上	町間	発着	1841	1846	1855	1900	1846	1851	1900	1846	1851	1900	1846	1851	1900	1846	1851	1900	1846	1851	1900	1846	1851	1900	1846	1851	1900	
新南	宿宿橋	発着	1854	1856	1900	1902	1903	1905	1906	1908	1909	1911	1912	1913	1914	1915	1916	1917	1918	1919	1920	1921	1922	1923	1924	1925	1926	1927	
代々木上原	新宮	発着	1900	1901	1903	1907	1910	1911	1913	1914	1916	1917	1918	1919	1920	1921	1922	1923	1924	1925	1926	1927	1928	1929	1930	1931	1932		
東下	北北代	発着	1901	1902	1904	1908	1910	1911	1913	1914	1916	1917	1918	1919	1920	1921	1922	1923	1924	1925	1926	1927	1928	1929	1930	1931	1932		
世梅豪	田代	発着	1903	1904	1907	1910	1912	1913	1915	1916	1918	1919	1920	1921	1922	1923	1924	1925	1926	1927	1928	1929	1930	1931	1932	1933	1934	1935	
千歳	船橋	発着	1911	1915	1917	1922	1924	1925	1927	1928	1930	1931	1932	1933	1934	1935	1936	1937	1938	1939	1940	1941	1942	1943	1944	1945	1946	1947	
祖師ヶ谷大蔵	船橋	発着	1910	1913	1919	1921	1922	1924	1926	1928	1929	1930	1931	1932	1933	1934	1935	1936	1937	1938	1939	1940	1941	1942	1943	1944	1945	1946	
成城学園前	見江	発着	1911	1922	1924	1927	1929	1930	1931	1933	1935	1936	1937	1938	1939	1940	1941	1942	1943	1944	1945	1946	1947	1948	1949	1950	1951	1952	
喜和	多摩川	発着	1915	1927	1930	1930	1931	1932	1933	1935	1936	1937	1938	1939	1940	1941	1942	1943	1944	1945	1946	1947	1948	1949	1950	1951	1952	1953	
登	戸	発着	1915	1932	1930	1920	1924	1925	1927	1928	1930	1931	1932	1933	1934	1935	1936	1937	1938	1939	1940	1941	1942	1943	1944	1945	1946	1947	
向ヶ丘遊園	田代	発着	1917	1934	1937	1940	1942	1943	1944	1945	1946	1947	1948	1949	1950	1951	1952	1953	1954	1955	1956	1957	1958	1959	1960	1961	1962	1963	
生読百	朗ケ	発着	1920	1939	1941	1943	1944	1945	1946	1947	1948	1949	1950	1951	1952	1953	1954	1955	1956	1957	1958	1959	1960	1961	1962	1963	1964	1965	
新百合ヶ丘	生川	発着	1926	1946	1946	1928	1936	1937	1938	1939	1940	1941	1942	1943	1944	1945	1946	1947	1948	1949	1950	1951	1952	1953	1954	1955	1956	1957	
柿鶴玉川学園	生川	発着	1927	1952	1953	1956	1959	1960	1961	1962	1963	1964	1965	1966	1967	1968	1969	1970	1971	1972	1973	1974	1975	1976	1977	1978	1979	1980	
相模大野	野	発着	1938	2004	1935	1937	1945	1946	1947	1948	1949	1950	1951	1952	1953	1954	1955	1956	1957	1958	1959	1960	1961	1962	1963	1964	1965	1966	
小田急相模原	相模原	発着	1939	2004	1937	1946	1949	1950	1951	1952	1953	1954	1955	1956	1957	1958	1959	1960	1961	1962	1963	1964	1965	1966	1967	1968	1969	1970	
相武台	間	発着	1942	2007	1942	1949	1950	1951	1952	1953	1954	1955	1956	1957	1958	1959	1960	1961	1962	1963	1964	1965	1966	1967	1968	1969	1970	1971	
海老名	名	発着	1948	1951	1954	1958	1959	1960	1961	1962	1963	1964	1965	1966	1967	1968	1969	1970	1971	1972	1973	1974	1975	1976	1977	1978	1979	1980	
厚木	木	発着	1951	1954	1958	1959	1960	1961	1962	1963	1964	1965	1966	1967	1968	1969	1970	1971	1972	1973	1974	1975	1976	1977	1978	1979	1980	1981	
本厚木	木	発着	1954	1957	1959	1960	1961	1962	1963	1964	1965	1966	1967	1968	1969	1970	1971	1972	1973	1974	1975	1976	1977	1978	1979	1980	1981	1982	
愛甲石田	石田	発着	1957	1959	1960	1961	1962	1963	1964	1965	1966	1967	1968	1969	1970	1971	1972	1973	1974	1975	1976	1977	1978	1979	1980	1981	1982	1983	
伊勢原	原	発着	2000	2003	2006	2011	2014	2018	2021	2025	2034	2036	2039	2040	2041	2042	2045	2045	2045	2045	2045	2045	2045	2045	2045	2045	2045	2045	2045
鶴巻温泉	温泉	発着	2003	2006	2011	2014	2018	2021	2025	2034	2036	2039	2040	2041	2042	2045	2045	2045	2045	2045	2045	2045	2045	2045	2045	2045	2045	2045	2045
東海大学	泉前	発着	2006	2011	2013	2018	2024	2029	2034	2037	2044	2045	2046	2047	2048	2049	2050	2051	2052	2053	2054	2055	2056	2057	2058	2059	2060	2061	
秦野	野	発着	2018	2019	2022	2029	2034	2037	2044	2045	2046	2047	2048	2049	2050	2051	2052	2053	2054	2055	2056	2057	2058	2059	2060	2061	2062	2063	
新松田	沢	発着	2029	2022	2029	2034	2037	2044	2045	2046	2047	2048	2049	2050	2051	2052	2053	2054	2055	2056	2057	2058	2059	2060	2061	2062	2063	2064	
開拓富	成山水田柄原	発着	2033	2021	2023	2025	2027	2030	2033	2034	2037	2044	2045	2046	2047	2048	2049	2050	2051	2052	2053	2054	2055	2056	2057	2058	2059	2060	
小田	小田急多摩センター	発着	2033	2021	2023	2025	2027	2030	2033	2034	2037	2044	2045	2046	2047	2048	2049	2050	2051	2052	2053	2054	2055	2056	2057	2058	2059	2060	
新百合ヶ丘	丘	発着	1929	1932	1936	1939	1942	1944	1947	1949	1951	1953	1956	1958	1959	1960	1961	1962	1963	1964	1965	1966	1967	1968	1969	1970	1971	1972	
五栗黒	黒	発着	1935	1937	1939	1940	1942	1944	1947	1949	1951	1953	1956	1958	1959	1960	1961	1962	1963	1964	1965	1966	1967	1968	1969	1970	1971	1972	
るひ野山	山	発着	1935	1937	1939	1940	1942	1944	1947	1949	1951	1953	1956	1958	1959	1960	1961	1962	1963	1964	1965	1966	1967	1968	1969	1970	1971	1972	
小田急多摩センター	多摩センター	発着	1936	1939	1942	1944	1947	1949	1951	1953	1956	1958	1959	1960	1961	1962	1963	1964	1965	1966	1967	1968	1969	1970	1971	1972	1973	1974	
唐木田	田	発着	1942	1949	1951	1953	1956	1958	1959	1960	1961	1962	1963	1964	1965	1966	1967	1968	1969	1970	1971	1972	1973	1974	1975	1976	1977	1978	
相模大野	野	発着	1936	1943	1945	1948	1952	1954	1955	1956	1957	1958	1959	1960	1961	1962	1963	1964	1965	1966	1967	1968	1969	1970	1971	1972	1973	1974	
東林	林	発着	1939	1945	1947	1949	1951	1952	1953	1954	1955	1956	1957	1958	1959	1960	1961	1962	1963	1964	1965	1966	1967	1968	1969	1970	1971	1972	
中南	南	発着	1941	1947	1949	1951	1952	1953	1954	1955	1956	1957	1958	1959	1960	1961	1962	1963	1964	1965	1966	1967	1968	1969	1970	1971	1972	1973	
大和	和	発着	1943	1949	1951	1954	1955	1956	1957	1958	1959	1960	1961	1962	1963	1964	1965	1966	1967	1968	1969	1970	1971	1972	1973	1974	1975	1976	
桜高座	座	発着	1947	1959	2001	2003	2006	2007	2009	2012	2015	2021	2023	2026	2028	2031	2035	2043	2045	2047	2050	2053	2056	2059	2062	2065	2068	2071	
長瀬	瀬	発着	1949	1959	2001	2003	2006	2007	2009	2012	2015	2021	2023	2026	2028	2031	2035	2043	2045	2047	2050	2053	2056	2059	2062	2065	2068	2071	
湘南	南	発着	1951	2001	2003	2006	2007	2009	2012	2015	2021	2023	2026	2028	2031	2035	2043	2045	2047	2050	2053	2056	2059	2062	2065	2068	2071	2074	
六善	善	発着	1953	2001	2003	2006	2007	2009	2012	2015	2021	2023	2026	2028															

列車名	快速急行	各駅停車	急行	各駅停車	快速急行	各駅停車	各駅停車	各駅停車	急行	準急	各駅停車	ロマンスカー	各駅停車	各駅停車	急行	各駅停車	快速急行	各駅停車	各駅停車	急行	各駅停車	準急	各駅停車	ロマンスカー	快速急行	各駅停車	急行
行先	唐木田	小田原	伊勢原	向ヶ丘遊園	藤沢	片瀬江ノ島	唐木田	小田原	小田原	本厚木	本厚木	藤沢	唐木田	成城学園前	藤沢	本厚木	小田原	片瀬江ノ島	唐木田	新松田	片瀬江ノ島	成城学園前	相模大野	小田原	唐木田	小田原	伊勢原
大霞	1949	1956	2001	2012	...	2030	2017
手ケ	1955	2002	2007	2017	...	2031	2023
町	2003	2010	2015	2026	...	2033	2031
発	2009	2016	2021	2026	...	2033	2037
新南	2002	...	2008	2009	...	2011	2015	2017	2018	2023	2024	...	2031	...	2030	2032	...	2031
参	2005	2012	2020	2020	2023	2024	...	2032	...	2030	2032	...	2031
代	2006	2014	2021	2021	2023	2024	...	2032	...	2030	2032	...	2031
新	2007	2016	2023	2023	2026	2028	...	2033	...	2030	2032	...	2031
代	2011	...	2013	2016	...	2018	2022	2022	2026	2030	...	2033	...	2030	2032	...	2031
東	2008	...	2014	2017	2017	2019	...	2023	2023	2026	2026	2029	2031	...	2032	...	2030	2032	...	2031
下	2010	...	2016	2019	2019	2022	...	2026	2026	2029	2029	2031	2033	...	2034	...	2033	2038	...	2040
北	2012	...	2018	2021	2021	2025	...	2031	2031	2033	2033	2036	2040	...	2040	...	2033	2038	...	2042
田	2014	...	2021	2024	2024	2029	...	2033	2033	2036	2036	2040	2044	...	2044	...	2033	2038	...	2042
下	2016	...	2023	2027	2027	2031	...	2033	2033	2036	2036	2040	2044	...	2044	...	2033	2038	...	2042
世	2018	...	2025	2031	2031	2033	...	2033	2033	2036	2036	2040	2044	...	2044	...	2033	2038	...	2042
梅	2019	...	2027	2031	2031	2033	...	2033	2033	2036	2036	2040	2044	...	2044	...	2033	2038	...	2042
豪	2021	...	2029	2031	2031	2033	...	2033	2033	2036	2036	2040	2044	...	2044	...	2033	2038	...	2042
千	2023	...	2030	2032	2032	2036	...	2040	2040	2044	2044	2048	2044	...	2044	...	2033	2038	...	2042
歳	2024	...	2032	2032	2032	2036	...	2040	2040	2044	2044	2048	2044	...	2044	...	2033	2038	...	2042
祖	2026	...	2034	2032	2032	2036	...	2040	2040	2044	2044	2048	2044	...	2044	...	2033	2038	...	2042
成	2019	...	2028	2025	2025	2032	...	2040	2040	2044	2044	2048	2044	...	2044	...	2033	2038	...	2042
喜	2020	...	2030	2026	2026	2033	...	2040	2040	2044	2044	2048	2044	...	2044	...	2033	2038	...	2042
和	2031	...	2033	2033	2033	2037	...	2040	2040	2044	2044	2048	2044	...	2044	...	2033	2038	...	2042
泉	2033	...	2040	2036	2036	2040	...	2040	2040	2044	2044	2048	2044	...	2044	...	2033	2038	...	2042
登	2035	...	2042	2042	2042	2044	...	2040	2040	2044	2044	2048	2044	...	2044	...	2033	2038	...	2042
向	2038	...	2046	2042	2042	2044	...	2040	2040	2044	2044	2048	2044	...	2044	...	2033	2038	...	2042
ヶ	2040	...	2048	2042	2042	2044	...	2040	2040	2044	2044	2048	2044	...	2044	...	2033	2038	...	2042
生	2029	...	2037	2033	2033	2037	...	2040	2040	2044	2044	2048	2044	...	2044	...	2033	2038	...	2042
読	2036	...	2044	2042	2042	2044	...	2040	2040	2044	2044	2048	2044	...	2044	...	2033	2038	...	2042
百	2037	...	2045	2041	2041	2043	...	2040	2040	2044	2044	2048	2044	...	2044	...	2033	2038	...	2042
新	2035	...	2043	2041	2041	2043	...	2040	2040	2044	2044	2048	2044	...	2044	...	2033	2038	...	2042
柿	2041	...	2049	2041	2041	2043	...	2040	2040	2044	2044	2048	2044	...	2044	...	2033	2038	...	2042
鶴	2059	...	2067	2049	2049	2051	...	2040	2040	2044	2044	2048	2044	...	2044	...	2033	2038	...	2042
玉	2101	...	2109	2049	2049	2051	...	2040	2040	2044	2044	2048	2044	...	2044	...	2033	2038	...	2042
川	2110	...	2118	2051	2051	2053	...	2040	2040	2044	2044	2048	2044	...	2044	...	2033	2038	...	2042
園	2112	...	2120	2053	2053	2055	...	2040	2040	2044	2044	2048	2044	...	2044	...	2033	2038	...	2042
前	2114	...	2122	2055	2055	2057	...	2040	2040	2044	2044	2048	2044	...	2044	...	2033	2038	...	2042
田	2116	...	2124	2057	2057	2059	...	2040	2040	2044	2044	2048	2044	...	2044	...	2033	2038	...	2042
相	2118	...	2126	2059	2059	2061	...	2040	2040	2044	2044	2048	2044	...	2044	...	2033	2038	...	2042
模	2120	...	2128	2061	2061	2063	...	2040	2040	2044	2044	2048	2044	...	2044	...	2033	2038	...	2042
大	2122	...	2130	2063	2063	2065	...	2040	2040	2044	2044	2048	2044	...	2044	...	2033	2038	...	2042
野	2124	...	2132	2065	2065	2067	...	2040	2040	2044	2044	2048	2044	...	2044	...	2033	2038	...	2042
相	2126	...	2134	2067	2067	2069	...	2040	2040	2044	2044	2048	2044	...	2044	...	2033	2038	...	2042
模	2128	...	2136	2069	2069	2071	...	2040	2040	2044	2044	2048	2044	...	2044	...	2033	2038	...	2042
大	2130	...	2138	2071	2071	2073	...	2040	2040	2044	2044	2048	2044	...	2044	...	2033	2038	...	2042
野	2132	...	2140	2073	2073	2075	...	2040	2040	2044	2044	2048	2044	...	2044	...	2033	2038	...	2042
相	2134	...	2142	2075	2075	2077	...	2040	2040	2044	2044	2048	2044	...	2044	...	2033	2038	...	2042
模	2136	...	2144	2077	2077	2079	...	2040	2040	2044	2044	2048	2044	...	2044	...	2033	2038	...	2042
大	2138	...	2146	2079	2079	2081	...	2040	2040	2044	2044	2048	2044	...	2044	...	2033	2038	...	2042
野	2140	...	2148	2081	2081	2083	...	2040	2040	2044	2044	2048	2044	...	2044	...	2033	2038	...	2042
相	2142	...	2150	2083	2083	2085	...	2040	2040	2044	2044	2048	2044	...	2044	...	2033	2038	...	2042
模</																											

列車名	各駅停車	急行	準急	各駅停車	ロマンスカー	各駅停車	各駅停車	各駅停車	急行	各駅停車	各駅停車	快速急行	各駅停車	各駅停車	急行	各駅停車	ロマンスカー	快速急行	急行	各駅停車	快速急行	各駅停車	準急	各駅停車	各駅停車	急行	各駅停車	
行先	小田原	小田原	成城学園前	相模大野	藤沢	唐木田	成城学園前	片瀬江ノ島	大和	小田原	本厚木	小田原	片瀬江ノ島	唐木田	向ヶ丘遊園	伊勢原	秦野	唐木田	伊勢原	相模大野	藤沢	唐木田	成城学園前	小田原	小田原	小田原	片瀬江ノ島	
大霞	手ヶ参上	町関道原	発
代表
新南	新宮	宿宿橋
代
東下	北北	沢沢
梅	田代	沢田
豪	ヶ徳	丘寺
千	歳船	橋蔵
祖	ヶ谷	前
成	城学	園
喜	多	見江
和	泉多	摩川
登	戸	発
向	ヶ丘	遊園
生	売合	ヶ丘
読	ヶ丘	ヶ丘
新	百ヶ	ヶ丘
柿	鶴玉	生川
川	学園	前
町	田	発
相	模大	野
小	急相	模原
相	武台	前
海	老	名
厚	厚	木木
本	厚	木木
愛	甲石	田
伊	勢原	発
鶴	巻温	泉
東	海大	前
秦	洪野	発
新	松	沢
開	栢富	成山
百	ヶ丘	ヶ丘
新	五栗	黒
は	るひ	野山
小	田急	多摩
唐	木	田
相	模大	野
東	林	林
中	林	林
大	和	和
桜	ヶ	ヶ
高	座	座
長	後	後
湘	南	南
六	会	会
善	本	本
藤	沢	沢
本	鵜	鵜
片	瀬江	瀬江

※注意 この資料の列車時刻は変更になる場合がございます。

列車名	各駅停車	快速急行	各駅停車	各駅停車	急行	各駅停車	ロマンスカー	快速急行	急行	各駅停車	快速急行	各駅停車	各駅停車	急行	各駅停車	各駅停車	ロマンスカー	各駅停車	急行	各駅停車	各駅停車	快速急行	各駅停車	各駅停車	急行	各駅停車	ロマンスカー
行先	本厚木	小田原	片瀬江ノ島	唐木田	向ヶ丘遊園	本厚木	本厚木	唐木田	本厚木	相模大野	藤沢	唐木田	小田原	小田原	片瀬江ノ島	町田	本厚木	唐木田	大和	相模大野	小田原	小田原	片瀬江ノ島	唐木田	向ヶ丘遊園	本厚木	本厚木
大蔵表代	手ケ参木上	町関道原	発着	2211	2217	2230	2240
新南参代	新宮	宿橋	2226	2230	2232	...	2233	2238	...	2239	...	2241	...	2242	...	224	2248	...	2253	2256	2300	2300
代々木上	八幡	宿橋	2227	2233	2237	2241	2243	2243	2246	2246	2248	2248	2252	2252	2252	2252	2252	2252	2258	2258	2258	2301	2303	2303
東下	北代	北代	2229	2233	2237	2241	2242	2246	2249	2249	2252	2252	2252	2252	2252	2252	2252	2252	2258	2258	2258	2301	2303	2303
梅豪	田代	沢田	2231	2233	2237	2241	2242	2246	2249	2249	2252	2252	2252	2252	2252	2252	2252	2252	2258	2258	2258	2301	2303	2303
経緯	船橋	船橋	2233	2233	2237	2241	2242	2246	2249	2249	2252	2252	2252	2252	2252	2252	2252	2252	2258	2258	2258	2301	2303	2303
祖師ヶ谷	船橋	船橋	2239	2233	2237	2241	2242	2246	2249	2249	2252	2252	2252	2252	2252	2252	2252	2252	2258	2258	2258	2301	2303	2303
成城学園	前見	前見	2242	2244	2248	2252	2252	2256	2259	2259	2262	2262	2262	2262	2262	2262	2262	2262	2266	2266	2266	2302	2304	2304
喜和	多摩	見江	2245	2245	2249	2253	2253	2257	2260	2260	2263	2263	2263	2263	2263	2263	2263	2263	2267	2267	2267	2303	2305	2305
登	泉多	川多	2249	2249	2253	2257	2257	2261	2264	2264	2267	2267	2267	2267	2267	2267	2267	2267	2271	2271	2271	2304	2306	2306
向ヶ丘遊園	田前	田前	2250	2250	2254	2258	2258	2262	2265	2265	2268	2268	2268	2268	2268	2268	2268	2268	2272	2272	2272	2305	2307	2307
生読売	前丘	前丘	2252	2252	2256	2260	2260	2264	2267	2267	2270	2270	2270	2270	2270	2270	2270	2270	2274	2274	2274	2306	2308	2308
新百合ヶ	丘	丘	2254	2254	2258	2262	2262	2266	2269	2269	2272	2272	2272	2272	2272	2272	2272	2272	2276	2276	2276	2307	2309	2309
柿橋	生川	生川	2256	2256	2260	2264	2264	2268	2271	2271	2274	2274	2274	2274	2274	2274	2274	2274	2278	2278	2278	2308	2310	2310
鶴玉川	園前	園前	2258	2258	2262	2266	2266	2270	2273	2273	2276	2276	2276	2276	2276	2276	2276	2276	2280	2280	2280	2309	2311	2311
町	田	田	2259	2259	2263	2267	2267	2271	2274	2274	2277	2277	2277	2277	2277	2277	2277	2277	2281	2281	2281	2310	2312	2312
相模大野	大野	大野	2260	2260	2264	2268	2268	2272	2275	2275	2278	2278	2278	2278	2278	2278	2278	2278	2282	2282	2282	2311	2313	2313
小田急相模	原	原	2261	2261	2265	2269	2269	2273	2276	2276	2279	2279	2279	2279	2279	2279	2279	2279	2283	2283	2283	2312	2314	2314
相武台	前	前	2262	2262	2266	2270	2270	2274	2277	2277	2280	2280	2280	2280	2280	2280	2280	2280	2284	2284	2284	2313	2315	2315
海老名	名	名	2263	2263	2267	2271	2271	2275	2278	2278	2281	2281	2281	2281	2281	2281	2281	2281	2285	2285	2285	2314	2316	2316
厚本厚木	木	木	2264	2264	2268	2272	2272	2276	2279	2279	2282	2282	2282	2282	2282	2282	2282	2282	2286	2286	2286	2315	2317	2317
愛甲石田	田	田	2265	2265	2269	2273	2273	2277	2280	2280	2283	2283	2283	2283	2283	2283	2283	2283	2287	2287	2287	2316	2318	2318
伊勢原	原	原	2266	2266	2270	2274	2274	2278	2281	2281	2284	2284	2284	2284	2284	2284	2284	2284	2288	2288	2288	2317	2319	2319
鶴巻温泉	前	前	2267	2267	2271	2275	2275	2279	2282	2282	2285	2285	2285	2285	2285	2285	2285	2285	2289	2289	2289	2318	2320	2320
秦野	野	野	2268	2268	2272	2276	2276	2280	2283	2283	2286	2286	2286	2286	2286	2286	2286	2286	2290	2290	2290	2319	2321	2321
洪新	松	松	2269	2269	2273	2277	2277	2281	2284	2284	2287	2287	2287	2287	2287	2287	2287	2287	2291	2291	2291	2320	2322	2322
開相富	成山	成山	2270	2270	2274	2278	2278	2282	2285	2285	2288	2288	2288	2288	2288	2288	2288	2288	2292	2292	2292	2321	2323	2323
蟹足小	田	田	2271	2271	2275	2279	2279	2283	2286	2286	2289	2289	2289	2289	2289	2289	2289	2289	2293	2293	2293	2322	2324	2324
新百ヶ	ヶ	ヶ	2272	2272	2276	2280	2280	2284	2287	2287	2290	2290	2290	2290	2290	2290	2290	2290	2294	2294	2294	2323	2325	2325
五栗黒	平川	平川	2273	2273	2277	2281	2281	2285	2288	2288	2291	2291	2291	2291	2291	2291	2291	2291	2295	2295	2295	2324	2326	2326
はるひ	山	山	2274	2274	2278	2282	2282	2286	2289	2289	2292	2292	2292	2292	2292	2292	2292	2292	2296	2296	2296	2325	2327	2327
小田急多摩	山	山	2275	2275	2279	2283	2283	2287	2290	2290	2293	2293	2293	2293	2293	2293	2293	2293	2297	2297	2297	2326	2328	2328
唐木	田	田	2276	2276	2280	2284	2284	2288	2291	2291	2294	2294	2294	2294	2294	2294	2294	2294	2298	2298	2298	2327	2329	2329
相模大野	大野	大野	2277	2277	2281	2285	2285	2289	2292	2292	2295	2295	2295	2295	2295	2295	2295	2295	2299	2299	2299	2328	2330	2330
林	林	林	2278	2278	2282	2286	2286	2290	2293	2293	2296	2296	2296	2296	2296	2296	2296	2296	2300	2300	2300	2329	2331	2331
中央林	林	林	2279	2279	2283	2287	2287	2291	2294	2294	2297	2297	2297	2297	2297	2297	2297	2297	2301	2301	2301	2330	2332	2332
南鶴	林	林	2280	2280	2284	2288	2288	2292	2295	2295	2298	2298	2298	2298	2298	2298	2298	2298	2302	2302	2302	2331	2333	2333
大	和	和	2281	2281	2285	2289	2289	2293	2296	2296	2299	2299	2299	2299	2299	2299	2299	2299	2303	2303	2303	2332	2334	2334
桜ヶ	丘	丘	2282	2282	2286	2290	2290	2294	2297	2297	2300	2300	2300	2300	2300	2300	2300	2300	2304	2304	2304	2333	2335	2335
長	後	後	2283	2283	2287	2291	2291	2295	2298	2298	2301	2301	2301	2301	2301	2301	2301	2301	2305	2305	2305	2334	2336	2336
湘南	台	台	2284	2284	2288	2292	2292	2296	2299	2299	2302	2302	2302	2302	2302	2302	2302	2302	2306	2306	2306	2335	2337	2337
六善	行	行	2285	2285	2289	2293	2293	2297	2300	2300	2303	2303	2303	2303	2303	2303	2303	2303	2307	2307	2307	2336	2338	2338
藤	本	本	2286	2286	2290	2294	2294	2298	2301	2301	2304	2304	2304	2304	2304	2304	2304	2304	2308	2308	2308	2337	2339	2339
本	沼	沼	2287	2287	2291	2295	2295	2299	2302	2302	2305	2305	2305	2305	2305	2305	2305	2305	2309	2309	2309	2338	2340	2340
片瀬江ノ	島	島	2288	2288	2292	2296	2296	2300</																

列車名	各駅停車	各駅停車	急行	各駅停車	急行	各駅停車	急行	各駅停車	各駅停車	急行	各駅停車	各駅停車	急行	各駅停車	各駅停車	各駅停車
行先	唐木田	大和	相模大野	唐木田	本厚木	唐木田	海老名	小田原	新百合ヶ丘	相模大野	向ヶ丘遊園	経堂	相模大野			
大震	手ヶ	町	発	2340
表	ケ	関	着	2345
代	々	道	着	2353
々	々	原	着	2359
新南	宿	発	..	2358	0008	0009	0020	..	0025	0038	0039	0052
参	宿	着	..	0000	レ	レ	レ	..	0026	レ	レ	レ
代	宮	着	..	0001	レ	レ	レ	..	0028	レ	レ	レ
々	八	着	..	0003	レ	レ	レ	..	0030	レ	レ	レ
々	木	着	..	0006	0012	0016	0024	..	0032	0042	0046	0059
代	上	着	..	0003	0007	0013	0017	0025	0033	0044	0048	0100
東	北	着	..	0008	レ	レ	レ	..	0034	レ	レ	レ
下	北	着	..	0006	0009	0015	0020	0027	0035	0046	0051	0103
世	田	着	..	0011	レ	レ	レ	..	0037	レ	レ	レ
梅	代	着	..	0013	レ	レ	レ	..	0039	レ	レ	レ
豪	ヶ	着	..	0014	レ	レ	レ	..	0040	レ	レ	レ
経	徳	着	..	0016	レ	レ	レ	..	0042	レ	レ	レ
千	堂	着	..	0018	レ	レ	レ	..	0044	レ	レ	レ
祖	歳	着	..	0019	レ	レ	レ	..	0045	レ	レ	レ
成	師	着	..	0022	レ	レ	レ	..	0047	レ	レ	レ
城	ヶ	着	..	0013	0024	0022	0034	0034	0049	0052	0104
喜	学	着	..	0014	0025	0023	0037	0035	0050	0054	0104
拍	園	着	..	0026	レ	レ	レ	..	0051	レ	レ	レ
和	多	着	..	0028	レ	レ	レ	..	0053	レ	レ	レ
登	泉	着	..	0017	0031	0026	0043	0038	0057	0057	0111
向	戸	着	..	0018	0033	0027	0045	0039	0100	0058	0112
ヶ	ヶ	着	..	0019	0034	0028	0046	0040	0101	0059	0113
生	遊	着	..	0021	0035	0029	0049	0041	0102	0100
読	田	着	..	0037	レ	レ	レ	..	0104	レ	レ	レ
百	前	着	..	0039	レ	レ	レ	..	0106	レ	レ	レ
新	ヶ	着	..	0041	レ	レ	レ	..	0108	レ	レ	レ
柿	丘	着	..	0027	0043	0034	0057	0046	0110	0105
鶴	生	着	..	0035	レ	レ	レ	..	0108	レ	レ	レ
玉	川	着	..	0037	レ	レ	レ	..	0110	レ	レ	レ
町	園	着	..	0039	レ	レ	レ	..	0111	レ	レ	レ
相	前	着	..	0042	レ	レ	レ	..	0113	レ	レ	レ
模	田	着	..	0045	レ	レ	レ	..	0116	レ	レ	レ
大	野	着	..	0031	0035	0046	0058	..	0117	レ	レ	レ	0110
小	野	着	..	0033	0038	0048	0100	..	0119	レ	レ	レ	0112
急	発	着	..	0049	レ	レ	レ	..	0101	レ	レ	レ
武	相	着	..	0052	レ	レ	レ	..	0104	レ	レ	レ
座	模	着	..	0054	レ	レ	レ	..	0106	レ	レ	レ
海	前	着	..	0055	レ	レ	レ	..	0107	レ	レ	レ
厚	間	着	..	0057	レ	レ	レ	..	0109	レ	レ	レ
本	名	着	..	0101	レ	レ	レ	..	0113	レ	レ	レ
愛	木	着	..	0103	レ	レ	レ	レ	レ	レ
伊	木	着	..	0105	レ	レ	レ	レ	レ	レ
勢	厚	着	レ	レ	レ	レ	レ	レ
鶴	石	着	レ	レ	レ	レ	レ	レ
東	田	着	レ	レ	レ	レ	レ	レ
秦	原	着	レ	レ	レ	レ	レ	レ
洪	温	着	レ	レ	レ	レ	レ	レ
新	泉	着	レ	レ	レ	レ	レ	レ
開	前	着	レ	レ	レ	レ	レ	レ
栢	野	着	レ	レ	レ	レ	レ	レ
富	沢	着	レ	レ	レ	レ	レ	レ
登	田	着	レ	レ	レ	..	0059	レ	レ	レ
足	成	着	レ	レ	レ	..	0102	レ	レ	レ
小	山	着	レ	レ	レ	..	0104	レ	レ	レ
新	水	着	レ	レ	レ	..	0106	レ	レ	レ
百	田	着	レ	レ	レ	..	0108	レ	レ	レ
合	柄	着	レ	レ	レ	..	0111	レ	レ	レ
月	原	着	レ	レ	レ	..	0114	レ	レ	レ
新	ヶ	着	..	0025	レ	レ	レ	レ	レ	レ
栗	丘	着	..	0027	レ	レ	レ	レ	レ	レ
黒	台	着	..	0029	レ	レ	レ	レ	レ	レ
は	平	着	..	0031	レ	レ	レ	レ	レ	レ
小	川	着	..	0033	レ	レ	レ	レ	レ	レ
田	野	着	..	0035	レ	レ	レ	レ	レ	レ
唐	山	着	..	0038	レ	レ	レ	レ	レ	レ
模	急	着	..	0040	レ	レ	レ	レ	レ	レ
大	永	着	..	0044	レ	レ	レ	レ	レ	レ
東	野	着	..	0047	レ	レ	レ	レ	レ	レ
中	山	着	..	0049	レ	レ	レ	レ	レ	レ
南	野	着	..	0051	レ	レ	レ	レ	レ	レ
鶴	山	着	..	0053	レ	レ	レ	レ	レ	レ
大	急	着	..	0054	レ	レ	レ	レ	レ	レ
桜	永	着	..	0057	レ	レ	レ	レ	レ	レ
高	野	着	..	0059	レ	レ	レ	レ	レ	レ
長	山	着	..	0102	レ	レ	レ	レ	レ	レ
湘	急	着	..	0105	レ	レ	レ	レ	レ	レ
六	野	着	..	0107	レ	レ	レ	レ	レ	レ
善	山	着	..	0109	レ	レ	レ	レ	レ	レ
藤	野	着	..	0111	レ	レ	レ	レ	レ	レ
本	急	着	..	0115	レ	レ	レ	レ	レ	レ
本	野	着	..	0118	レ	レ	レ	レ	レ	レ
片	山	着	..	0120	レ	レ	レ	レ	レ	レ
瀬	急	着	..	0120	レ	レ	レ	レ	レ	レ

※注意 この資料の列車時刻は変更になる場合がございます。