

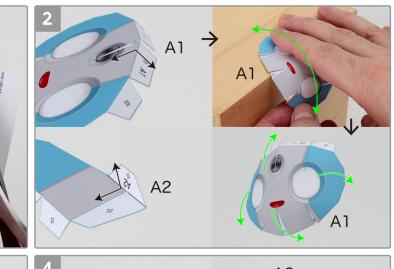
ペーパークラフトご利用上の注意事項

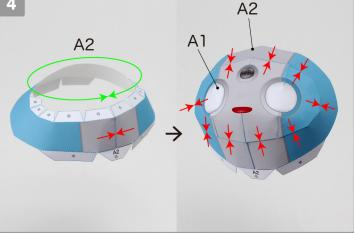
本コンテンツのペーパークラフトは著作権法により保護されています。 無断での配布やペーパークラフト以外でのご利用は、禁止しております。

ペーパークラフトは、PDFです。個人でお楽しみいただく以外の使用は ご遠慮ください。 なお、以下でご案内する以外のご利用方法につきまし ては、NHKではわかりかねますので、ご不明な点は、お使いのパソコン、 ソフト、プリンターメーカーまで直接お問い合わせ下さい。 また、このペーパークラフトを使用するに際し発生したトラブル等につ きましては、NHKでは一切責任を負いかねます。上記の旨をご承諾いた だけない方は、ペーパークラフトのご使用をご遠慮下さい。

はさみを使用しますので、けがや事故が起きないよう十分にご 注意ください。工作をされるお子様の年齢によっては保護者の 方の全面的なサポートが必要となります。

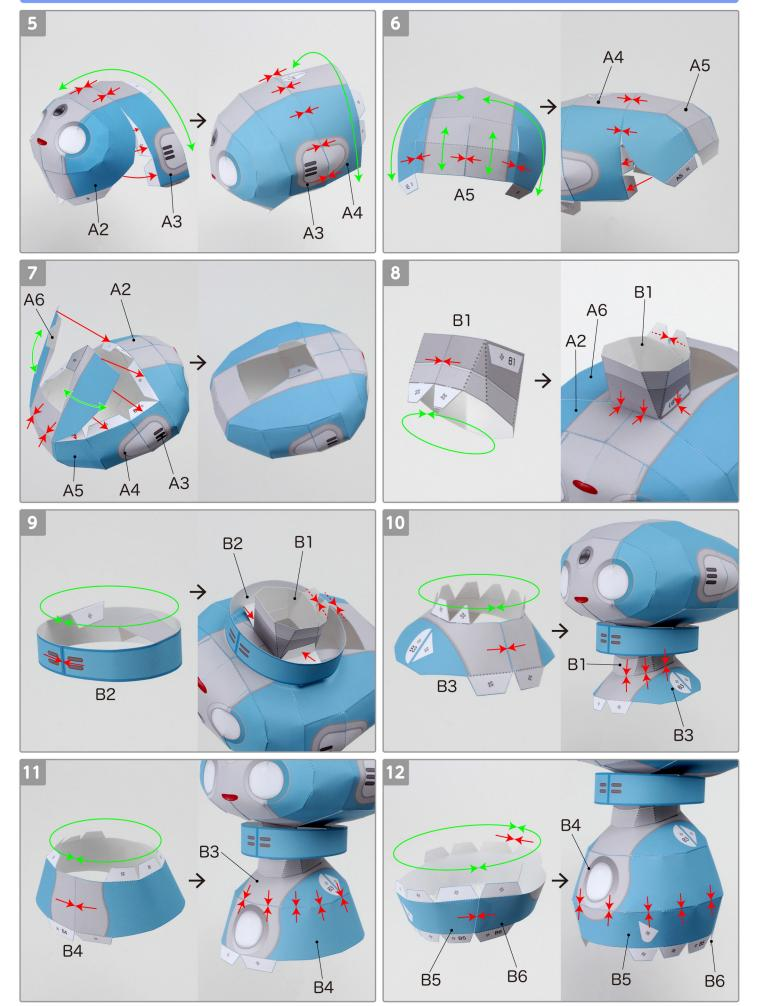
- 1 PDFファイルをダウンロードします。
- 2 1 のPDFファイルを開き、印刷します。
- 3 切り取り線に沿ってパーツを切り取ります。
- 4 山折り・谷折りの指示にしたがって気線を折ります。
- 5 組み立て説明書にしたがって各パーツを接着して組み立てます。



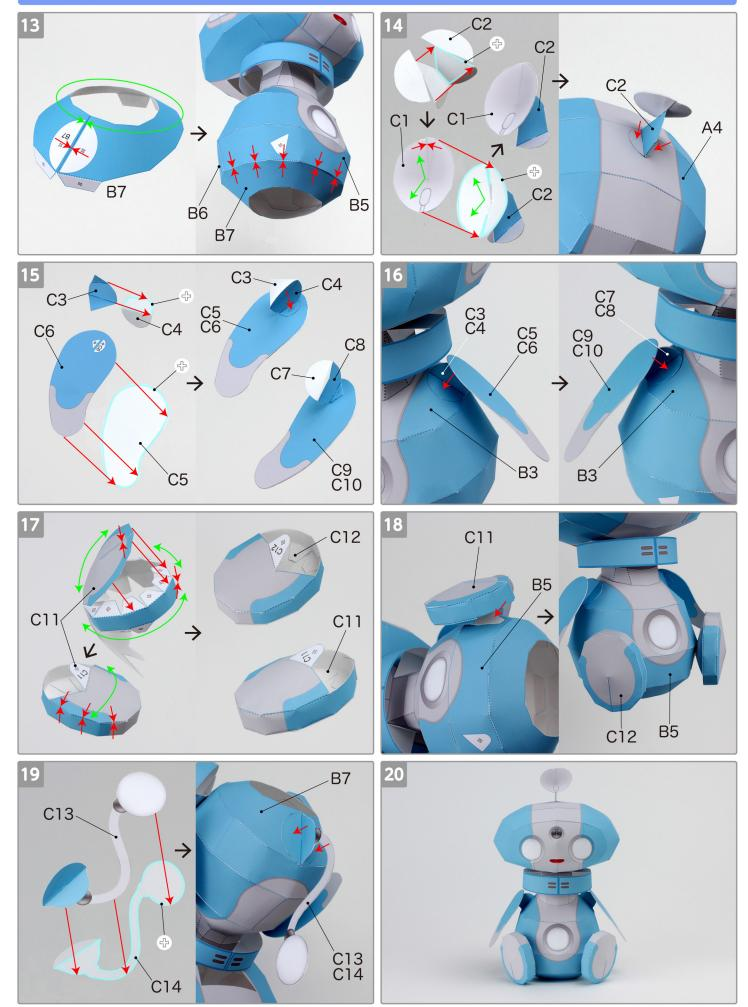


Copyright NHK (Japan Broadcasting Corporation). All rights reserved.

組立説明書



Copyright NHK (Japan Broadcasting Corporation). All rights reserved.



Copyright NHK (Japan Broadcasting Corporation). All rights reserved.