



CULTURA POLÍTICA DE LA DEMOCRACIA EN PERÚ Y EN LAS AMÉRICAS, 2018/19: TOMÁNDOLE EL PULSO A LA DEMOCRACIA

Julio F. Carrión
University of Delaware

Patricia Zárate
Instituto de Estudios Peruanos

Fernanda Boidi
Coordinadora Regional de LAPOP
y editora del informe
Vanderbilt University

Elizabeth J. Zechmeister
Directora de LAPOP
y editora de la serie
Vanderbilt University





Cultura política de la democracia en Perú y en las Américas, 2018/19: Tomándole el pulso a la democracia

Por:

Julio F. Carrión, Ph.D.
University of Delaware

Patricia Zárate
Instituto de Estudios Peruanos

Fernanda Boidi, Ph.D.
Coordinadora Regional de LAPOP
y editora del informe
Vanderbilt University

Elizabeth J. Zechmeister, Ph.D.
Directora de LAPOP
y editora de la serie
Vanderbilt University

Mayo 2020

Este estudio ha sido posible gracias al apoyo del pueblo de los Estados Unidos de América a través de la Agencia de los Estados Unidos para el Desarrollo Internacional (USAID) y fue publicado por EnCompass LLC bajo el proyecto de USAID Seguimiento, Evaluación y Aprendizaje para la Sostenibilidad, contrato 72052719D00001. Los puntos de vista presentados en este estudio son responsabilidad de sus autores y LAPOP y no reflejan necesariamente los de USAID o los del Gobierno de los Estados Unidos.

- © Julio F. Carrión
University of Delaware
- © Patricia Zárate
Instituto de Estudios Peruanos
- © Fernanda Boidi
Coordinadora Regional de LAPOP y editora del informe
Vanderbilt University
- © Elizabeth J. Zechmeister
Directora de LAPOP y editora de la serie
Vanderbilt University
- © Instituto de Estudios Peruanos
Horacio Urteaga 694, Lima 11
Telf.: (511) 200-8500

ISBN: 978-9972-51-988-8

Hecho el Depósito Legal en la Biblioteca Nacional del Perú: 2020-03418

Publicado en julio de 2020

Tiraje: 200 ejemplares

Diagramación e Impresión:
Tarea Asociación Gráfica Educativa,
Pasaje María Auxiliadora 156 - Breña, Lima

Contenido

Presentación	xiii
Introducción	xv
Agradecimientos	xvii
Resumen ejecutivo	xix
Capítulo 1.	
Apoyo a la democracia electoral en las Américas y en Perú	1
I. Introducción	1
II. Principales hallazgos.....	4
III. Principios básicos de la democracia electoral.....	4
Apoyo a la democracia en abstracto	4
Las reglas de juego: tolerancia a los golpes militares	8
Tolerancia al cierre del Congreso	11
IV. Evaluación de la democracia.....	13
Satisfacción con la democracia.....	14
La democracia como característica del sistema político.....	16
V. Conclusión	18
Apéndice.....	20
Capítulo 2.	
Legitimidad democrática en las Américas y en Perú	21
I. Introducción	21
II. Principales hallazgos.....	23
III. Apoyo al sistema	24
IV. Instituciones y actores específicos.....	29
V. Tolerancia política	34
VI. Dimensiones de la legitimidad democrática	37
VII. Conclusión	40
Apéndice	42

Capítulo 6.

Desafección política, tendencias conservadoras y derechos civiles.....	129
I. Introducción	129
II. Principales hallazgos.....	129
III. Confianza interpersonal.....	130
IV. Ciudadanía, democracia y política.....	133
Interés en la política	133
Orientaciones ideológicas	137
Participación en protestas.....	140
Sentido de eficacia política	143
Satisfacción con la democracia	145
Tolerancia y conservadurismo social.....	148
V. Opiniones sobre la inmigración venezolana.....	154
VI. Conclusión	158
Apéndice	159
Referencias	165
Anexos.....	171
Anexo A. Explicación de los gráficos de este estudio	173
Anexo B. Hoja de información del estudio.....	174
Anexo C. Cuestionario	175

Gráfico 6.30.	Apoyo al aborto terapéutico según victimización por delincuencia, sentido de eficacia interna, confianza interpersonal e importancia de la religión en la vida del entrevistado, Perú 2019	154
Gráfico 6.31.	Actitudes hacia los inmigrantes venezolanos, Perú 2019	155
Gráfico 6.32.	Determinantes de las actitudes hacia los venezolanos, Perú 2019	156
Gráfico 6.33.	Percepción de los venezolanos según evaluación de la situación económica nacional y apoyo al sistema político, Perú 2019.....	157
Gráfico 6.34.	Percepción de los venezolanos según confianza interpersonal y tamaño del lugar de residencia, Perú 2019	157
Gráfico 6.35.	Actitudes generales sobre el impacto de la llegada de los venezolanos al Perú, 2019.....	158

Lista de tablas

Tabla 3.1.	Acceso a internet y uso de redes sociales por país, 2018/2019	48
Tabla 3.2.	Características de los usuarios de redes sociales, Perú 2019	50
Tabla 5.1.	Perú, principales problemas del país	102
Tabla 5.2.	Homicidios intencionales por cada 100 mil habitantes. Países seleccionados de las Américas, 2011-2017	108

Además, cada ronda del proyecto cuenta con el apoyo de muchas otras personas e instituciones. Gracias a esta amplia y generosa red de apoyo, el Barómetro cubre las Américas y ofrece un bien público a todos aquellos interesados en comprender y mejorar la gobernabilidad democrática en la región.

USAID agradece al equipo de LAPOP, actualmente bajo el liderazgo de la Dra. Elizabeth Zechmeister (Directora) y del Dr. Noam Lupu (Director Asociado), que trabaja asidua y minuciosamente para generar cada ronda del Barómetro de las Américas. También extendemos nuestro profundo agradecimiento a los sobresalientes estudiantes, anteriores y actuales, que se encuentran en Vanderbilt y en todo el hemisferio, a los equipos locales encargados del trabajo de campo, a todos aquellos que se tomaron el tiempo para responder a la encuesta, y a los muchos expertos e instituciones a lo largo de la región que contribuyen y participan en el proyecto.

Stephanie Molina

Equipo de Democracia y Derechos Humanos

Oficina para el Desarrollo Regional Sostenible

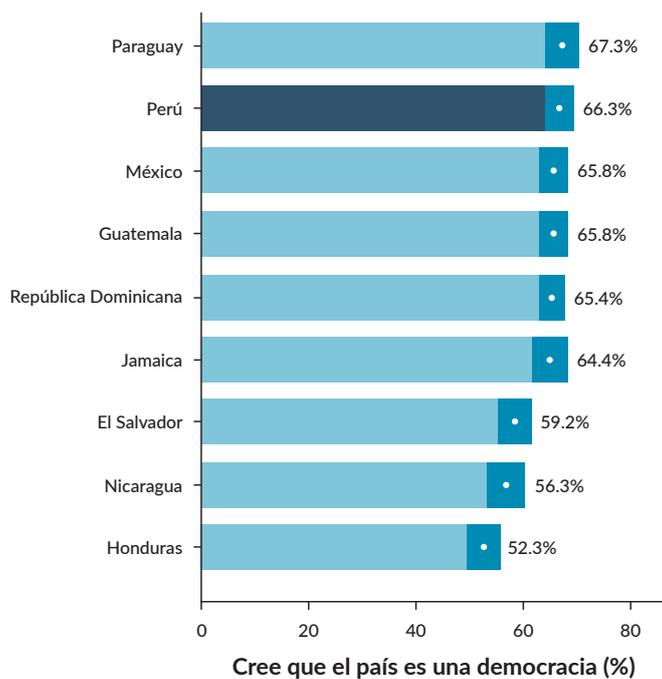
Agencia para América Latina y el Caribe

Agencia de los Estados Unidos para el Desarrollo Internacional

Es evidente que los altos niveles de preocupación con la corrupción y la seguridad, así como los bajos niveles de confianza interpersonal, sugieren una sociedad que se encuentra en desconfianza consigo misma y con sus líderes políticos. Los persistentes niveles de intolerancia hacia minorías sexuales, aunque en proceso de lento cambio, se presentan junto con niveles consistentes de insatisfacción con la manera como la democracia funciona en el país. Si a esto se suma los importantes niveles de preocupación con la corrupción e inseguridad ciudadana en el Perú, lo que surge es un sentimiento generalizado de inquietud frente a cambios que la sociedad considera que están fuera de su control. Estos son problemas que evidencian deficiencias estatales que afectan la calidad de la democracia. Esta sensación de incertidumbre e insatisfacción política pueden convertirse en factores que pueden alentar el crecimiento de discursos demagógicos que prometen un retorno a pasados idílicos de orden y seguridad que han llevado en otros contextos latinoamericanos a opciones de naturaleza autoritaria. Es un desafío que la democracia peruana necesita enfrentar, ofreciendo la seguridad que los ciudadanos demandan al mismo tiempo que defiende los valores liberales de igualdad y solidaridad que sustentan una sociedad democrática y moderna.

El gráfico 1.15 muestra las evaluaciones de los países como una democracia: va de 52.3% en Honduras a 67.3% en Paraguay. En Perú, dos de cada tres consultados (66.3%) cree que su país es una democracia. Este es el segundo valor más alto, tras Paraguay.

Gráfico 1.15. Evaluación del país como una democracia, 2018/19

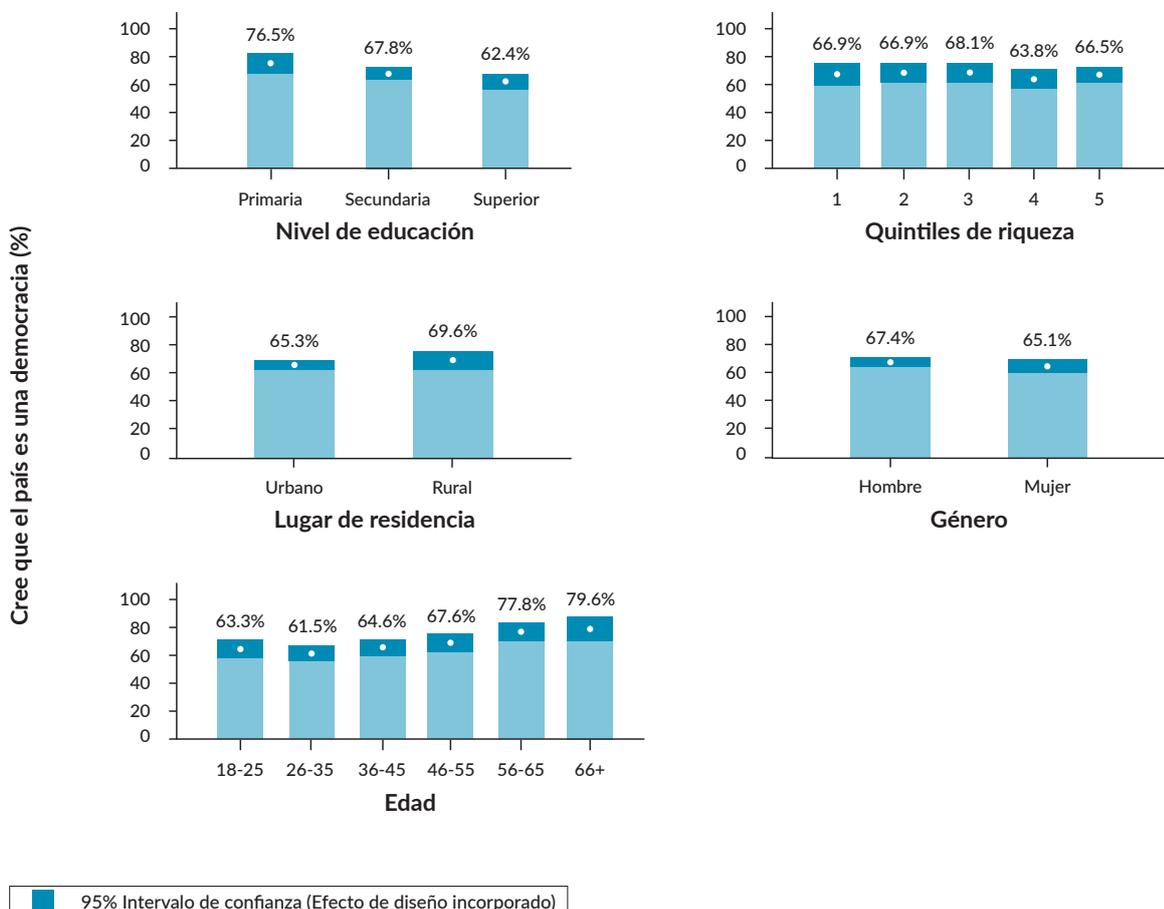


■ 95% Intervalo de confianza (Efecto de diseño incorporado)

Fuente: © Barómetro de las Américas por LAPOP, 2018/19; v.GM1.0

¿Quiénes tienen mayor probabilidad de reportar que su país es una democracia? El gráfico 1.16 muestra que hay diferencias significativas según educación y según edad. Las personas con más años de educación formal son más escépticas sobre el carácter democrático del Perú: la proporción de peruanos que dicen creer que su país es una democracia decrece conforme avanzan los niveles de educación. Por el contrario, la percepción de que Perú es una democracia crece con cada tramo etario; son justamente los peruanos de 66 años o más quienes reportan en mayor proporción que su país es una democracia.

Gráfico 1.16. Evaluación del país como una democracia según variables demográficas y socioeconómicas, Perú 2019



Fuente: © Barómetro de las Américas por LAPOP, 2019; v.PER19ts_1.0

V. Conclusión

¿Cuál es la situación del estado actual de la democracia electoral en América Latina y el Caribe en 2019? Los datos presentados en este capítulo sugieren algunas razones de preocupación con respecto a cuán profundo es el compromiso de la ciudadanía con la democracia como sistema político, tanto en su apoyo general como en la satisfacción. En promedio, a lo largo de la región, el apoyo a la democracia se ha mantenido relativamente estable entre las dos últimas rondas del Barómetro de las Américas. Sin embargo, esta estabilidad en el corto plazo se produce después de un declive en años anteriores. Por otro lado, la creencia en que los golpes ejecutivos se pueden justificar en tiempos difíciles ha aumentado durante las últimas cuatro rondas del Barómetro de las Américas.

Perú no es ajeno a estas tendencias regionales. El apoyo a la democracia como sistema registrado por la encuesta 2019 es el más bajo desde que comenzaron las mediciones. También la satisfacción con el funcionamiento de la democracia registra sus menores niveles. Por último, si bien el apoyo a golpes militares se mantiene en los niveles tradicionales, aunque con oscilaciones, crece significativamente la tolerancia a un eventual cierre del Congreso por parte del ejecutivo, que

Yamamoto, M., M. J. Kushin y F. Dalisay. 2017. "Social Media and Political Disengagement among Young Adults: A Moderated Mediation Model of Cynicism, Efficacy, and Social Media Use on Apathy." *Mass Communication and Society* 20(2): 149–68.

Zizumbo-Colunga, Daniel. 2017. "Community, Authorities, and Support for Vigilantism: Experimental Evidence." *Political Behavior* 39 (4): 989-1015.

| Anexos |



Anexo A.

Explicación de los gráficos de este estudio

Los datos del Barómetro de las Américas se basan en muestras nacionales probabilísticas de encuestados en cada país; naturalmente, todas las muestras producen resultados que contienen un margen de error. Es importante que el lector comprenda que cada estimación puntual de algún valor (por ejemplo, la confianza promedio de un país en sus partidos políticos) tiene un intervalo de confianza, expresado en términos de un rango predeterminado. La mayoría de los gráficos en este estudio muestran un intervalo de confianza del 95% que toma en cuenta el hecho de que las muestras utilizadas en este estudio son “complejas” (es decir, son estratificadas y por conglomerados). En los gráficos de barras este intervalo de confianza aparece como un bloque gris claro y en los gráficos que presentan los resultados de modelos de regresión aparece como una línea horizontal corta. El punto que aparece en el centro de un intervalo de confianza representa el promedio estimado (en los gráficos de barras) o el coeficiente (en los gráficos de regresión). Los números que aparecen junto a cada barra en los gráficos de barras representan los valores medios estimados (los puntos). Cuando dos estimaciones tienen intervalos de confianza que se traslapan en gran medida, esto significa que la diferencia entre los dos valores típicamente no es estadísticamente significativa; a la inversa, donde dos intervalos de confianza en los gráficos de barras no se traslapan, el lector puede estar muy seguro de que esas diferencias son estadísticamente significativas a un nivel de confianza del 95%. Para ayudar a interpretar los gráficos de barras, los autores de los capítulos frecuentemente indicarán en el texto cuando una diferencia es estadísticamente significativa o no.

Los gráficos que muestran los resultados de una regresión incluyen una línea vertical en el número “0”. Cuando el coeficiente (estandarizado) estimado de una variable se ubica a la izquierda de esta línea vertical, ello indica que la variable tiene una relación negativa con la variable dependiente (por ejemplo, la actitud, comportamiento o característica que se quiere explicar); cuando el coeficiente (estandarizado) se ubica a la derecha, significa que tiene una relación positiva con la variable dependiente. Se puede tener un 95% de seguridad de que dicha relación es estadísticamente significativa cuando el intervalo de confianza no atraviesa la línea vertical en el número “0”.

En ocasiones, los análisis y gráficos en este informe presentan hallazgos de “promedio de la región”. La norma de LAPOP es tratar a los países como unidades de análisis y, por lo tanto, ponderamos los países por igual en el cálculo de los promedios de la región.

Las bases de datos utilizadas para los análisis en este informe corresponden a la base combinada a través del tiempo y países de las encuestas del Barómetro de las Américas 2004-2018/19 y de la base combinada a través del tiempo de Perú. Las versiones finales de cada encuesta representada en la base de datos están disponibles para su descarga gratuita en el sitio web del proyecto en www.LapopSurveys.org.

Anexo B.

Hoja de información del estudio



Febrero, 2019

Estimado señor o señora:

Usted ha sido seleccionado/a al azar para participar en un estudio de opinión pública de Ipsos Perú. El proyecto está financiado por la Agencia de los Estados Unidos para el Desarrollo Internacional y Vanderbilt University.

La entrevista durará aproximadamente entre 35 y 45 minutos.

El objetivo del estudio es conocer la opinión de las personas acerca de la situación de Perú. Aunque no podemos ofrecerle ningún beneficio específico, planificamos poner a disposición de los medios de comunicación e investigadores los resultados generales del estudio.

Aunque usted ha sido elegido/a para participar, su participación en el estudio es voluntaria. Usted puede dejar preguntas sin responder o terminar la entrevista en cualquier momento. Las respuestas que usted proporcione se mantendrán confidenciales y anónimas. Por motivos de control de calidad de mi trabajo, partes de esta entrevista podrían ser grabadas.

Si tiene preguntas respecto al estudio, puede comunicarse al teléfono 6100-100 con Guillermo Loli o al correo guillermo.loli@ipsos.com

Dejaremos esta carta con usted, en caso usted desee revisarla.

¿Desea participar?

Anexo C.

Cuestionario

Barómetro de las Américas 2018/19 Cuestionario Perú Versión # 12.0.7.1 Aprobación IRB #: 170094



USAID
DEL PUEBLO DE LOS ESTADOS
UNIDOS DE AMÉRICA



Ipsos APOYO
Opinión y Mercado



AmericasBarometer
Barómetro de las Américas



LAPOP: Perú, 2019

© Vanderbilt University 2019. Derechos reservados.

PAIS. País:

01. México	02. Guatemala	03. El Salvador	04. Honduras	05. Nicaragua
06. Costa Rica	07. Panamá	08. Colombia	09. Ecuador	10. Bolivia
11. Perú	12. Paraguay	13. Chile	14. Uruguay	15. Brasil
16. Venezuela	17. Argentina	21. Rep. Dom.	22. Haití	23. Jamaica
24. Guyana	25. Trinidad & Tobago	26. Belice	40. Estados Unidos	41. Canadá
27. Surinam	28. Bahamas	29. Barbados	30. Granada	31. Santa Lucía
32. Dominica	33. Antigua y Barbuda	34. San Vicente y las Granadinas	35. San Cristóbal y Nieves	

IDNUM. Número de cuestionario [asignado en la oficina]

ESTRATOPRI:

(1101) Costa Norte (1102) Costa Sur (1103) Lima Metropolitana (1104) Selva
(1105) Sierra Centro (1106) Sierra Norte (1107) Sierra Sur

ESTRATOSEC. Tamaño de la municipalidad [población en edad de votar, según censo; modificar por cada país, usando número de estratos y rangos de poblaciones apropiados]:

(1) Grande (más de 100,000) (2) Mediana (Entre 25,000 - 100,000)
(3) Pequeña (< 25,000)

UPM [Unidad Primaria de Muestreo, normalmente idéntico a "MUNICIPIO"]: _____

PROV. Departamento: _____

MUNICIPIO. Municipio: _____

UR. (1) Urbano (2) Rural [Usar definición censal del país]

TAMANO. Tamaño del lugar:

(1) Capital Nacional (área metropolitana) (2) Ciudad grande (3) Ciudad mediana
(4) Ciudad pequeña (5) Área rural

IDIOMAQ. Idioma del cuestionario: (1) Español

Hora de inicio: _____:_____			
FECHA. Fecha Día: _____ Mes: _____ Año: 2019			
ATENCIÓN: Es un requisito leer siempre la HOJA DE INFORMACIÓN DEL ESTUDIO y obtener el asentimiento del entrevistado antes de comenzar la entrevista.			
Q1. Género [Anotar, NO pregunte]:		(1) Hombre	(2) Mujer
Q2. ¿Cuál es su edad en años cumplidos? _____ años [Anota la edad. No puede ser menor de 18 años]			
A4. En su opinión ¿cuál es el problema más grave que está enfrentando el país? [NO leer alternativas; Aceptar SOLO una respuesta]			
Agua, falta de	19	Impunidad	61
Caminos/vías en mal estado	18	Inflación, altos precios	02
Conflicto armado	30	Los políticos	59
Corrupción	13	Mal gobierno	15
Crédito, falta de	09	Medio ambiente	10
Delincuencia, crimen	05	Migración	16
Derechos humanos, violaciones de	56	Narcotráfico	12
Desempleo/falta de empleo	03	Pandillas	14
Desigualdad	58	Pobreza	04
Desnutrición	23	Protestas populares (huelgas, cierre de carreteras, paros, etc.)	06
Desplazamiento forzado	32	Salud, falta de servicio	22
Deuda externa	26	Secuestro	31
Discriminación	25	Seguridad (falta de)	27
Drogas, consumo de; drogadicción	11	Terrorismo	33
Economía, problemas con, crisis de	01	Tierra para cultivar, falta de	07
Educación, falta de, mala calidad	21	Transporte, problemas con el	60
Electricidad, falta de	24	Violencia	57
Explosión demográfica	20	Violencia contra la mujer / femicidios	80
Guerra contra el terrorismo	17	Vivienda	55
		Otro	70
No sabe [NO LEER]	888888	No responde [NO LEER]	988888
SOCT2. ¿Considera usted que la situación económica del país es mejor, igual o peor que hace doce meses? (1) Mejor (2) Igual (3) Peor (888888) No sabe [NO LEER] (988888) No responde [NO LEER]			
IDIO2. ¿Considera usted que su situación económica actual es mejor, igual o peor que la de hace doce meses? (1) Mejor (2) Igual (3) Peor (888888) No sabe [NO LEER] (988888) No responde [NO LEER]			
Ahora vamos a hablar de su municipio...			
NP1. ¿Ha asistido a un cabildo abierto o una sesión municipal durante los últimos 12 meses? (1) Sí (2) No (888888) No sabe [NO LEER] (988888) No responde [NO LEER]			
SGL1. ¿Diría usted que los servicios que la municipalidad está dando a la gente son: [Leer alternativas] (1) Muy buenos (2) Buenos (3) Ni buenos ni malos (regulares) (4) Malos (5) Muy malos (888888) No sabe [NO LEER] (988888) No responde [NO LEER]			

<p>Voy a leerle una lista de grupos y organizaciones. Por favor, dígame si usted asiste a las reuniones de estas organizaciones: por lo menos una vez a la semana, una o dos veces al mes, una o dos veces al año, o nunca. [Repetir “una vez a la semana,” “una o dos veces al mes,” “una o dos veces al año,” o “nunca” para ayudar al entrevistado]</p>						
	Una vez a la semana	Una o dos veces al mes	Una o dos veces al año	Nunca	No sabe [NO LEER]	No responde [NO LEER]
CP6. ¿Reuniones de alguna organización religiosa? Asiste...	1	2	3	4	888888	988888
CP7. ¿Reuniones de una asociación de padres de familia de la escuela o colegio? Asiste...	1	2	3	4	888888	988888
CP8. ¿Reuniones de un comité o junta de mejoras para la comunidad? Asiste...	1	2	3	4	888888	988888
CP13. ¿Reuniones de un partido o movimiento político? Asiste...	1	2	3	4	888888	988888

<p>IT1. Ahora, hablando de la gente de por aquí, ¿diría que la gente de su comunidad es muy confiable, algo confiable, poco confiable o nada confiable? (1) Muy confiable (888888) No sabe [NO LEER] (2) Algo confiable (988888) No responde [NO LEER] (3) Poco confiable (4) Nada confiable</p>

[ENTREGAR TARJETA “A” AL ENTREVISTADO]

<p>L1. Cambiando de tema, en esta tarjeta tenemos una escala del 1 a 10 que va de izquierda a derecha, en la que el 1 significa izquierda y el 10 significa derecha. Hoy en día cuando se habla de tendencias políticas, mucha gente habla de aquellos que simpatizan más con la izquierda o con la derecha. Según el sentido que tengan para usted los términos “izquierda” y “derecha” cuando piensa sobre su punto de vista político, ¿dónde se encontraría usted en esta escala? Dígame el número.</p>											
1	2	3	4	5	6	7	8	9	10	No sabe [NO LEER] (888888)	No responde [NO LEER]
Izquierda					Derecha						

[RECOGER TARJETA “A”]

<p>PROT3. ¿En los últimos 12 meses ha participado en una manifestación o protesta pública? (1) Sí ha participado (888888) No sabe [NO LEER] (2) No ha participado (988888) No responde [NO LEER]</p>

CUESTIONARIO A					
<p>Ahora hablemos de otro tema. Alguna gente dice que en ciertas circunstancias se justificaría que los militares de este país tomen el poder por un golpe de Estado. En su opinión, se justificaría que hubiera un golpe de estado por los militares... [Leer alternativas]</p>					
JC10. Frente a mucha delincuencia.	(1) Se justificaría que los militares tomen el poder por un golpe de Estado	(2) No se justificaría que los militares tomen el poder por un golpe de Estado	No sabe [NO LEER] (888888)	No responde [NO LEER]	Inaplicable [NO LEER]

CUESTIONARIO B

Ahora hablemos de otro tema. Algunos dicen que en ciertas circunstancias se justificaría que los militares de este país tomen el poder por un golpe de Estado. En su opinión, se justificaría que hubiera un golpe de estado por los militares... [Leer alternativas]

JC13. Frente a mucha corrupción.	(1) Se justificaría que los militares tomen el poder por un golpe de Estado	(2) No se justificaría que los militares tomen el poder por un golpe de Estado	No sabe [NO LEER] (888888)	No responde [NO LEER] (988888)	Inaplicable [NO LEER] (999999)
---	---	--	---	---	---

CUESTIONARIO A

JC15A. ¿Cree usted que cuando el país enfrenta momentos muy difíciles, se justifica que el presidente del país cierre el Congreso y gobierne sin Congreso?	(1) Sí se justifica	(2) No se justifica	No sabe [NO LEER] (888888)	No responde [NO LEER] (988888)	Inaplicable [NO LEER] (999999)
---	---------------------	---------------------	---	---	---

CUESTIONARIO B

JC16A. ¿Cree usted que cuando el país enfrenta momentos muy difíciles se justifica que el presidente del país disuelva la Corte Suprema de Justicia y gobierne sin la Corte Suprema de Justicia?	(1) Sí se justifica	(2) No se justifica	No sabe [NO LEER] (888888)	No responde [NO LEER] (988888)	Inaplicable [NO LEER] (999999)
---	---------------------	---------------------	---	---	---

VIC1EXT. Ahora, cambiando el tema, ¿ha sido usted víctima de algún acto de delincuencia en los últimos 12 meses? Es decir, ¿ha sido usted víctima de un robo, hurto, agresión, fraude, chantaje, extorsión, amenazas o algún otro tipo de acto delictual en los últimos 12 meses?

(1) Sí (2) No
(888888) No sabe **[NO LEER]** (988888) No responde **[NO LEER]**

VICBAR7. ¿Han ocurrido asesinatos en los últimos 12 meses en su vecindario?

(1) Sí (2) No
(888888) No sabe **[NO LEER]** (988888) No responde **[NO LEER]**

ARM2. Si usted pudiera, ¿tendría un arma de fuego para su protección?

(1) Sí (2) No (888888) No sabe **[NO LEER]** (988888) No responde **[NO LEER]**

Por temor a ser víctima de la delincuencia, en los últimos doce meses usted...

	Sí	No	No sabe [NO LEER]	No responde [NO LEER]
VIC73. ¿Ha evitado dejar la casa sola durante la noche?	(1) Sí	(0) No	888888	988888
VIC41. ¿Ha limitado los lugares de recreación?	(1) Sí	(0) No	888888	988888
VICBAR4A. ¿Ha sido usted o alguien de su familia inmediata (hijos, esposo, esposa) víctima de extorsión/chantaje en los últimos 12 meses?	(1) Sí	(0) No	888888	988888

¿Usted cree que puede aplicar la pena de muerte para ciertos casos, como...

	Sí	No	No sabe [NO LEER]	No responde [NO LEER]
PERCAP1. Homicidio?	1	2	888888	988888
PERCAP2. Violación de mujeres?	1	2	888888	988888
PERCAP3. Violación de niñas o niños?	1	2	888888	988888
PERCAP4. Corrupción?	1	2	888888	988888

AOJ11. Hablando del lugar o el barrio donde usted vive y pensando en la posibilidad de ser víctima de un asalto o robo, ¿usted se siente muy seguro(a), algo seguro(a), algo inseguro(a) o muy inseguro(a)?

- (1) Muy seguro(a) (2) Algo seguro(a) (3) Algo inseguro(a) (4) Muy inseguro(a)
 (888888) No sabe [NO LEER] (988888) No responde [NO LEER]

AOJ12. Si usted fuera víctima de un robo o asalto, ¿cuánto confiaría que el sistema judicial castigue al culpable? [Leer alternativas] Confiaría...

- (1) Mucho (2) Algo (3) Poco (4) Nada
 (888888) No sabe [NO LEER] (988888) No responde [NO LEER]

AOJ22. ¿En su opinión, qué hay que hacer para reducir la criminalidad en un país como el nuestro: implementar medidas de prevención o aumentar los castigos a los delincuentes?

- (1) Implementar medidas de prevención
 (2) Aumentar los castigos en contra de los delincuentes
 (3) [NO LEER] Ambas
 (888888) No sabe [NO LEER] (988888) No responde [NO LEER]

[ENTREGAR TARJETA "B" AL ENTREVISTADO]

B0. En esta tarjeta hay una escalera con escalones numerados del uno al siete, en la cual 1 es el escalón más bajo y significa NADA y el 7 es el escalón más alto y significa MUCHO. Por ejemplo, si yo le preguntara hasta qué punto le gusta ver televisión, si a usted no le gusta ver nada, elegiría un puntaje de 1. Si por el contrario le gusta mucho ver televisión me diría el número 7. Si su opinión está entre nada y mucho elegiría un puntaje intermedio. Entonces, ¿hasta qué punto le gusta a usted ver televisión? Léame el número. **[Asegúrese que el entrevistado entienda correctamente].**

1	2	3	4	5	6	7	8	9	10	888888	988888
Nada						Mucho				No sabe [NO LEER]	No responde [NO LEER]

[Anotar un número 1-7, 888888 = No sabe, 988888= No responde]

Voy a hacerle una serie de preguntas, y le voy a pedir que para darme su respuesta utilice los números de esta escalera. Recuerde que puede usar cualquier número.

B1. ¿Hasta qué punto cree usted que los tribunales de justicia de Perú garantizan un juicio justo? [Sondee: Si usted cree que los tribunales no garantizan para nada la justicia, escoja el número 1; si cree que los tribunales garantizan mucho la justicia, escoja el número 7 o escoja un puntaje intermedio]

B2. ¿Hasta qué punto tiene usted respeto por las instituciones políticas de Perú?

B3. ¿Hasta qué punto cree usted que los derechos básicos del ciudadano están bien protegidos por el sistema político peruano?

B4. ¿Hasta qué punto se siente usted orgulloso de vivir bajo el sistema político del Perú?

B6. ¿Hasta qué punto piensa usted que se debe apoyar al sistema político del Perú?

B10A. ¿Hasta qué punto tiene confianza en el sistema de justicia?

B12. ¿Hasta qué punto tiene confianza usted en las Fuerzas Armadas?

B13. ¿Hasta qué punto tiene confianza usted en el Congreso?

B18. ¿Hasta qué punto tiene confianza usted en la Policía Nacional?

B21. ¿Hasta qué punto tiene confianza usted en los partidos políticos?

B21A. ¿Hasta qué punto tiene confianza usted en el presidente?

B31. ¿Hasta qué punto tiene usted confianza en la Corte Suprema de Justicia?

B32. ¿Hasta qué punto tiene usted confianza en su municipalidad?

B37. ¿Hasta qué punto tiene usted confianza en los medios de comunicación?

B47A. ¿Hasta qué punto tiene usted confianza en las elecciones en este país?

[RECOGER TARJETA "B"]

M1. Hablando en general acerca del gobierno actual, ¿diría usted que el trabajo que está realizando el Presidente Martín Vizcarra es...?: **[Leer alternativas]**
 (1) Muy bueno (2) Bueno (3) Ni bueno, ni malo (regular) (4) Malo (5) Muy malo (pésimo)
 (888888) No sabe **[NO LEER]** (988888) No responde **[NO LEER]**

Y pensando en esta ciudad/área donde usted vive,
SD2NEW2. ¿Está muy satisfecho(a), satisfecho(a), insatisfecho(a), o muy insatisfecho(a) con el estado de las vías, carreteras y autopistas?
 (1) Muy satisfecho(a) (2) Satisfecho(a)
 (3) Insatisfecho(a) (4) Muy insatisfecho(a)
 (888888) No sabe **[NO LEER]** (988888) No responde **[NO LEER]**
 (999999) Inaplicable (No utiliza) **[NO LEER]**

SD3NEW2. ¿Y con la calidad de las escuelas públicas? ¿Está usted...**[Leer alternativas]**
 (1) Muy satisfecho(a) (2) Satisfecho(a)
 (3) Insatisfecho(a) (4) Muy insatisfecho(a)?
 (888888) No sabe **[NO LEER]** (988888) No responde **[NO LEER]**
 (999999) Inaplicable (No utiliza) **[NO LEER]**

SD6NEW2. ¿Y con la calidad de los servicios médicos y de salud públicos? ¿Está usted...**[Leer alternativas]**
 (1) Muy satisfecho(a) (2) Satisfecho(a)
 (3) Insatisfecho(a) (4) Muy insatisfecho(a)
 (888888) No sabe **[NO LEER]** (988888) No responde **[NO LEER]**
 (999999) Inaplicable (No utiliza) **[NO LEER]**

INFRA. Suponga que alguien se mete a robar a su casa y usted llama a la policía. ¿Cuánto tiempo cree que la Policía se demoraría en llegar a su casa un día cualquiera, a mediodía? **[Leer alternativas]**
 (1) Menos de 10 minutos
 (2) Entre 10 y hasta 30 minutos
 (3) Más de 30 minutos y hasta una hora
 (4) Más de 1 hora y hasta 3 horas
 (5) Más de 3 horas
 (6) **[NO LEER]** No hay Policía/ No llegaría nunca
 (888888) No sabe **[NO LEER]** (988888) No responde **[NO LEER]**

[ENTREGAR TARJETA "C" AL ENTREVISTADO]

Ahora, vamos a usar una escalera en donde el número 1 representa "muy en desacuerdo" y el número 7 representa "muy de acuerdo". Un número entre el 1 y el 7, representa un puntaje intermedio.

1	2	3	4	5	6	7	888888	988888	
Muy en desacuerdo						Muy de acuerdo		No sabe [NO LEER]	No responde [NO LEER]

[Anotar un número 1-7, 888888 = No sabe, 988888= No responde]

Le voy a leer algunas frases. Por favor dígame hasta qué punto está de acuerdo o en desacuerdo con ellas.

ROS4. El Estado peruano debe implementar políticas firmes para reducir la desigualdad de ingresos entre ricos y pobres. ¿Hasta qué punto está de acuerdo o en desacuerdo con esta frase?

[ALEATORIZAR EL ORDEN DE APARICIÓN DE REDIST1, REDIST2A Y REDIST3]

REDIST1. El gobierno debe gastar más en ayudar a los pobres. ¿Hasta qué punto está de acuerdo o en desacuerdo con esta frase?

REDIST2A. Está bien que los ricos paguen mucho en impuestos pero reciban poco en servicios del Estado. ¿Hasta qué punto está de acuerdo o en desacuerdo?

REDIST3. La mayoría de los desempleados podría encontrar un trabajo si quisiera. ¿Hasta qué punto está de acuerdo o en desacuerdo?

<p>ING4. Cambiando de nuevo el tema, puede que la democracia tenga problemas, pero es mejor que cualquier otra forma de gobierno. ¿Hasta qué punto está de acuerdo o en desacuerdo con esta frase?</p>	
<p>EFF1. A los que gobiernan el país les interesa lo que piensa la gente como usted. ¿Hasta qué punto está de acuerdo o en desacuerdo con esta frase?</p>	
<p>EFF2. Usted siente que entiende bien los asuntos políticos más importantes del país. ¿Hasta qué punto está de acuerdo o en desacuerdo con esta frase?</p>	
<p>EFF10. Usted siente que el gobierno toma en cuenta las opiniones de las personas como usted al diseñar o reformar los beneficios públicos, como servicios y transferencias sociales. ¿Hasta qué punto está de acuerdo o en desacuerdo con esta frase?</p>	
<p>EFF11. Usted cree que recibiría fácilmente los beneficios públicos que brinda el Estado, en caso de necesitarlos. ¿Hasta qué punto está de acuerdo o en desacuerdo con esta frase?</p>	
<p>[Continúa usando tarjeta "C"] [Anotar 1-7, 888888= No sabe, 988888 = No responde]</p>	
<p>DST1B. El gobierno debe gastar más dinero para hacer cumplir las normas o reglamentos de construcción para hacer las viviendas más seguras ante desastres naturales, incluso si esto significa gastar menos en otros programas. ¿Qué tan de acuerdo o en desacuerdo está usted con esta frase?</p>	
<p>[RECOGER TARJETA "C"]</p>	
<p>DRK1. ¿Qué tan probable sería que usted o alguien en su familia inmediata aquí en Perú pueda morir o salir seriamente lastimado en un desastre natural como inundaciones, terremotos o huaycos en los próximos 25 años? ¿Cree usted que es...? [Leer alternativas] (1) Nada probable (2) Poco probable (3) Algo probable (4) Muy probable (888888) No sabe [NO LEER] (988888) No responde [NO LEER]</p>	
<p>ENV1. En su opinión, ¿a qué debe darse más prioridad: proteger el medio ambiente o promover el crecimiento económico? (1) Proteger el medio ambiente (2) Promover el crecimiento económico (3) [NO LEER] Ambas (888888) No sabe [NO LEER] (988888) No responde [NO LEER]</p>	
<p>ENV1CALT. Imagine que el gobierno central tiene dos opciones para implementar la protección del medio ambiente: Por un lado, puede darle recursos a su municipalidad, para que implemente esa protección. Por otra parte, puede darle fondos a otros grupos, como ONGs u organizaciones comunitarias que pueden decidir cómo implementar y administrar la protección. El gobierno solo puede llevar a cabo una de estas dos opciones. ¿Cuál prefiere usted? [Leer alternativas] (1) Darle recursos a municipalidad (2) Darle recursos a ONGs u organizaciones comunitarias (888888) No sabe [NO LEER] (988888) No responde [NO LEER]</p>	
<p>ENV2B. Si no se hace nada para reducir el cambio climático en el futuro, ¿qué tan serio piensa usted que sería el problema para Perú? [Leer alternativas] (1) Muy serio (2) Algo serio (3) Poco serio (4) Nada serio (888888) No sabe [NO LEER] (988888) No responde [NO LEER]</p>	

[ENTREGAR TARJETA "K" AL ENTREVISTADO]

ENVP3L. De la siguiente lista de problemas medioambientales, por favor dígame cuál es el problema **más grave** en su localidad. **[Mostrar tarjeta y leer alternativas. Aceptar SOLO UNA respuesta]**

- (1) Contaminación del aire
- (2) Contaminación de ríos y mares
- (3) Inundaciones
- (4) Huaycos
- (5) Sequías
- (6) Basura
- (7) Deforestación
- (8) **[NO LEER]** Otro (especificar) _____
- (0) **[NO LEER]** Ninguno (no hay ningún problema medioambiental en mi localidad)
- (888888) No sabe **[NO LEER]** (988888) No responde **[NO LEER]**

ENVP3N. De esta misma lista de problemas medioambientales, por favor dígame cuál es el que considera el más grave para nuestro país.

[Leer alternativas. Aceptar SOLO UNA respuesta]

- (1) Contaminación del aire
- (2) Contaminación de ríos y mares
- (3) Inundaciones
- (4) Huaycos
- (5) Sequías
- (6) Basura
- (7) Deforestación
- (8) **[NO LEER]** Otro (especifique) _____
- (0) **[NO LEER]** Ninguno (no hay ningún problema medioambiental en mi país)
- (888888) No sabe **[NO LEER]** (988888) No responde **[NO LEER]**

[RECOGER TARJETA "K"]

CUESTIONARIO A

[TEST PERU A. Set 1. Aplicar aleatoriamente solo al 50% de la muestra]

ENVP41. ¿Quién cree que es el principal responsable de la contaminación del medioambiente? **[Leer alternativas]**

- (1) Las personas
- (2) Las empresas extractivas (minería, petróleo, gas, pesquería)
- (3) Otras empresas
- (4) El Estado
- (5) Minería ilegal
- (7) **[NO LEER]** Otro
- (888888) No sabe **[NO LEER]**
- (988888) No responde **[NO LEER]**
- (999999) Inaplicable **[NO LEER]**

CUESTIONARIO B

[TEST PERU A. Set 2. Aplicar aleatoriamente solo al 50% de la muestra]

ENVP42. ¿Quién cree que es el principal responsable de la contaminación del medioambiente? **[Leer alternativas]**

- (4) El Estado
- (1) Las personas
- (2) Las empresas extractivas (minería, petróleo, gas, pesquería)
- (3) Otras empresas
- (5) Minería ilegal
- (7) **[NO LEER]** Otro
- (888888) No sabe **[NO LEER]**
- (988888) No responde **[NO LEER]**
- (999999) Inaplicable **[NO LEER]**

Ahora, para hablar de otros temas...

PN4. En general, ¿usted diría que está muy satisfecho(a), satisfecho(a), insatisfecho(a) o muy insatisfecho(a) con la forma en que la democracia funciona en Perú?

(1) Muy satisfecho(a) (2) Satisfecho(a) (3) Insatisfecho(a) (4) Muy insatisfecho(a)
(888888) No sabe [NO LEER] (988888) No responde [NO LEER]

DEM30. ¿En su opinión, Perú es una democracia?

(1) Sí (2) No
(888888) No sabe [NO LEER] (988888) No responde [NO LEER]

[ENTREGAR TARJETA "D" AL ENTREVISTADO]

Ahora vamos a cambiar a otra tarjeta. Esta nueva tarjeta tiene una escalera del 1 a 10, el 1 indica que usted *desaprueba firmemente* y el 10 indica que usted *aprueba firmemente*. Voy a leerle una lista de algunas acciones o cosas que las personas pueden hacer para alcanzar sus metas y objetivos políticos. Quisiera que me dijera con qué firmeza usted aprobaría o desaprobaría...

1	2	3	4	5	6	7	8	9	10	888888 No sabe [NO LEER]	988888 No responde [NO LEER]
Desaprueba firmemente						Aprueba firmemente					

[Anotar 1-10, 888888= No sabe, 988888 = No responde]

E5. Que las personas participen en manifestaciones permitidas por la ley. ¿Hasta qué punto aprueba o desaprueba?

D1. Hay personas que siempre hablan mal de la forma de gobierno de Perú, no sólo del gobierno de turno, sino del sistema de gobierno, ¿con qué firmeza aprueba o desaprueba usted el **derecho de votar** de esas personas? Por favor léame el número de la escala: [Sondee: ¿Hasta qué punto?]

D2. ¿Con qué firmeza aprueba o desaprueba usted que estas personas puedan llevar a cabo **manifestaciones pacíficas** con el propósito de expresar sus puntos de vista? Por favor léame el número.

D3. Siempre pensando en los que hablan mal de la forma de gobierno de Perú. ¿Con qué firmeza aprueba o desaprueba usted que estas personas puedan **postularse para cargos públicos**?

D4. ¿Con qué firmeza aprueba o desaprueba usted que estas personas salgan en la televisión **para dar un discurso**?

D5. Y ahora, cambiando el tema, y pensando en los homosexuales. ¿Con qué firmeza aprueba o desaprueba que estas personas **puedan postularse para cargos públicos**?

D6. ¿Con qué firmeza aprueba o desaprueba que las parejas del mismo sexo puedan tener el derecho a casarse?

[RECOGER TARJETA "D"]

	Muy poca	Suficiente	Demasiada	No sabe [NO LEER]	No responde [NO LEER]
LIB1. Usted cree que ahora en el país tenemos muy poca, suficiente o demasiada... Libertad de prensa.	1	2	3	888888	988888
LIB2C. Y Libertad para expresar las opiniones políticas sin miedo. ¿Tenemos muy poca, suficiente o demasiada?	1	2	3	888888	988888

	INAP No trató o tuvo contacto	No	Sí	No sabe [NO LEER]	No responde [NO LEER]
Ahora queremos hablar de su experiencia personal con cosas que pasan en la vida diaria...					
EXC2. ¿Algún agente de policía le pidió una coima (o soborno) en los últimos 12 meses?	-	0	1	888888	988888
EXC6. ¿En los últimos 12 meses, algún empleado público le ha solicitado una coima (o soborno)?	-	0	1	888888	988888
EXC11. ¿Ha tramitado algo en la municipalidad en los últimos 12 meses? Si la respuesta es No → Marcar 999999 Si la respuesta es Sí → Preguntar: Para tramitar algo en el municipio, como un permiso, por ejemplo, durante el último año, ¿ha tenido que pagar alguna suma además de lo exigido por la ley?	999999	0	1	888888	988888
EXC13. ¿Usted trabaja? Si la respuesta es No → Marcar 999999 Si la respuesta es Sí → Preguntar: En su trabajo, ¿le han solicitado alguna coima (o soborno) en los últimos 12 meses?	999999	0	1	888888	988888
EXC14. ¿En los últimos 12 meses, tuvo algún trato con los juzgados? Si la respuesta es No → Marcar 999999 Si la respuesta es Sí → Preguntar: ¿Ha tenido que pagar una coima (o soborno) en los juzgados en este último año?	999999	0	1	888888	988888
EXC15. ¿Usó servicios médicos públicos (del Estado) en los últimos 12 meses? Si la respuesta es No → Marcar 999999 Si la respuesta es Sí → Preguntar: En los últimos 12 meses, ¿ha tenido que pagar alguna coima (o soborno) para ser atendido en un hospital o en un puesto de salud?	999999	0	1	888888	988888
EXC16. En el último año, ¿tuvo algún hijo en la escuela o colegio? Si la respuesta es No → Marcar 999999 Si la respuesta es Sí → Preguntar: En los últimos 12 meses, ¿tuvo que pagar alguna coima (o soborno) en la escuela o colegio?	999999	0	1	888888	988888
EXC18. ¿Cree que como están las cosas a veces se justifica pagar una coima (o soborno)?		0	1	888888	988888

CUESTIONARIO A	
<p>EXC7. Teniendo en cuenta su experiencia o lo que ha oído mencionar, ¿la corrupción de los funcionarios públicos en el país está: [Leer alternativas]</p> <p>(1) Muy generalizada (2) Algo generalizada (3) Poco generalizada (4) Nada generalizada (888888) No sabe [NO LEER] (988888) No responde [NO LEER] (999999) Inaplicable [NO LEER]</p>	
CUESTIONARIO B	
<p>EXC7NEW. Pensando en los políticos de Perú ¿cuántos de ellos cree usted que están involucrados en corrupción? [Leer alternativas]</p> <p>(1) Ninguno (2) Menos de la mitad (3) La mitad de los políticos (4) Más de la mitad (5) Todos (888888) No sabe [NO LEER] (988888) No responde [NO LEER] (999999) Inaplicable [NO LEER]</p>	
EXPERIMENTO 1 - TRATAMIENTOS A-B-C	
<p>[NOTA DE PROGRAMACIÓN: Aplicar cada tratamiento a un tercio de la muestra. Aplicar el mismo tratamiento en EXPERIMENTO 1 (IMMIG1X) y en EXPERIMENTO 2 (COMCON3X)]</p>	
<p>IMMIG1XA. ¿Qué tan de acuerdo está usted con que el gobierno peruano ofrezca servicios sociales, como por ejemplo asistencia de salud, educación, vivienda, a los venezolanos que vienen a vivir o trabajar en Perú? Está usted...[Leer alternativas]</p> <p>(1) Muy de acuerdo (2) Algo de acuerdo (3) Ni de acuerdo ni en desacuerdo (4) Algo en desacuerdo (5) Muy en desacuerdo (888888) [NO LEER] No sabe (988888) [NO LEER] No responde (999999) [NO LEER] Inaplicable</p>	
<p>IMMIG1XB. ¿Qué tan de acuerdo está usted con que el gobierno peruano ofrezca servicios sociales, como por ejemplo asistencia de salud, educación, vivienda, a los inmigrantes que vienen a vivir o trabajar en Perú? Está usted... [Leer alternativas]</p> <p>(1) Muy de acuerdo (2) Algo de acuerdo (3) Ni de acuerdo ni en desacuerdo (4) Algo en desacuerdo (5) Muy en desacuerdo (888888) [NO LEER] No sabe (988888) [NO LEER] No responde (999999) [NO LEER] Inaplicable</p>	
<p>IMMIG1XC. ¿Qué tan de acuerdo está usted con que el gobierno peruano ofrezca servicios sociales, como por ejemplo asistencia de salud, educación, vivienda, a los españoles que vienen a vivir o trabajar en Perú? Está usted... [Leer alternativas]</p> <p>(1) Muy de acuerdo (2) Algo de acuerdo (3) Ni de acuerdo ni en desacuerdo (4) Algo en desacuerdo (5) Muy en desacuerdo (888888) [NO LEER] No sabe (988888) [NO LEER] No responde (999999) [NO LEER] Inaplicable</p>	

EXPERIMENTO 2 – TRATAMIENTOS A-B-C [NOTA DE PROGRAMACIÓN: Aplicar cada tratamiento a un tercio de la muestra. Aplicar el mismo tratamiento en EXPERIMENTO 1 (IMMIG1X) y en EXPERIMENTO 2 (COMCON3X)]						
COMCON3XA. ¿Y qué tanto le molestaría a usted tener a un venezolano como vecino? ¿Le molestaría mucho, algo, poco o nada? (1) Mucho (2) Algo (3) Poco (4) Nada (888888) [NO LEER] No sabe (988888) [NO LEER] No responde (999999) [NO LEER] Inaplicable						
COMCON3XB. ¿Y qué tanto le molestaría a usted tener a un inmigrante como vecino? ¿Le molestaría mucho, algo, poco o nada? (1) Mucho (2) Algo (3) Poco (4) Nada (888888) [NO LEER] No sabe (988888) [NO LEER] No responde (999999) [NO LEER] Inaplicable						
COMCON3XC. ¿Y qué tanto le molestaría a usted tener a un español como vecino? ¿Le molestaría mucho, algo, poco o nada? (1) Mucho (2) Algo (3) Poco (4) Nada (888888) [NO LEER] No sabe (988888) [NO LEER] No responde (999999) [NO LEER] Inaplicable						
Usted diría que los venezolanos que han venido al Perú...						
	Muy	Algo	Poco	Nada	No sabe [NO LEER]	No responde [NO LEER]
PERVEN1. ¿Son muy, algo, poco o nada honrados?	1	2	3	4	888888	988888
PERVEN2. ¿Son muy, algo, poco o nada trabajadores?	1	2	3	4	888888	988888
PERVEN3. ¿Son muy, algo, poco o nada gastadores o derrochadores?	1	2	3	4	888888	988888
PERVEN4. ¿Son muy, algo, poco o nada aprovechadores o ventajistas?	1	2	3	4	888888	988888
PERVEN5. ¿La llegada de los venezolanos a Perú ha sido positiva, negativa o no ha tenido impacto en nuestro país? (1) Positiva (2) Negativa (3) No ha tenido impacto (888888) [NO LEER] No sabe (988888) [NO LEER] No responde						
VB2. ¿Votó usted en la primera vuelta de las últimas elecciones presidenciales de 2016? (1) Sí votó [Sigue] (2) No votó [Pasa a VB10] (888888) No sabe [NO LEER] [Pasa a VB10] (988888) No responde [NO LEER] [Pasa a VB10]						

<p>VB3N. ¿Por quién votó para Presidente en la primera vuelta de las últimas elecciones presidenciales de 2016? [NO leer alternativas]</p> <p>(00) Ninguno (fue a votar pero dejó la cédula en blanco) (97) Ninguno (anuló su voto)</p> <p>(1101) Pedro Pablo Kuczynski (Peruanos por el Cambio) (1102) Keiko Fujimori (Fuerza Popular) (1103) Verónica Mendoza (Frente Amplio por Justicia, Vida y Libertad) (1104) Alfredo Barnechea (Acción Popular) (1105) Alan García (Alianza Popular / APRA) (1106) Gregorio Santos (Democracia Directa) (1107) Fernando Olivera (Frente Esperanza) (1108) Alejandro Toledo (Perú Posible) (1177) Otro</p> <p>(888888) No sabe [NO LEER] (988888) No responde [NO LEER] (999999) Inaplicable (No votó) [NO LEER]</p>	
<p>VB10. ¿En este momento, simpatiza con algún partido político?</p> <p>(1) Sí [Sigue] (2) No [Pasa a POL1] (888888) No sabe [NO LEER] [Pasa a POL1] (988888) No responde [NO LEER] [Pasa a POL1]</p>	
<p>VB11. ¿Con cuál partido político simpatiza usted? [NO leer alternativas]</p> <p>(1101) Peruanos por el Cambio (PPK) (1102) Fuerza Popular (Partido fujimorista / Fujimorismo) (1103) Frente Amplio por Justicia, Vida y Libertad (1104) Partido Aprista Peruano / APRA (1105) Partido Popular Cristiano (PPC) (1106) Acción Popular (AP) (1107) Movimiento de Afirmación Socialista (MAS) (1108) Alianza para el Progreso (1109) Nuevo Perú (1177) Otro</p> <p>(888888) No sabe [NO LEER] (988888) No responde [NO LEER] (999999) Inaplicable [NO LEER]</p>	
<p>POL1. ¿Qué tanto interés tiene usted en la política: mucho, algo, poco o nada?</p> <p>(1) Mucho (2) Algo (3) Poco (4) Nada (888888) No sabe [NO LEER] (988888) No responde [NO LEER]</p>	
<p>VB20. ¿Si esta semana fueran las próximas elecciones presidenciales, qué haría usted? [Leer alternativas]</p> <p>(1) No votaría (2) Votaría por el candidato o partido del actual presidente (3) Votaría por algún candidato o partido diferente del actual gobierno (4) Iría a votar pero dejaría la cédula en blanco o la anularía (888888) No sabe [NO LEER] (988888) No responde [NO LEER]</p>	

CUESTIONARIO A	
<p>CLIEN4A. A veces en Perú, candidatos o personas de partidos políticos ofrecen favores, dinero, regalos u otros beneficios a individuos a cambio de que voten por ellos. ¿Hasta qué punto aprueba usted este tipo de actividad? [Leer alternativas]</p> <p>(1) Aprueba firmemente (2) Aprueba (3) No aprueba pero lo entiende (4) Desaprueba (5) Desaprueba firmemente (888888) No sabe [NO LEER] (988888) No responde [NO LEER] (999999) Inaplicable [NO LEER]</p>	
<p>CLIEN1N. Pensando en las últimas elecciones nacionales, ¿algún candidato o alguien de un partido político le ofreció un favor, regalo u otro beneficio a alguna persona que usted conoce para que lo apoye o vote por él?</p> <p>(1) Sí (2) No (888888) No sabe [NO LEER] (988888) No responde [NO LEER]</p>	
<p>CLIEN1NA. Y pensando en las últimas elecciones presidenciales de 2016, ¿alguien le ofreció a usted un favor, regalo o beneficio a cambio de su voto?</p> <p>(1) Sí (2) No (888888) No sabe [NO LEER] (988888) No responde [NO LEER]</p>	
CUESTIONARIO B	
<p>CLIEN4B. A veces en Perú, candidatos o personas de partidos políticos ofrecen favores, dinero, regalos u otros beneficios a individuos a cambio de que voten por ellos. ¿Hasta qué punto aprueba usted este tipo de actividad? [Leer alternativas]</p> <p>(1) Aprueba firmemente (2) Aprueba (3) No aprueba pero lo entiende (4) Desaprueba (5) Desaprueba firmemente (888888) No sabe [NO LEER] (988888) No responde [NO LEER] (999999) Inaplicable [NO LEER]</p>	
Cambiando de tema...	
<p>VB50. Algunos dicen que en general, los hombres son mejores líderes políticos que las mujeres. ¿Está usted muy de acuerdo, de acuerdo, en desacuerdo, o muy en desacuerdo?</p> <p>(1) Muy de acuerdo (2) De acuerdo (3) En desacuerdo (4) Muy en desacuerdo (888888) No sabe [NO LEER] (988888) No responde [NO LEER]</p>	
CUESTIONARIO A	
<p>VB51. ¿Quién cree usted que sería más corrupto como político: un hombre, una mujer, o ambos por igual?</p> <p>(1) Un hombre (2) Una mujer (3) Ambos por igual (888888) No sabe [NO LEER] (988888) No responde [NO LEER] (999999) [NO LEER] Inaplicable</p>	
<p>VB52. Y si le toca a un político o a una política manejar la economía nacional, ¿quién va a hacer el mejor trabajo; un hombre, una mujer o no importa?</p> <p>(1) Un hombre (2) Una mujer (3) No importa (888888) No sabe [NO LEER] (988888) No responde [NO LEER] (999999) [NO LEER] Inaplicable</p>	

VB58. ¿Qué tan de acuerdo o en desacuerdo está usted con la siguiente frase? Cuando la madre trabaja fuera de la casa, los hijos sufren. **[Leer alternativas]**
 (1) Muy de acuerdo (2) De acuerdo (3) En desacuerdo
 (4) Muy en desacuerdo
 (888888) **[NO LEER]** No sabe (988888) **[NO LEER]** No responde

W14A. Y ahora, pensando en otros temas. ¿Cree usted que se justificaría la interrupción del embarazo, o sea, un aborto, cuando pelagra la salud de la madre?
 (1) Sí, se justificaría (2) No, no se justificaría
 (888888) No sabe **[NO LEER]** (988888) No responde **[NO LEER]**

CUESTIONARIO B							
Ahora, quisiera preguntarle cuánta confianza tiene en los gobiernos de algunos países. Para cada país por favor dígame si en su opinión, es muy confiable, algo confiable, poco confiable, nada confiable, o si no tiene opinión.							
	Muy confiable	Algo confiable	Poco confiable	Nada confiable	No sabe/ no tiene opinión	No responde [NO LEER]	Inaplicable [NO LEER]
MIL10A. El gobierno de China. En su opinión, ¿es muy confiable, algo confiable, poco confiable, nada confiable, o no tiene opinión?	1	2	3	4	888888	988888	999999
MIL10E. El gobierno de Estados Unidos. En su opinión, ¿es muy confiable, algo confiable, poco confiable, nada confiable, o no tiene opinión?	1	2	3	4	888888	988888	999999

[ENTREGAR TARJETA "L" AL ENTREVISTADO]

[NOTA DE PROGRAMACIÓN: programar para que aparezca el departamento en el texto de la pregunta]
IE1N. En los últimos años ¿la economía de [departamento] ha crecido por alguna de estas actividades? **[Leer alternativas]** **[Aceptar UNA SOLA respuesta. Si menciona varias, pregunte: ¿Cuál diría que es la principal?]**
 (1) Narcotráfico
 (2) Tala ilegal
 (3) Minería ilegal
 (4) Contrabando
 (5) Trata de personas
 (6) Otras
 (7) **[NO LEER]** No/ No existen
 (888888) No sabe **[NO LEER]** (988888) No responde **[NO LEER]**

[RECOGER TARJETA "L"]

IE2. ¿Usted cree que la economía ilícita (como el narcotráfico, la minería ilegal o tala ilegal) ha tenido un impacto positivo o negativo en el desarrollo de su departamento o no ha tenido impacto? **[Leer alternativas]**
 (1) El impacto ha sido positivo
 (2) El impacto ha sido negativo
 (3) No ha tenido ningún impacto
 (888888) No sabe **[NO LEER]** (988888) No responde **[NO LEER]**

<p>WF1. ¿Usted o alguien en su casa recibe ayuda periódica en dinero, alimento o en productos de parte del gobierno, sin contar las pensiones? (1) Sí (2) No (888888) No sabe [NO LEER] (988888) No responde [NO LEER]</p>	
<p>CCT1B. Ahora, hablando específicamente del Programa "Juntos", ¿usted o alguien en su casa es beneficiario de ese programa? (1) Sí (2) No (888888) No sabe [NO LEER] (988888) No responde [NO LEER]</p>	
<p>ED. ¿Cuál fue el último año de educación que usted completó o aprobó? ____ Año de ____ (primaria, secundaria, superior) = ____ años total [Usar tabla a continuación para el código]</p>	
(0) 0 años	Ninguno
(1) 1 año	1er año de primaria
(2) 2 años	2do año de primaria
(3) 3 años	3er año de primaria
(4) 4 años	4to año de primaria
(5) 5 años	5to año de primaria
(6) 6 años	6to año de primaria
(7) 7 años	1er año de secundaria
(8) 8 años	2o año de secundaria
(9) 9 años	3er año de secundaria
(10) 10 años	4o año de secundaria
(11) 11 años	5o año de secundaria
(12) 12 años	1er año de educación superior
(13) 13 años	2o año de educación superior
(14) 14 años	3er año de educación superior
(15) 15 años	4o año de educación superior
(16) 16 años	5o año de educación superior
(17) 17 años	6o año de educación superior
(18) 18 años	7o año de educación superior o más
(888888) No sabe [NO LEER]	
(988888) No responde [NO LEER]	
<p>Q3CN. Si usted es de alguna religión, ¿podría decirme cuál es su religión? [NO Leer alternativas] [Si el entrevistado dice que no tiene ninguna religión, sondee más para ubicar si pertenece a la alternativa 4 u 11] [Si el entrevistado dice "Cristiano" o "Evangélico", sondee para verificar si es católico (opción 1), pentecostal (opción 5) o evangélico no-pentecostal (opción 2). Si no está seguro, seleccione (2).] (01) Católico [Sigue] (02) Protestante, Protestante Tradicional o Protestante no Evangélico [Sigue] (03) Religiones Orientales no Cristianas [Sigue] (05) Evangélica y Pentecostal (Asambleas de Dios, Iglesia Jesucristo de los Santos de los Últimos Días, otros) [Sigue] (07) Religiones Tradicionales [Sigue] (04) Ninguna (Cree en un Ser Superior pero no pertenece a ninguna religión) [Sigue] (11) Agnóstico o ateo (no cree en Dios) [Pasa a Q5B] (77) Otro [Sigue] (888888) No sabe [NO LEER] [Sigue] (988888) No responde [NO LEER] [Sigue]</p>	

<p>Q5A. ¿Con qué frecuencia asiste usted a servicios religiosos? [Leer alternativas] (1) Más de una vez por semana (2) Una vez por semana (3) Una vez al mes (4) Una o dos veces al año (5) Nunca o casi nunca (888888) No sabe [NO LEER] (988888) No responde [NO LEER] (999999) Inaplicable [NO LEER]</p>	<p>Q5B. Por favor, ¿podría decirme, qué tan importante es la religión en su vida? [Leer alternativas] (1) Muy importante (2) Algo importante (3) Poco importante (4) Nada importante (888888) No sabe [NO LEER] (988888) No responde [NO LEER]</p>
<p>OCUP4A. ¿A qué se dedica usted principalmente? ¿Está usted actualmente: [Leer alternativas] (1) Trabajando? [Sigue] (2) No está trabajando en este momento pero tiene trabajo? [Sigue] (3) Está buscando trabajo activamente? [Pasa a Q10NEW] (4) Es estudiante? [Pasa a Q10NEW] (5) Se dedica a los quehaceres de su hogar? [Pasa a Q10NEW] (6) Está jubilado, pensionado o incapacitado permanentemente para trabajar? [Pasa a Q10NEW] (7) No trabaja y no está buscando trabajo? [Pasa a Q10NEW] (888888) No sabe [NO LEER] [Pasa a Q10NEW] (988888) No responde [NO LEER] [Pasa a Q10NEW]</p>	
<p>[Usar tarjeta OCUPOIT como apoyo, NO mostrar al encuestado] OCUPOIT. ¿Cuál es la ocupación o tipo de trabajo que realiza? [SONDEAR: ¿En qué consiste su trabajo?] [NO leer alternativas] (1) Directores y gerentes (2) Profesionales científicos e intelectuales (3) Técnicos y profesionales de nivel medio (4) Personal de apoyo administrativo (5) Trabajadores de los servicios y vendedores de comercios y mercados (6) Agricultores y trabajadores calificados agropecuarios, forestales y pesqueros (7) Oficiales, operarios y artesanos de artes mecánicas y de otros oficios (8) Operadores de instalaciones y máquinas y ensambladores (9) Ocupaciones elementales (10) Ocupaciones militares (888888) [NO LEER] No sabe (988888) [NO LEER] No responde (999999) [NO LEER] Inaplicable</p>	
<p>OCUP1A. En su ocupación principal usted es: [Leer alternativas] (1) Asalariado(a) del gobierno o empresa estatal? (2) Asalariado(a) en el sector privado? (3) Patrono(a) o socio(a) de empresa? (4) Trabajador(a) por cuenta propia? (5) Trabajador(a) no remunerado(a) o sin pago? (888888) No sabe [NO LEER] (988888) No responde [NO LEER] (999999) Inaplicable [NO LEER]</p>	
<p>FORMAL. Por este trabajo, ¿realiza usted o su empleador contribuciones para su jubilación? (1) Sí (2) No (888888) [NO LEER] No sabe (988888) [NO LEER] No responde (999999) [NO LEER] Inaplicable</p>	

[ENTREGAR TARJETA "F AL ENTREVISTADO]

Q10NEW. ¿Y en cuál de los siguientes rangos se encuentran los ingresos familiares mensuales de este hogar, incluyendo las remesas del exterior y el ingreso de todos los adultos e hijos que trabajan?

[Si no entiende, pregunte: ¿Cuánto dinero entra en total a su casa al mes?]

- (00) Ningún ingreso
- (01) Menos de 210 soles
- (02) De 210 a 340 soles
- (03) De 341 a 480 soles
- (04) De 481 a 620 soles
- (05) De 621 a 770 soles
- (06) De 771 a 930 soles
- (07) De 931 a 1000 soles
- (08) De 1001 a 1100 soles
- (09) De 1101 a 1200 soles
- (10) De 1201 a 1400 soles
- (11) De 1401 a 1600 soles
- (12) De 1601 a 1800 soles
- (13) De 1801 a 2100 soles
- (14) De 2101 a 2700 soles
- (15) De 2701 a 3000 soles
- (16) Más de 3000 soles
- (888888) No sabe **[NO LEER]**
- (988888) No responde **[NO LEER]**

[RECOGER TARJETA "F"]

Q14. ¿Tiene usted intenciones de irse a vivir o a trabajar a otro país en los próximos tres años?

- (1) Sí (2) No
- (888888) No sabe **[NO LEER]** (988888) No responde **[NO LEER]**

Q10E. En los últimos dos años, el ingreso de su hogar: **[Leer alternativas]**

- (1) ¿Aumentó?
- (2) ¿Permaneció igual?
- (3) ¿Disminuyó?
- (888888) No sabe **[NO LEER]** (988888) No responde **[NO LEER]**

Q11N. ¿Cuál es su estado civil? **[Leer alternativas]**

- (1) Soltero (2) Casado (3) Conviviente
- (4) Divorciado (5) Separado (6) Viudo
- (888888) No sabe **[NO LEER]** (988888) No responde **[NO LEER]**

Q12C. ¿Cuántas personas en total viven en su hogar en este momento? _____

- (888888) No sabe **[NO LEER]** (988888) No responde **[NO LEER]**

Q12BN. ¿Cuántos niños menores de 13 años viven en este hogar? _____

- 00 = Ninguno
- (888888) No sabe **[NO LEER]** (988888) No responde **[NO LEER]**

ETID. ¿Usted se considera una persona blanca, mestiza, Quechua, Aymara, de la Amazonia, negra, mulata, zamba, oriental u otra? **[Si la persona entrevistada dice Afro-peruana, codificar como (4) Negra]**

- (1) Blanca (2) Mestiza (1110) Quechua (1111) Aymara (1112) De la Amazonia
- (4) Negra (5) Mulata (1113) Zamba (1106) Oriental (7) Otra
- (888888) No sabe **[NO LEER]** (988888) No responde **[NO LEER]**

<p>GION. ¿Con qué frecuencia sigue las noticias, ya sea en la televisión, la radio, los periódicos o el Internet? [Leer alternativas] (1) Diariamente (2) Algunas veces a la semana (3) Algunas veces al mes (4) Algunas veces al año (5) Nunca (888888) No sabe [NO LEER] (988888) No responde [NO LEER]</p>					
Por propósitos estadísticos, ahora queremos saber cuánta información sobre política y el país tiene la gente...		Correcto	Incorrecto	No sabe	No responde
<p>GI1. ¿Cómo se llama el actual presidente de los Estados Unidos de América? [NO LEER: Donald Trump, aceptar Trump]</p>		1	2	888888	988888
<p>GI4. ¿Cuánto tiempo dura el período presidencial en Perú? [NO LEER: 5 años]</p>		1	2	888888	988888
<p>GI7. ¿Cuántos congresistas tiene el Congreso? [Anotar número exacto. Repetir solo una vez si el entrevistado no responde.]</p>		Número: _____		88888888	98888888
<p>SMEDIA1. ¿Tiene usted cuenta de Facebook? (1) Sí [Sigue] (2) No [Pasa a SMEDIA4] (888888) [NO LEER] No sabe [Pasa a SMEDIA4] (988888) [NO LEER] No responde [Pasa a SMEDIA4]</p>					
<p>SMEDIA2. ¿Con qué frecuencia ve contenido en Facebook? [Leer alternativas] (1) Diariamente [Sigue] (2) Algunas veces a la semana [Sigue] (3) Algunas veces al mes [Sigue] (4) Algunas veces al año [Sigue] (5) Nunca [Pasa a SMEDIA4] (888888) [NO LEER] No sabe [Sigue] (988888) [NO LEER] No responde [Sigue] (999999) [NO LEER] Inaplicable</p>					
<p>SMEDIA3. ¿Con qué frecuencia ve información política en Facebook? [Leer alternativas] (1) Diariamente (2) Algunas veces a la semana (3) Algunas veces al mes (4) Algunas veces al año (5) Nunca (888888) [NO LEER] No sabe (988888) [NO LEER] No responde (999999) [NO LEER] Inaplicable</p>					
<p>SMEDIA4. ¿Tiene usted cuenta de Twitter? (1) Sí [Sigue] (2) No [Pasa a SMEDIA7] (888888) [NO LEER] No sabe [Pasa a SMEDIA7] (988888) [NO LEER] No responde [Pasa a SMEDIA7]</p>					
<p>SMEDIA5. ¿Con qué frecuencia ve contenido en Twitter? [Leer alternativas] (1) Diariamente [Sigue] (2) Algunas veces a la semana [Sigue] (3) Algunas veces al mes [Sigue] (4) Algunas veces al año [Sigue] (5) Nunca [Pasa a SMEDIA7] (888888) [NO LEER] No sabe [Sigue] (988888) [NO LEER] No responde [Sigue] (999999) [NO LEER] Inaplicable</p>					

<p>SMEDIA6. ¿Con qué frecuencia ve información política en Twitter? [Leer alternativas]</p> <p>(1) Diariamente (2) Algunas veces a la semana (3) Algunas veces al mes (4) Algunas veces al año (5) Nunca (888888) [NO LEER] No sabe (988888) [NO LEER] No responde (999999) [NO LEER] Inaplicable</p>	
<p>SMEDIA7. ¿Tiene usted cuenta de WhatsApp?</p> <p>(1) Sí [Sigue] (2) No [Pasa a R3] (888888) [NO LEER] No sabe [Pasa a R3] (988888) [NO LEER] No responde [Pasa a R3]</p>	
<p>SMEDIA8. ¿Con qué frecuencia usa WhatsApp? [Leer alternativas]</p> <p>(1) Diariamente [Sigue] (2) Algunas veces a la semana [Sigue] (3) Algunas veces al mes [Sigue] (4) Algunas veces al año [Sigue] (5) Nunca [Pasa a R3] (888888) [NO LEER] No sabe [Sigue] (988888) [NO LEER] No responde [Sigue] (999999) [NO LEER] Inaplicable</p>	
<p>SMEDIA9. ¿Con qué frecuencia ve información política en WhatsApp? [Leer alternativas]</p> <p>(1) Diariamente (2) Algunas veces a la semana (3) Algunas veces al mes (4) Algunas veces al año (5) Nunca (888888) [NO LEER] No sabe (988888) [NO LEER] No responde (999999) [NO LEER] Inaplicable</p>	

Podría decirme si en su casa tienen: [Leer todos]

R3. Refrigeradora	(0) No			(1) Sí	(888888) No sabe [NO LEER]	(988888) No responde [NO LEER]
R4. Teléfono fijo [no celular]	(0) No			(1) Sí	(888888) No sabe [NO LEER]	(988888) No responde [NO LEER]
R4A. Teléfono celular [acepta Smartphone/teléfono inteligente]	(0) No			(1) Sí	(888888) No sabe [NO LEER]	(988888) No responde [NO LEER]
R5. Vehículo. ¿Cuántos? [Si no dice cuántos, marcar "uno".]	(0) No	(1) Uno	(2) Dos	(3) Tres o más	(888888) No sabe [NO LEER]	(988888) No responde [NO LEER]
R6. Lavadora de ropa	(0) No			(1) Sí	(888888) No sabe [NO LEER]	(988888) No responde [NO LEER]
R7. Horno microondas	(0) No			(1) Sí	(888888) No sabe [NO LEER]	(988888) No responde [NO LEER]
R8. Motocicleta	(0) No			(1) Sí	(888888) No sabe [NO LEER]	(988888) No responde [NO LEER]

R12. Agua potable dentro de la vivienda	(0) No	(1) Sí	(888888) No sabe [NO LEER]	(988888) No responde [NO LEER]	
R14. Cuarto de baño dentro de la casa	(0) No	(1) Sí	(888888) No sabe [NO LEER]	(988888) No responde [NO LEER]	
R15. Computadora [acepta tableta/iPad]	(0) No	(1) Sí	(888888) No sabe [NO LEER]	(988888) No responde [NO LEER]	
R18. Servicio de Internet desde su casa [incluye teléfono o tableta]	(0) No	(1) Sí	(888888) No sabe [NO LEER]	(988888) No responde [NO LEER]	
R1. Televisión	(0) No [Pasa a PSC1]	(1) Sí [Sigue]	(888888) No sabe [NO LEER]	(988888) No responde [NO LEER]	
R16. Televisor de pantalla plana	(0) No	(1) Sí	(888888) No sabe [NO LEER]	(988888) No responde [NO LEER]	(999999) Inaplicable [NO LEER]
<p>PSC1. ¿Cuál es la principal fuente de agua que usan para tomar o beber los miembros de su hogar? [NO leer alternativas. Marcar solo una respuesta] [Si menciona que usa distintas fuentes, pedir la que usa más] [Si dice solamente cañería o red pública SONDEAR si es dentro (1) o fuera del hogar (2)]</p> <p>(01) Red pública dentro de la casa (02) Red pública fuera de la vivienda pero dentro del lote o edificación (03) Conexión informal a red pública (04) Pilón o pileta de uso público (05) Pozo entubado/pozo perforación (con bomba) (06) Pozo excavado cubierto/ aljibe (sin bomba) (07) Pozo excavado descubierto (sin bomba) (08) Manantial cubierto (09) Manantial descubierto (10) Recolección de agua de lluvia (11) Agua embotellada (bidón de agua) (12) Carreta con tanque pequeño/tambor (13) Camión cisterna de agua (14) Río, arroyo, canal, canales de riego (77) Otro (888888) [NO LEER] No sabe (988888) [NO LEER] No responde</p>					

PSC2. ¿Cuál es la principal fuente de agua usada en su hogar para otros propósitos, tales como cocinar y lavarse las manos? [NO leer alternativas. Marcar solo una respuesta] [Si menciona que usa distintas fuentes, pedir la que usa más] [Si dice solamente cañería o red pública SONDEAR si es dentro (1) o fuera del hogar (2)]

- (01) Red pública dentro de la casa [Sigue]
- (02) Red pública fuera de la casa pero dentro del lote o edificación [Sigue]
- (03) Conexión informal a red pública [Sigue]
- (04) Pilón o pileta de uso público [Pasa a PSC11]
- (05) Pozo entubado/pozo/ perforación (con bomba) [Pasa a PSC11]
- (06) Pozo excavado cubierto/ aljibe (sin bomba) [Pasa a PSC11]
- (07) Pozo excavado descubierta (sin bomba) [Pasa a PSC11]
- (08) Manantial cubierto [Pasa a PSC11]
- (09) Manantial descubierta [Pasa a PSC11]
- (10) Recolección de agua de lluvia [Pasa a PSC11]
- (11) Agua embotellada (bidón de agua) [Pasa a PSC11]
- (12) Carreta con tanque pequeño/tambor [Pasa a PSC11]
- (13) Camión cisterna de agua [Pasa a PSC11]
- (14) Río, Arroyo, canal, canales de riego [Pasa a PSC11]
- (77) Otro [Pasa a PSC11]
- (888888) [NO LEER] No sabe [Pasa a PSC11]
- (988888) [NO LEER] No responde [Pasa a PSC11]

[Preguntar sólo si hay red pública – Si la respuesta a pregunta PSC2 fue (01) (02) o (03)]

PSC7. ¿Cuántos días por semana recibe agua de la red pública?

- (0) Menos de una vez por semana
- (1) Un día por semana (2) Dos días por semana (3) Tres días por semana
- (4) Cuatro días por semana (5) Cinco días por semana (6) Seis días por semana
- (7) Siete días por semana
- (888888) [NO LEER] No sabe
- (988888) [NO LEER] No responde
- (999999) [NO LEER] Inaplicable

[Preguntar sólo si se conecta a red pública de manera formal o informal- Si la respuesta a pregunta PSC2 fue (01) (02) o (03)]

PSC8. ¿Cuántas horas de agua al día tiene cuando tiene el servicio?

Anotar cantidad de horas _____ [Atención, si dice en minutos o fracción, redondear a horas]

[Máximo valor aceptado: 24]

[Refiere al suministro a través de la red pública, con independencia del sistema de acopio hogareño que pueda tener]

- (888888) [NO LEER] No sabe
- (988888) [NO LEER] No responde
- (999999) [NO LEER] Inaplicable

[Preguntar sólo si hay red pública - Si la respuesta a pregunta PSC2 fue (01) (02) o (03)]

PSC9. ¿Durante las últimas cuatro semanas, cuántas veces fue interrumpido el servicio habitual de agua? [Anotar número] _____ [Máximo valor aceptado: 50]

- (888888) [NO LEER] No sabe
- (988888) [NO LEER] No responde
- (999999) [NO LEER] Inaplicable

[Preguntar sólo si respondió (1) o (2) en pregunta PSC2]

PSC10. En ocasiones, la gente no paga los recibos de agua por distintas razones: no creen que sea importante, creen que el agua debería ser gratis o porque no pueden pagarla. ¿De los últimos 6 recibos de agua que recibió, dejó de pagar alguno?

[Si dice "Sí" preguntar cuántas y anotar número] _____

[Valores aceptados: 1 - 6]

(0) No

(7) **[NO LEER]** No pagó porque no recibió el recibo

(888888) **[NO LEER]** No sabe

(988888) **[NO LEER]** No responde

(999999) **[NO LEER]** Inaplicable

PSC11. ¿El baño o servicio higiénico de esta vivienda está conectado a **[Leer alternativas]** **[Sondear si es necesario.**

Atención, opciones (1) a (5) y (7) implican conexión a red o descarga hacia exterior de la vivienda]

(1) Sistema de alcantarillado o desagüe **[Pasa a PSC12]**

(7) Conectado a planta/sistema de tratamiento **[Pasa a PSC12]**

(2) Tanque/fosa séptica/ pozo negro fuera de la casa **[Pasa a PSC12]**

(3) Entubado hacia arroyo/ curso de agua **[Pasa a PSC12]**

(4) Otra respuesta [fluye/descarga hacia otro lugar] **[Pasa a PSC12]**

(5) **Fluye/descarga a lugar desconocido/no está seguro/No sabe donde** **[Pasa a PSC12]**

(6) Pozo/pozo negro/ silo no conectado a ningún sistema **[Sigue]**

(888888) **[NO LEER]** No sabe **[Pasa a PSC12]**

(988888) **[NO LEER]** No responde **[Pasa a PSC12]**

[Preguntar sólo si no tiene desagüe fuera de la vivienda, respuesta (6) en PSC11]

PSC11A. ¿Qué utilizan en su hogar como baño? **[Leer alternativas]**

(1) Letrina mejorada con ventilación

(2) Letrina de pozo con losa/inodoro

(3) Letrina de pozo sin losa/inodoro / pozo abierto

(4) Baño de composta/ baño/sanitario/letrina seco(a)/ecológico(a)/abonera

(5) Balde/cubo

(6) Baño letrina colgante

(7) No usa infraestructura o usa arbusto o campo/superficie

(77) Otro

(888888) **[NO LEER]** No sabe (988888) **[NO LEER]** No responde

(999999) **[NO LEER]** Inaplicable

PSC12. ¿Usted comparte este baño con otros hogares?

(1) Si (2) No

(888888) **[NO LEER]** No sabe (988888) **[NO LEER]** No responde

PSC13. Por favor, me podría decir, ¿cómo eliminan la basura en esta vivienda?

[NO leer alternativas. Marcar todas las que correspondan] [Sondear si se trata de recolección de basura domiciliaria formal (01) o informal (02) y para reciclaje formal (12) o informal (13)]

- (01) Recolección domiciliaria de basura (pasa servicio municipal de recolección)
- (02) Recolección domiciliaria de basura (pasa servicio informal de recolección/ recolectores ambulantes)
- (03) La deposita en contenedores comunales
- (04) La lleva al botadero /basurero municipal
- (05) La entierra
- (06) La prepara para abono/hace compost
- (07) La quema
- (08) La tira en terreno baldío/basural o en curso de agua
- (09) La tira en otro/cualquier lugar
- (10) Recicla en su hogar (no abono)
- (11) Lleva a centro de recepción para reciclado
- (12) Recolección domiciliaria para reciclaje (municipal)
- (13) Recolección domiciliaria para reciclaje (informal/recolector/recolectores ambulantes)
- (888888) **[NO LEER]** No sabe
- (988888) **[NO LEER]** No responde

PSC3. Voy a mencionar algunos problemas con los que muchos peruanos hemos tenido que lidiar en los últimos años. ¿Cuáles de estos ha experimentado usted personalmente, o alguien de su hogar, en los últimos tres años? **[Leer alternativas. Marcar todas las que correspondan]**

(0) [NO LEER] Ninguno

- (1) Sequías que tengan como consecuencia cortes o falta de agua
- (2) Cortes de energía eléctrica (luz)
- (3) Inundaciones
- (888888) **[NO LEER]** No sabe
- (988888) **[NO LEER]** No responde

PSC4. ¿Quién cree que es el principal responsable de las sequías que tienen como consecuencia cortes o falta de agua? **[Leer alternativas]**

- (1) Gobierno central
- (2) Gobierno regional
- (3) Gobierno municipal
- (4) Empresa proveedora del servicio de agua
- (5) Cambio climático o condiciones climáticas extremas
- (6) La gente/nosotros mismos
- (77) **[NO LEER]** Otras respuestas
- (888888) **[NO LEER]** No sabe
- (988888) **[NO LEER]** No responde

PSC5. ¿Quién cree que es el principal responsable de los cortes de energía eléctrica? **[Leer alternativas]**

- (1) Gobierno central
- (2) Gobierno regional
- (3) Gobierno municipal
- (4) Empresa proveedora del servicio eléctrico
- (5) Cambio climático o condiciones climáticas extremas
- (6) La gente/nosotros mismos
- (77) **[NO LEER]** Otras respuestas
- (888888) **[NO LEER]** No sabe
- (988888) **[NO LEER]** No responde

PSC6. ¿Quién cree que es el principal responsable de las inundaciones? [Leer alternativas]

- (1) Gobierno central
- (2) Gobierno regional
- (3) Gobierno municipal
- (5) Cambio climático o condiciones climáticas extremas
- (6) La gente/nosotros mismos
- (77) [NO LEER] Otras respuestas
- (888888) [NO LEER] No sabe
- (988888) [NO LEER] No responde

Para finalizar...

INTEVAL. En una escala de 1 a 10, donde 1 es nada interesante, y 10 es muy interesante, ¿qué tan interesante le resultó a usted esta entrevista?

1	2	3	4	5	6	7	8	9	10	No sabe [NO LEER] 888888	No responde [NO LEER] 988888
Nada interesante											
Muy interesante											

Estas son todas las preguntas que tengo. Muchísimas gracias por su colaboración.

FORMATQ. Favor indicar el formato en que se completó ESTE cuestionario específico

- (1) Papel
- (2) ADGYS
- (3) Windows PDA
- (4) STG

COLORR. [Una vez salga de la entrevista, SIN PREGUNTAR, por favor use la Paleta de Colores, e indique el número que más se acerca al color de piel de la cara del entrevistado] _____
(97) No se pudo clasificar [Marcar (97) únicamente, si por alguna razón, no se pudo ver la cara de la persona entrevistada]

Hora en la cual terminó la entrevista _____ : _____

[Una vez salga de la entrevista, SIN PREGUNTAR, complete las siguientes preguntas]

NOISE1. ¿Había alguien más presente durante la entrevista, además del entrevistado?

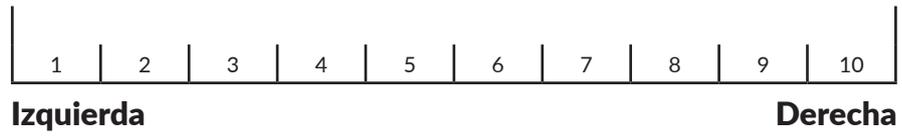
- (0) No [Pasa a CONOCIM]
- (1) Sí, pero en otra habitación/ a la distancia [Sigue]
- (2) Sí, cerca del entrevistado pero sin interferir [Sigue]
- (3) Sí, interfiriendo /participando esporádicamente [Sigue]
- (4) Sí, interfiriendo mucho / poniendo en riesgo la entrevista [Sigue]

NOISE2. ¿Quién(es) estaba(n) presente(s)? [Marcar todas las que correspondan]

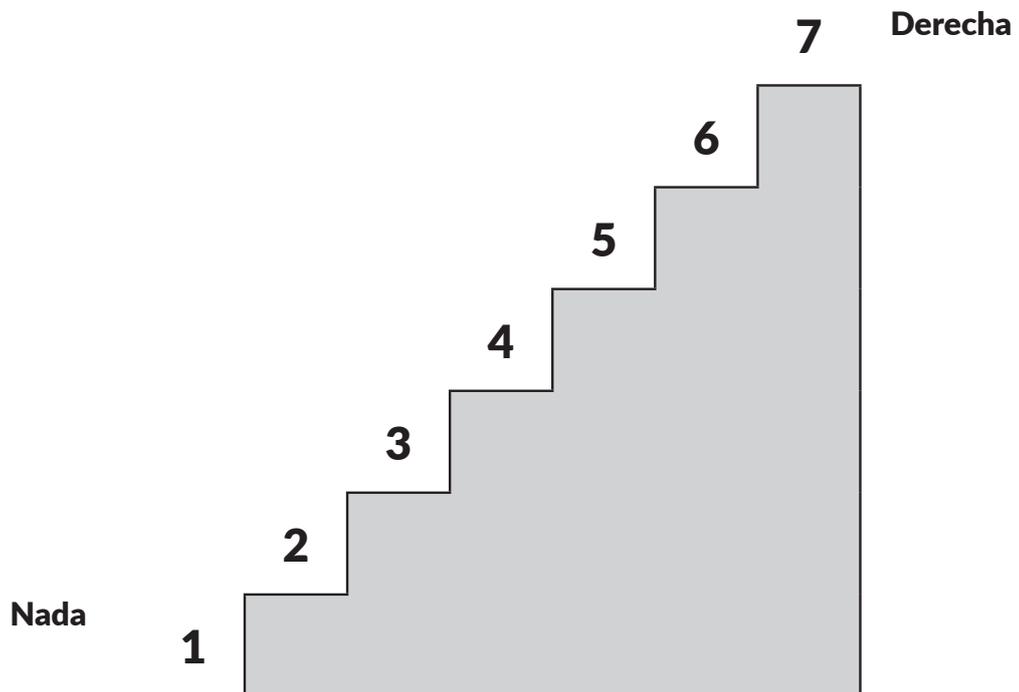
- (1) Esposo/esposa/pareja
- (2) Hijo/a (niño/a)
- (3) Hijo/a (adulto/a)
- (4) Padres/ suegros/ padres adoptivos
- (5) Otro pariente (niño)
- (6) Otro pariente (adulto)
- (7) Otra persona no pariente (niño)
- (8) Otra persona no pariente (adulto)
- (9) Otro niño (no se sabe vínculo)
- (10) Otro adulto (no se sabe vínculo)
- (888888) No sabe
- (999999) Inaplicable

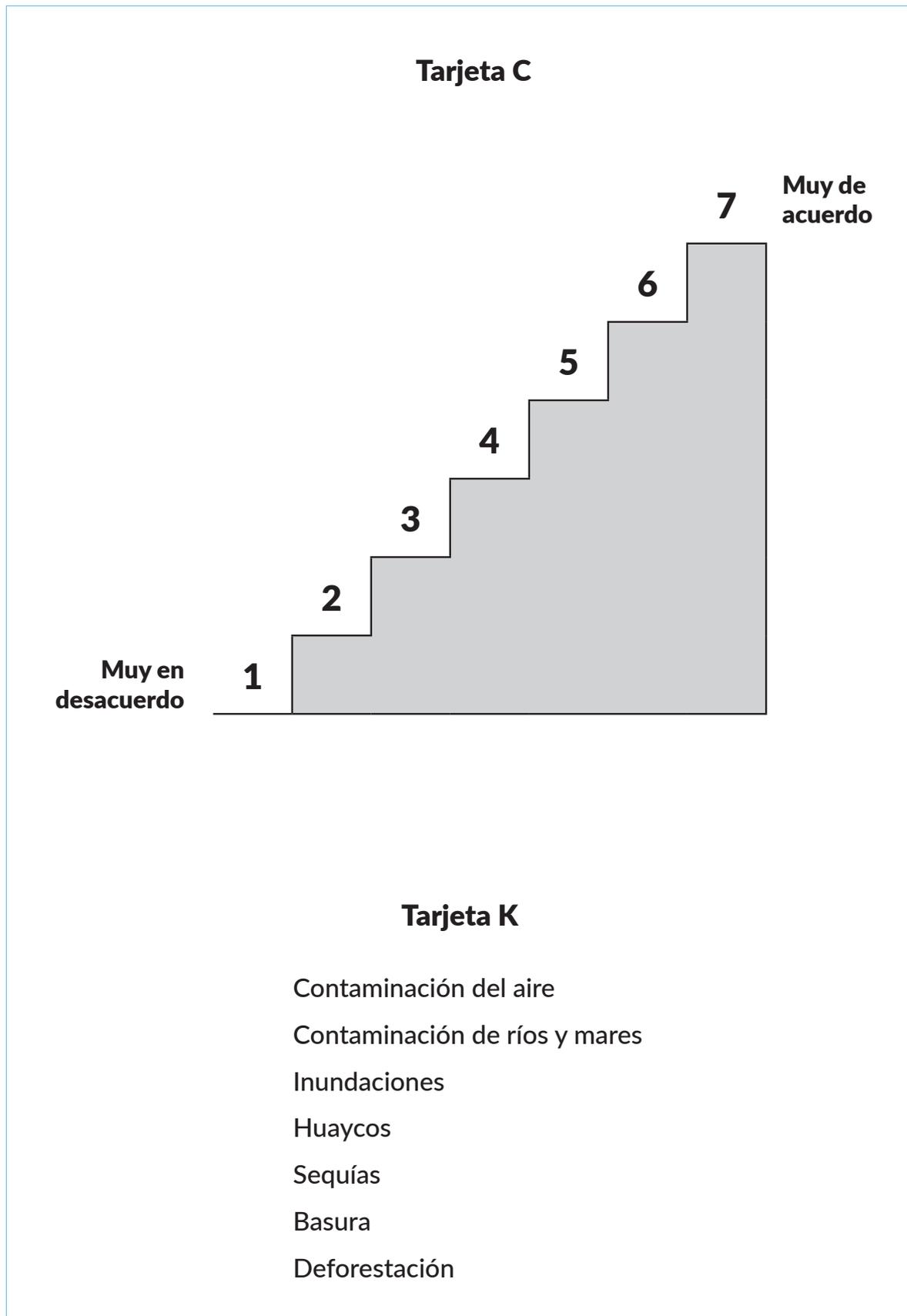
<p>CONOCIM. Usando la escala que se presenta abajo, por favor califique su percepción sobre el nivel de conocimiento político del entrevistado (1) Muy alto (2) Alto (3) Ni alto ni bajo (4) Bajo (5) Muy bajo</p>	
<p>TI. Duración de la entrevista [minutos, ver página # 1] _____</p>	
<p>INTID. Número de identificación del entrevistador: _____</p>	
<p>SEXI. Anotar el sexo suyo: (1) Hombre (2) Mujer</p>	
<p>COLORI. Usando la Paleta de Colores, anote el color de piel suyo.</p>	
<p>Yo juro que esta entrevista fue llevada a cabo con la persona indicada. Firma del entrevistador _____ Fecha ____ / ____ / ____</p> <p>Firma del supervisor de campo _____ Comentarios: _____</p> <p>_____ [No usar para PDA/Android] Firma de la persona que digitó los datos _____ [No usar para PDA/Android] Firma de la persona que verificó los datos _____</p>	

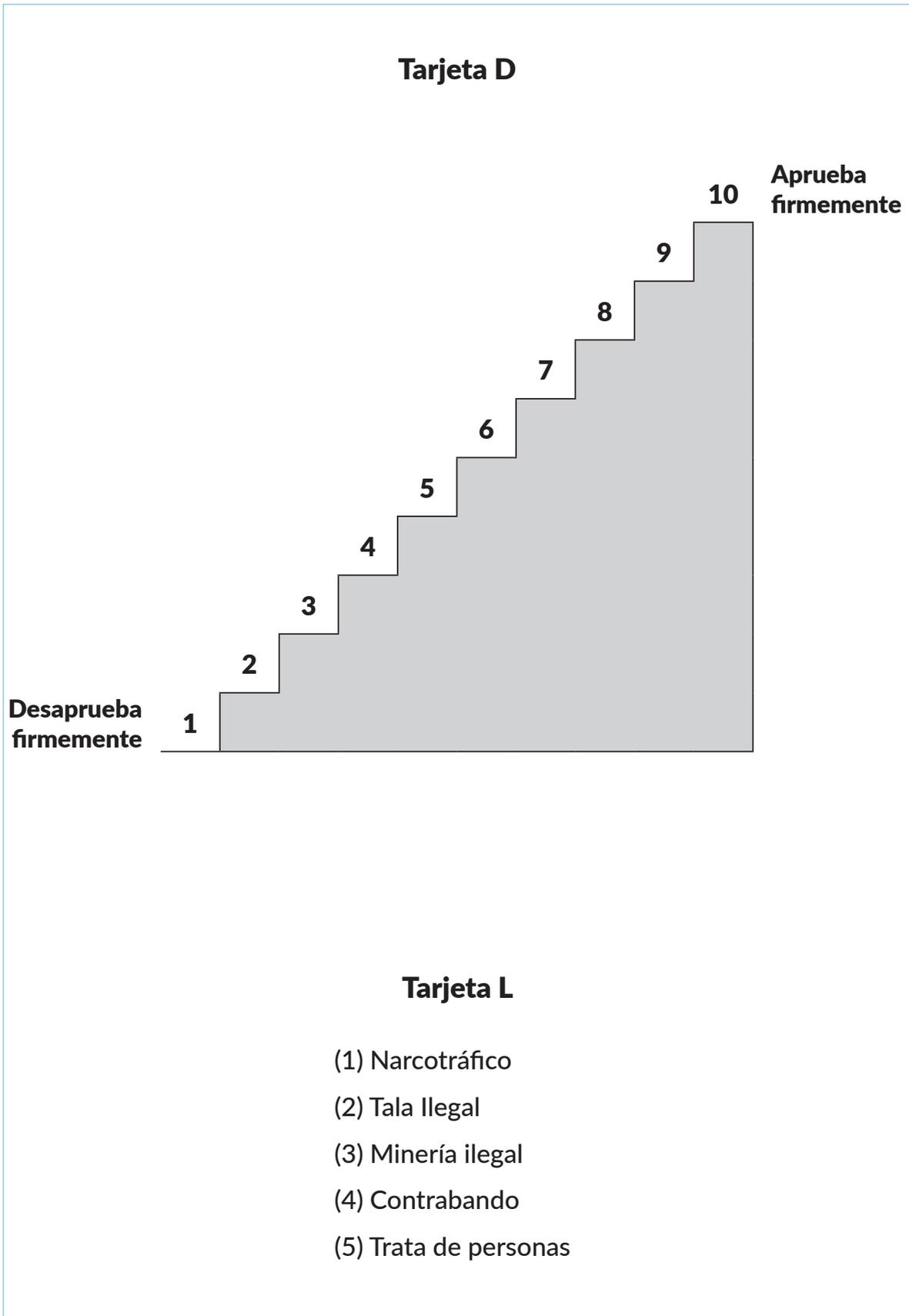
Tarjeta A



Tarjeta B







Tarjeta F

- (00) Ningún ingreso
- (01) Menos de 210 soles
- (02) De 210 a 340 soles
- (03) De 341 a 480 soles
- (04) De 481 a 620 soles
- (05) De 621 a 770 soles
- (06) De 771 a 930 soles
- (07) De 931 a 1000 soles
- (08) De 1001 a 1100 soles
- (09) De 1101 a 1200 soles
- (10) De 1201 a 1400 soles
- (11) De 1401 a 1600 soles
- (12) De 1601 a 1800 soles
- (13) De 1801 a 2100 soles
- (14) De 2101 a 2700 soles
- (15) De 2701 a 3000 soles
- (16) Más de 3000 soles

Tarjeta OCUPOIT [NO MOSTRAR, solo para el encuestador]

- | | |
|---|--|
| <p>1 Directores y gerentes
Directores ejecutivos, personal directivo de la administración pública y miembros del poder ejecutivo y de los cuerpos legislativos
Directores administradores y comerciales
Directores y gerentes de producción y operaciones
Gerentes de hoteles, restaurantes, comercios y otros servicios</p> | <p>6 Agricultores y trabajadores calificados agropecuarios, forestales y pesqueros
Agricultores y trabajadores calificados de explotaciones agropecuarias con destino al mercado
Trabajadores forestales calificados, pescadores y cazadores
Trabajadores agropecuarios, pescadores, cazadores y recolectores de subsistencia</p> |
| <p>2 Profesionales científicos e intelectuales
Profesionales de las ciencias y de la ingeniería
Profesionales de la salud
Profesionales de la enseñanza
Especialistas en organización de la administración pública y de empresas
Profesionales de tecnología de la información y las comunicaciones
Profesionales en derecho, en ciencias sociales y culturales</p> | <p>7 Oficiales, operarios y artesanos de artes mecánicas y de otros oficios
Oficiales y operarios de la construcción excluyendo electricistas
Oficiales y operarios de la metalurgia, la construcción mecánica y afines
Artesanos y operarios de las artes gráficas
Trabajadores especializados en electricidad y la electrotecnología
Operarios y oficiales de procesamiento de alimentos, de la confección, ebanistas, otros artesanos y afines</p> |
| <p>3 Técnicos y profesionales de nivel medio
Profesionales de las ciencias y la ingeniería de nivel medio
Profesionales de nivel medio de la salud
Profesionales de nivel medio en operaciones financieras y administrativas
Profesionales de nivel medio de servicios jurídicos, sociales, culturales y afines
Técnicos de la tecnología de la información y las comunicaciones</p> | <p>8 Operadores de instalaciones y máquinas y ensambladores
Operadores de instalaciones fijas y máquinas
Ensambladores
Conductores de vehículos y operadores de equipos pesados móviles</p> |
| <p>4 Personal de apoyo administrativo
Oficinistas
Empleados en trato directo con el público
Empleados contables y encargados del registro de materiales
Otro personal de apoyo administrativo</p> | <p>9 Ocupaciones elementales
Limpiadores y asistentes
Peones agropecuarios, pesqueros y forestales
Peones de la minería, la construcción, la industria manufacturera y el transporte
Ayudantes de preparación de alimentos
Vendedores ambulantes de servicios y afines
Recolectores de desechos y otras ocupaciones elementales</p> |
| <p>5 Trabajadores de los servicios y vendedores de comercios y mercados
Trabajadores de los servicios personales
Vendedores
Trabajadores de los cuidados personales
Personal de los servicios de protección (bomberos, policías)</p> | <p>10 Ocupaciones militares
Oficiales de las fuerzas armadas
Suboficiales de las fuerzas armadas
Otros miembros de las fuerzas armadas</p> |

Paleta de Colores



Se terminó de imprimir en los talleres gráficos de
Tarea Asociación Gráfica Educativa
Pasaje María Auxiliadora 156 - Breña
Correo: tareagrafica@tareagrafica.com
Página web: www.tareagrafica.com
Teléf: 332-3229 / 424-8104 / 424-3411
Julio 2020 Lima - Perú

El Barómetro de las Américas 2018/19

El Barómetro de las Américas es una encuesta regional realizada por el Proyecto de Opinión Pública de América Latina (LAPOP), un centro de excelencia en encuestas de investigación internacionales con sede en Vanderbilt University localizada en Nashville, en los Estados Unidos. LAPOP tiene profundas conexiones con América Latina y el Caribe, establecidas a lo largo de más de cuatro décadas de investigación de opinión pública en la región. Mientras que "LAPOP Central" se encuentra ubicado en Vanderbilt University, el Barómetro de las Américas es posible debido a las actividades y el apoyo de un consorcio de instituciones localizadas a lo largo del continente americano. Para llevar a cabo cada ronda del estudio, LAPOP se asocia, entre otros, con individuos locales, empresas encuestadoras, universidades y organizaciones de desarrollo de 34 países del hemisferio occidental. Los objetivos del proyecto se basan en los cuatro componentes principales de la misión de LAPOP: producir estudios de opinión pública objetivos, no partidistas y científicamente sólidos; innovar en mejoras en la investigación de encuestas; difundir los resultados del proyecto; y, desarrollar capacidad y fortalecer las relaciones internacionales.

Desde 2004, el Barómetro de las Américas ha recibido el generoso apoyo de la Agencia de los Estados Unidos para el Desarrollo Internacional (USAID) y Vanderbilt University. Otras instituciones que han contribuido en múltiples rondas del proyecto incluyen Ciudadanía, Environics, Florida International University, el Banco Interamericano de Desarrollo, la Fundación Tinker, el Programa de las Naciones Unidas para el Desarrollo, la Universidad de los Andes y el Banco Mundial. A través de los años, el proyecto también se ha beneficiado de subvenciones de la Fundación Nacional de Ciencias de EE. UU. (NSF), el Consejo Nacional de Desarrollo Científico y Tecnológico en Brasil (CNPq), la Ford Foundation, Open Society Foundations y numerosas instituciones académicas en todo el continente americano.

El Barómetro de las Américas 2018/19 se llevó a cabo mediante entrevistas cara a cara en 18 países de la región de América Latina y el Caribe, y por Internet en Canadá y los Estados Unidos. Todas las muestras están diseñadas para ser representativas a nivel nacional de adultos en edad de votar, y se utilizaron dispositivos electrónicos para la recolección de datos en todos los países. En total, más de 31,000 individuos fueron entrevistados en esta última ronda de la encuesta. La base de datos completa del Barómetro de las Américas 2004-2019 contiene respuestas de más de 300,000 personas en toda la región. Los módulos principales comunes, las técnicas estandarizadas y los rigurosos procedimientos de control de calidad permiten comparaciones válidas entre individuos, ciertas áreas subnacionales, países, regiones y a lo largo del tiempo.

Los datos e informes del Barómetro de las Américas están disponibles para su descarga gratuita en el sitio web del proyecto: www.LapopSurveys.org. También se puede acceder a las bases de datos del proyecto a través de "repositorios de datos" e instituciones suscriptoras en todo el continente americano. A través de tales prácticas de acceso abierto y una extensa red de colaboradores, LAPOP trabaja para contribuir a la búsqueda de la excelencia en la investigación de la opinión pública y las discusiones en curso sobre cómo los programas y políticas relacionadas con la gobernabilidad democrática pueden mejorar la calidad de vida de las personas en las Américas y más allá.

Agencia de los Estados Unidos para el Desarrollo Internacional (USAID)

Av. La Encalada, cuadra 17 | Monterrico, Surco | Lima, Perú

Tel.: (511) 618 1200

www.usaid.gov

 @usaid.peru  @usaidperu

ISBN: 978-9972-51-988-8



9 789972 519888